



# Diário Oficial do **MUNICÍPIO**

Prefeitura Municipal de Paulo Afonso

1

Quinta-feira • 27 de Dezembro de 2018 • Ano X • Nº 2785

Esta edição encontra-se no site: [www.pauloafonso.ba.io.org.br](http://www.pauloafonso.ba.io.org.br) em servidor certificado ICP-BRASIL

## **Prefeitura Municipal de Paulo Afonso publica:**

- **Lei Municipal No 1.399, De 27 De Dezembro De 2018** - Estima a Receita e fixa a Despesa do Orçamento Anual do Município de Paulo Afonso, para o exercício financeiro de 2019.
- **Decreto Nº 5570/2018, De 27 De Dezembro De 2018** - Aprova o Quadro De Detalhamento Da Despesa - QDD para o exercício financeiro de 2018 e dá outras providências.
- **Decreto N.º 2712 de 27 de Dezembro de 2018** - Dispõe sobre a abertura de Crédito Suplementar autorizado pela Lei 1375.
- **Portaria nº 859/2018.**
- **Portaria nº 860/2018.**
- **Aviso De Licitação PP n. 084/18.**
- **Aviso De Licitação PP n. 0273/18.**
- **Retificação Referente Diário Oficial nº 2783 do dia 26/12/2018 – Resultado Pregão Presencial PP N.250/18 – Reabertura.**
- **Ato de declaração de inexigibilidade de licitação nº 155/2018.**
- **Licença Ambiental nº 01/2018.**
- **Resultado De Julgamento - CP Nº 011/2018.**
- **Extrato De Contrato Ct. N. 0715/18.**
- **Extrato De Contrato Ct. N. 0719/18.**
- **Extrato De Contrato Ct. N. 0728/18.**
- **Extrato De Contrato Ct. N. 0738/18**



**Se tá na Imprensa Oficial,  
o povo fica sabendo.**

Aqui se exercita o princípio da autonomia.  
Nessa gestão a transparência faz parte do dia-a-dia.  
Por isso essa prefeitura adotou a Imprensa Oficial.

**Imprensa Oficial**  
a publicidade legal  
levada a sério

## Atos Administrativos



Prefeitura Municipal de Paulo Afonso  
Estado da Bahia

# LEI MUNICIPAL Nº 1.399, DE 27 DE DEZEMBRO DE 2018.

# LEI ORÇAMENTÁRIA - 2019 -



## Dezembro.2018



Prefeitura Municipal de Paulo Afonso  
Estado da Bahia

**ÍNDICE**

---

**1. LEI ORÇAMENTÁRIA Nº 1.399/2018, de 27 de dezembro de 2018**

**2. ANEXOS**



PREFEITURA MUNICIPAL DE PAULO AFONSO

**LEI MUNICIPAL Nº 1.399, DE 27 de DEZEMBRO DE 2018.**

*Estima a Receita e fixa a Despesa do Orçamento Anual do Município de PAULO AFONSO, para o exercício financeiro de 2019.*

O Prefeito Municipal de PAULO AFONSO, ESTADO DA BAHIA, faço saber que a Câmara Municipal aprovou e eu sanciono a seguinte Lei.

**TÍTULO I  
DO CONTEÚDO DA LEI ORÇAMENTÁRIA**

**Art. 1º.** Esta Lei estima a receita e fixa a despesa do orçamento anual do Município de PAULO AFONSO, para o exercício financeiro de 2019, nos termos das disposições constitucionais, compreendendo:

I - O Orçamento Fiscal referente aos Poderes Legislativo e Executivo, seus órgãos, entidades e fundos da administração direta e indireta.

II - O Orçamento da Seguridade Social, abrangendo todas as entidades e órgãos a ela vinculados, bem como os fundos instituídos e mantidos pelo Poder Público.

**TÍTULO II  
DOS ORÇAMENTOS FISCAL E DA SEGURIDADE SOCIAL**

**CAPÍTULO I  
DA ESTIMATIVA DA RECEITA**

**Art. 2º.** A Receita total estimada nos Orçamentos Fiscal e da Seguridade Social é no valor de R\$ 340.000.000,00 (trezentos e quarenta milhões reais).

**Art. 3º.** A Receita decorrerá da arrecadação de tributos, contribuições e outras receitas correntes e de capital, previstos na legislação vigente e estimadas com o seguinte desdobramento:



PREFEITURA MUNICIPAL DE PAULO AFONSO

TÍTULOS	TOTAL
RECEITAS CORRENTES	370.984.000,00
IMPOSTOS, TAXAS E CONTRIBUIÇÕES DE MELHORIA	28.329.500,00
CONTRIBUIÇÕES	6.442.100,00
RECEITA PATRIMONIAL	1.629.000,00
RECEITA DE SERVIÇOS	5.000,00
TRANSFERÊNCIAS CORRENTES	333.136.000,00
OUTRAS RECEITAS CORRENTES	1.442.400,00
<b>SUB-TOTAL</b>	<b>370.984.000,00</b>
RECEITAS DE CAPITAL	9.909.000,00
ALIENAÇÃO DE BENS	970.000,00
TRANSFERÊNCIAS DE CAPITAL	8.939.000,00
<b>SUB-TOTAL</b>	<b>9.909.000,00</b>
DEDUÇÕES	-40.893.000,00
<b>SUB-TOTAL</b>	<b>-40.893.000,00</b>
<b>TOTAL GERAL</b>	<b>340.000.000,00</b>

**Art. 4º.** A Receita será realizada com base na arrecadação direta das transferências constitucionais, das transferências voluntárias e de outras rendas na forma da legislação em vigor, de acordo com os códigos, denominações e detalhamentos da Receita Pública, instituídos pelas Portarias do Secretário do Tesouro Nacional do Ministério da Fazenda, que aprova o Manual de Procedimentos da Receita Pública.

**CAPÍTULO II**  
**DA FIXAÇÃO DA DESPESA**

**Art. 5º.** A Despesa total fixada é no valor de R\$ 340.000.000,00 (trezentos e quarenta milhões reais) desdobrada nos seguintes orçamentos:

I - orçamento fiscal em R\$ 222.844.150,00;

II - orçamento da seguridade social em R\$ 117.155.850,00.

**Art. 6º.** A Despesa fixada à conta dos recursos previstos neste capítulo, observado a programação anexa a esta Lei, apresenta o seguinte desdobramento:

—



PREFEITURA MUNICIPAL DE PAULO AFONSO

**I - por órgãos:**

DISCRIMINAÇÃO	FISCAL	SEGURIDADE	TOTAL
CAMARA MUNICIPAL	12.358.000,00		12.358.000,00
GABINETE DO PREFEITO	6.000.000,00		6.000.000,00
SECRETARIA MUNICIPAL DE SAÚDE		95.155.850,00	95.155.850,00
CONTROLADORIA DO MUNICÍPIO	800.000,00		800.000,00
SEC. MUNICIPAL DE PLANEJAMENTO	1.000.000,00		1.000.000,00
SEC. MUNICIPAL DE ADMINISTRAÇÃO	13.000.000,00		13.000.000,00
SEC. MUNICIPAL DE EDUCAÇÃO	94.510.450,00		94.510.450,00
SEC. MUN. DE INFRA-ESTRUTURA	33.897.000,00		33.897.000,00
SEC. MUNICIPAL DE MEIO AMBIENTE	21.245.000,00		21.245.000,00
SEC. MUNICIPAL DE AGRICULTURA E AQUICULTURA	9.500.000,00		9.500.000,00
SECRETARIA MUNICIPAL DE DESENVOLVIMENTO SOCIAL		22.000.000,00	22.000.000,00
ADMINISTRAÇÃO DO BTN	6.000.000,00		6.000.000,00
SECRETARIA MUNICIPAL DE TURISMO, IND E COMERCIO	6.000.000,00		6.000.000,00
PROCURADORIA GERAL DO MUNICÍPIO	1.500.000,00		1.500.000,00
SECRETARIA MUNICIPAL DA FAZENDA	7.000.000,00		7.000.000,00
SEC. MUNICIPAL DE CULTURA E ESPORTE	6.000.000,00		6.000.000,00
ENCARGOS GERAIS DO MUNICÍPIO	3.033.700,00		3.033.700,00
RESERVA DE CONTINGÊNCIA	1.000.000,00		1.000.000,00
<b>TOTAL GERAL</b>	<b>222.844.150,00</b>	<b>117.155.850,00</b>	<b>340.000.000,00</b>

**II - por funções:**

DISCRIMINAÇÃO	FISCAL	SEGURIDADE	TOTAL
LEGISLATIVA	12.358.000,00		12.358.000,00
ADMINISTRAÇÃO	42.645.000,00		42.645.000,00
ASSISTÊNCIA SOCIAL		22.000.000,00	22.000.000,00
SAÚDE		95.155.850,00	95.155.850,00
EDUCAÇÃO	94.510.450,00		94.510.450,00
CULTURA	4.056.000,00		4.056.000,00
URBANISMO	43.831.000,00		43.831.000,00
SANEAMENTO	985.000,00		985.000,00
GESTÃO AMBIENTAL	4.070.000,00		4.070.000,00
AGRICULTURA	9.500.000,00		9.500.000,00
INDÚSTRIA	6.000.000,00		6.000.000,00
TRANSPORTE	855.000,00		855.000,00
ENCARGOS ESPECIAIS	3.033.700,00		3.033.700,00
RESERVA DE CONTINGÊNCIA	1.000.000,00		1.000.000,00
<b>TOTAL GERAL</b>	<b>222.844.150,00</b>	<b>117.155.850,00</b>	<b>340.000.000,00</b>



PREFEITURA MUNICIPAL DE PAULO AFONSO

III - fontes:

DISCRIMINAÇÃO	TOTAL
0 - RECURSOS ORDINÁRIOS	132.933.700,00
1 - 25% - EDUCAÇÃO	21.490.450,00
2 - 15% - SAÚDE	46.155.850,00
4 - SALÁRIO EDUCAÇÃO	2.500.000,00
10 - FCBA	300.000,00
14 - RECURSOS SUS	44.000.000,00
15 - RECURSOS FNDE	5.000.000,00
16 - RECURSOS CIDE	240.000,00
18 - FUNDEB 60%	45.906.000,00
19 - FUNDEB 40%	17.094.000,00
22 - TRANSF. CONV.-EDUCAÇÃO	20.000,00
23 - TRANSF. CONV.-SAÚDE	5.000.000,00
24 - TRANSF. CONV.-OUTROS	4.000.000,00
28 - FEAS	500.000,00
29 - RECURSOS FNAS	2.850.000,00
30 - RECURSOS FIES	10.000,00
42 - ROYALTIES / FUND. ESP/ COMPENS.	11.000.000,00
92 - ALIENAÇÃO DE BENS	1.000.000,00
<b>TOTAL</b>	<b>340.000.000,00</b>

**CAPÍTULO III  
DAS AUTORIZAÇÕES**

**Art. 7º.** Fica o chefe do Poder Executivo autorizado a:

I - Abrir créditos suplementares nos limites e com os recursos abaixo indicados:

- a) decorrentes de superávit financeiro até o limite de 30 % (trinta por cento) do mesmo, de acordo com o estabelecido no art. 43, § 1º, Inciso I e § 2º da Lei 4.320/64;
- b) decorrentes do excesso de arrecadação até o limite de 30 % (trinta por cento) do mesmo, conforme estabelecido no art. 43, § 1º, Inciso II e §§ 3º e 4º da Lei 4.320/64;
- c) decorrentes de anulação parcial ou total de dotações na forma definida na Lei de Diretrizes Orçamentárias 2018, até o limite de 30% (trinta por cento) das mesmas, conforme o estabelecido no art. 43, § 1º, Inciso III da Lei 4.320/64, e com base no Art. 167, Inciso VI da Constituição Federal.
- d) decorrentes da anulação da Reserva de Contingência, em conformidade com o disposto no inciso III, art. 5º da Lei Complementar nº 101 – Lei de Responsabilidade Fiscal, de 4 de maio de 2000 e na Lei de Diretrizes Orçamentárias 2019.

II - Efetuar operações de créditos por antecipação da receita, nos limites fixados pelo Senado Federal e na forma do disposto no art. 38 da Lei Complementar nº 101/2000.

**Art. 8º.** Esta Lei vigorará de 01 de janeiro a 31 de dezembro de 2019.

Gabinete do Prefeito, em 27 de dezembro de 2018.

Luiz Barbosa de Deus  
Prefeito Municipal



Prefeitura Municipal de Paulo Afonso  
Estado da Bahia

---

# ANEXOS



Prefeitura Municipal de Paulo Afonso  
Estado da Bahia

ANEXO I: SUMÁRIO GERAL DA RECEITA POR FONTES E DA DESPESA POR FUNÇÃO DE GOVERNO (LDO) .....	1 a 2 de 56
ANEXO II: DEMONSTRATIVO DA RECEITA E DESPESA SEGUNDO AS CATEGORIAS ECONÔMICAS (Anexo 01, Lei nº 4.320/64) .....	3 de 56
ANEXO III: DEMONSTRATIVO DA RECEITA SEGUNDO SUA NATUREZA E FONTE DE RECURSOS (Anexo 02, Lei nº 4.320/64) ....	4 à 17 de 56
ANEXO IV: NATUREZA DA DESPESA (Anexo 02, Lei nº 4.320/64) ...	18 de 56
ANEXO V: PROGRAMA DE GOVERNO (Anexo 06, Lei nº 4320/64) ..	19 à 40 de 56
ANEXO VI: PROGRAMA DE TRABALHO DE GOVERNO - DEMONSTRATIVO DE FUNÇÕES, SUB-FUNÇÃO E PROGRAMAS POR PROJETOS E ATIVIDADES (Anexo 07, Lei nº 4320/64) .....	41 à 45 de 56
ANEXO VII: DEMONSTRATIVO DA DESPESA POR FUNÇÕES, SUB-FUNÇÃO E PROGRAMAS CONFORME O VÍNCULO COM OS RECURSOS (Anexo 08, Lei nº 4320/64) .....	46 à 49 de 56
ANEXO VIII: DEMONSTRATIVO DA DESPESA POR ÓRGÃOS E FUNÇÕES (Anexo 09, Lei nº 4320/64) .....	50 à 52 de 56
ANEXO IX: DESPESA POR ÓRGÃO (LDO) .....	53 de 56
ANEXO X: DESPESA POR PROGRAMA .....	54 de 56
ANEXO XI: DESPESA POR FUNÇÃO .....	55 de 56
ANEXO XII: DESPESA POR SUB-FUNÇÃO .....	56 de 56
ANEXO XIII: DEMONSTRATIVO DA EVOLUÇÃO DA RECEITA E A SUA PROJEÇÃO PARA OS DOIS SEGUINTE ÀQUELE A QUE SE REFERIREM (LDO) .....	57 à 65
ANEXO XIV: RECEITA DE IDUSO,GDR,FONTE,PF E DDR .....	66 à 71
ANEXO XV: METODOLOGIA DA PROJEÇÃO .....	72



Prefeitura Municipal de Paulo Afonso  
Estado da Bahia

---

ANEXO XVI: METAS ADMINISTRATIVAS .....	73 à 94
ANEXO XVII: ANEXO DE METAS FISCAIS .....	95 à 104
ANEXO XVIII: RISCOS FISCAIS .....	105
ANEXO XIX: LIMITES CONSTITUCIONAIS - LEGISLATIVO .....	106
ANEXO XX: LIMITES CONSTITUCIONAIS - EDUCAÇÃO .....	107
ANEXO XXI: LIMITES CONSTITUCIONAIS - SAÚDE .....	108
ANEXO XXII: LIMITE DA DESPESA TOTAL COM PESSOAL .....	109
ANEXO XXIII: COMPATIBILIDADE DA PROGRAMAÇÃO DA LOA E DO ANEXO DE METAS FISCAIS DA LDO (Art. 5º, Lei 101/00) .....	110
ANEXO XXIV: DÍVIDA FUNDADA E FLUTUANTE .....	



Prefeitura Municipal de Paulo Afonso  
Estado da Bahia

---

ANEXO I: SUMÁRIO GERAL DA RECEITA  
POR FONTES E DA DESPESA POR FUNÇÃO  
DE GOVERNO (LDO)



Prefeitura Municipal de Paulo Afonso  
Estado da Bahia

---

**ANEXO II: DEMONSTRATIVO DA RECEITA  
E DESPESA SEGUNDO AS CATEGORIAS  
ECONÔMICAS**

(Anexo 01, Lei nº 4.320/64)



Prefeitura Municipal de Paulo Afonso  
Estado da Bahia

---

ANEXO III: DEMONSTRATIVO DA RECEITA  
SEGUNDO SUA NATUREZA E FONTE DE  
RECURSOS

(Anexo 02, Lei nº 4.320/64)



Prefeitura Municipal de Paulo Afonso  
Estado da Bahia

---

**ANEXO IV: NATUREZA DA DESPESA**  
(Anexo 02, Lei nº 4.320/64)



Prefeitura Municipal de Paulo Afonso  
Estado da Bahia

---

**ANEXO V: - PROGRAMA DE GOVERNO**  
**(Anexo 06, da Lei 4320/64)**



Prefeitura Municipal de Paulo Afonso  
Estado da Bahia

---

ANEXO VI: PROGRAMA DE TRABALHO DE  
GOVERNO - DEMONSTRATIVO DE  
FUNÇÕES, SUB-FUNÇÃO E PROGRAMAS  
POR PROJETOS E ATIVIDADES  
(Anexo 07, da Lei 4320/64)



Prefeitura Municipal de Paulo Afonso  
Estado da Bahia

---

ANEXO VII: DEMONSTRATIVO DA  
DESPESA POR FUNÇÕES, SUB-FUNÇÃO E  
PROGRAMAS CONFORME O VÍNCULO  
COM OS RECURSOS  
(Anexo 08, da Lei 4320/64)



Prefeitura Municipal de Paulo Afonso  
Estado da Bahia

---

ANEXO VIII: DEMONSTRATIVO DA  
DESPESA POR ÓRGÃOS E FUNÇÕES  
(Anexo 09 da Lei 4320/64)



Prefeitura Municipal de Paulo Afonso  
Estado da Bahia

---

## ANEXO IX: DESPESA POR ÓRGÃO (LDO)



Prefeitura Municipal de Paulo Afonso  
Estado da Bahia

---

## ANEXO X: DESPESA POR PROGRAMA



Prefeitura Municipal de Paulo Afonso  
Estado da Bahia

---

## ANEXO XI: DESPESA POR FUNÇÃO



Prefeitura Municipal de Paulo Afonso  
Estado da Bahia

---

## ANEXO XII: DESPESA POR SUB-FUNÇÃO



Prefeitura Municipal de Paulo Afonso  
Estado da Bahia

---

ANEXO XIII: DEMONSTRATIVO DA  
EVOLUÇÃO DA RECEITA E SUA PROJEÇÃO  
PARA OS DOIS SEGUINTE ÀQUELE A QUE  
SE REFERIREM (LDO)



Prefeitura Municipal de Paulo Afonso  
Estado da Bahia

---

ANEXO XIV: RECEITA DE  
IDUSO,GDR,FONTE,PF E DDR



Prefeitura Municipal de Paulo Afonso  
Estado da Bahia

---

## ANEXO XV: METODOLOGIA DA PROJEÇÃO



Prefeitura Municipal de Paulo Afonso  
Estado da Bahia

---

ANEXO XVI: ANEXO DE METAS  
ADMINISTRATIVAS



Prefeitura Municipal de Paulo Afonso  
Estado da Bahia

---

## ANEXO XVII: ANEXO DE METAS FISCAIS



Prefeitura Municipal de Paulo Afonso  
Estado da Bahia

---

## ANEXO XVIII: RISCOS FISCAIS



Prefeitura Municipal de Paulo Afonso  
Estado da Bahia

---

ANEXO XIX: LIMITES CONSTITUCIONAIS -  
LEGISLATIVO



Prefeitura Municipal de Paulo Afonso  
Estado da Bahia

---

ANEXO XX: LIMITES CONSTITUCIONAIS -  
EDUCAÇÃO



Prefeitura Municipal de Paulo Afonso  
Estado da Bahia

---

ANEXO XXI: LIMITES CONSTITUCIONAIS -  
SAÚDE



Prefeitura Municipal de Paulo Afonso  
Estado da Bahia

---

ANEXO XXII: LIMITES DA DESPESA TOTAL  
COM PESSOAL



Prefeitura Municipal de Paulo Afonso  
Estado da Bahia

---

ANEXO XXIII: COMPATIBILIDADE DA  
PROGRAMAÇÃO DA LOA E DO ANEXO DE  
METAS FISCAIS DA LDO  
(Art. 5º, Lei 101/00)



Prefeitura Municipal de Paulo Afonso  
Estado da Bahia

---

ANEXO XXIV: DÍVIDA FUNDADA E  
FLUTUANTE



**PREFEITURA MUNICIPAL DE PAULO AFONSO**

AV APOLONIO SALES  
CENTRO  
C.N.P.J. : 14.217.327/0001-24

**Anexo I - Sumário Geral da Receita por Fontes e da Despesa por Função de Governo (LDO)**

**Orçamento 2019**

FONTES	VALOR	VALOR
<b>RECEITAS CORRENTES</b>		<b>370.984.000,00</b>
IMPOSTOS, TAXAS E CONTRIBUIÇÕES DE MELHORIA	28.329.500,00	
CONTRIBUIÇÕES	6.442.100,00	
RECEITA PATRIMONIAL	1.629.000,00	
RECEITA DE SERVIÇOS	5.000,00	
TRANSFERÊNCIAS CORRENTES	333.136.000,00	
OUTRAS RECEITAS CORRENTES	1.442.400,00	
<b>RECEITAS DE CAPITAL</b>		<b>9.909.000,00</b>
ALIENAÇÃO DE BENS	970.000,00	
TRANSFERÊNCIAS DE CAPITAL	8.939.000,00	
DEDUÇÕES	-40.893.000,00	<b>-40.893.000,00</b>
<b>TOTAL</b>		<b>340.000.000,00</b>

**CAMARA MUNICIPAL**

LEGISLATIVA 12.358.000,00  
**TOTAL 12.358.000,00**

**GABINETE DO PREFEITO**

ADMINISTRAÇÃO 6.000.000,00  
**TOTAL 6.000.000,00**

**FUNDO MUNICIPAL DE SAUDE**

SAÚDE 95.155.850,00  
**TOTAL 95.155.850,00**

**CONTROLADORIA DO MUNICÍPIO**

ADMINISTRAÇÃO 800.000,00  
**TOTAL 800.000,00**

**SEC. MUNICIPAL DE PLANEJAMENTO**

ADMINISTRAÇÃO 1.000.000,00  
**TOTAL 1.000.000,00**

**SEC. MUNICIPAL DE ADMINISTRAÇÃO**

ADMINISTRAÇÃO 12.145.000,00  
TRANSPORTE 855.000,00  
**TOTAL 13.000.000,00**

**SECRETARIA DE EDUCAÇÃO**

EDUCAÇÃO 31.510.450,00  
**TOTAL 31.510.450,00**

**FUNDEB**

EDUCAÇÃO 63.000.000,00  
**TOTAL 63.000.000,00**

**SEC. MUN. DE INFRA-ESTRUTURA**

ADMINISTRAÇÃO 6.256.000,00  
URBANISMO 26.656.000,00  
SANEAMENTO 985.000,00  
**TOTAL 33.897.000,00**

**SEC. MUNICIPAL DE MEIO AMBIENTE**

URBANISMO 17.175.000,00  
GESTÃO AMBIENTAL 4.070.000,00  
**TOTAL 21.245.000,00**

**SEC. MUNICIPAL DE AGRICULTURA E AQUICULTURA**

AGRICULTURA 9.500.000,00

	<b>TOTAL</b>	<b>9.500.000,00</b>
<b>SECRETARIA MUNICIPAL DE DESENVOLVIMENTO SOCIAL</b>		
ASSISTÊNCIA SOCIAL		12.395.000,00
	<b>TOTAL</b>	<b>12.395.000,00</b>
<b>FUNDO MUNICIPAL DE ASSISTÊNCIA SOCIAL</b>		
ASSISTÊNCIA SOCIAL		7.340.000,00
	<b>TOTAL</b>	<b>7.340.000,00</b>
<b>FUNDO MUN. DO DIREITO DA CRIANÇA E DO ADOLESCENTE</b>		
ASSISTÊNCIA SOCIAL		715.000,00
	<b>TOTAL</b>	<b>715.000,00</b>
<b>FUNDO MUNICIPAL DE HABITAÇÃO E INTERESSE SOCIAL</b>		
ASSISTÊNCIA SOCIAL		1.550.000,00
	<b>TOTAL</b>	<b>1.550.000,00</b>
<b>ADMINISTRAÇÃO DO BTN</b>		
ADMINISTRAÇÃO		6.000.000,00
	<b>TOTAL</b>	<b>6.000.000,00</b>
<b>SECRETARIA MUNICIPAL DE TURISMO, IND E COMERCIO</b>		
INDÚSTRIA		6.000.000,00
	<b>TOTAL</b>	<b>6.000.000,00</b>
<b>PROCURADORIA GERAL DO MUNICÍPIO</b>		
ADMINISTRAÇÃO		1.500.000,00
	<b>TOTAL</b>	<b>1.500.000,00</b>
<b>SECRETARIA MUNICIPAL DA FAZENDA</b>		
ADMINISTRAÇÃO		7.000.000,00
	<b>TOTAL</b>	<b>7.000.000,00</b>
<b>SEC. MUNICIPAL DE CULTURA E ESPORTE</b>		
ADMINISTRAÇÃO		1.944.000,00
CULTURA		4.056.000,00
	<b>TOTAL</b>	<b>6.000.000,00</b>
<b>ENCARGOS GERAIS DO MUNICÍPIO</b>		
ENCARGOS ESPECIAIS		3.033.700,00
	<b>TOTAL</b>	<b>3.033.700,00</b>
<b>RESERVA DE CONTINGÊNCIA</b>		
RESERVA DE CONTIGÊNCIA		1.000.000,00
	<b>TOTAL</b>	<b>1.000.000,00</b>
<b>TOTAL GERAL</b>		<b>340.000.000,00</b>

<b>FUNÇÕES</b>	<b>VALOR</b>
LEGISLATIVA	12.358.000,00
ADMINISTRAÇÃO	42.645.000,00
ASSISTÊNCIA SOCIAL	22.000.000,00
SAÚDE	95.155.850,00
EDUCAÇÃO	94.510.450,00
CULTURA	4.056.000,00
URBANISMO	43.831.000,00
SANEAMENTO	985.000,00
GESTÃO AMBIENTAL	4.070.000,00
AGRICULTURA	9.500.000,00
INDÚSTRIA	6.000.000,00
TRANSPORTE	855.000,00
ENCARGOS ESPECIAIS	3.033.700,00
RESERVA DE CONTIGÊNCIA	1.000.000,00
<b>TOTAL</b>	<b>340.000.000,00</b>



PREFEITURA MUNICIPAL DE PAULO AFONSO

Orçamento 2019

AV APOLONIO SALES  
CENTRO  
C.N.P.J. : 14.217.327/0001-24

Anexo II - Demonstrativo da Receita e Despesa Segundo as Categorias Econômicas  
(Anexo 01, Lei Nº 4.320/64)

RECEITAS	
<b>RECEITAS CORRENTES</b>	<b>370.984.000,00</b>
IMPOSTOS, TAXAS E CONTRIBUIÇÕES DE MELHORIA	28.329.500,00
CONTRIBUIÇÕES	6.442.100,00
RECEITA PATRIMONIAL	1.629.000,00
RECEITA DE SERVIÇOS	5.000,00
TRANSFERÊNCIAS CORRENTES	333.136.000,00
OUTRAS RECEITAS CORRENTES	1.442.400,00
<b>TOTAL R\$ 370.984.000,00</b>	

DESPESAS	
<b>Despesas Correntes</b>	<b>293.953.000,00</b>
Pessoal e Encargos Sociais	169.290.000,00
Juros e Encargos da Dívida	2.000,00
Outras Despesas Correntes	124.661.000,00
	0,00
	0,00
	0,00
<b>SUPERAVIT</b>	<b>77.031.000,00</b>
<b>TOTAL R\$ 370.984.000,00</b>	

<b>SUPERAVIT DO ORÇAMENTO CORRENTE</b>	<b>77.031.000,00</b>
<b>RECEITAS DE CAPITAL</b>	<b>9.909.000,00</b>
ALIENAÇÃO DE BENS	970.000,00
TRANSFERÊNCIAS DE CAPITAL	8.939.000,00
	0,00
	0,00
DEDUÇÕES	-40.893.000,00
<b>RECEITAS INTRA-ORÇAMENTÁRIAS</b>	<b>0,00</b>
<b>TOTAL R\$ 46.047.000,00</b>	

<b>Despesas de Capital</b>	<b>45.047.000,00</b>
	0,00
Investimentos	43.525.000,00
Inversões Financeiras	21.000,00
Amortização da Dívida	1.501.000,00
<b>RESERVA</b>	<b>1.000.000,00</b>
<b>DESPESAS INTRA-ORÇAMENTÁRIAS</b>	<b>0,00</b>
<b>TOTAL R\$ 46.047.000,00</b>	

RESUMO			
RECEITAS CORRENTES	370.984.000,00	DESPESAS CORRENTES	293.953.000,00
RECEITAS DE CAPITAL	9.909.000,00	DESPESAS DE CAPITAL	45.047.000,00
DEDUÇÃO DA RECEITA	-40.893.000,00	RESERVA DE CONTIGÊNCIA	1.000.000,00
<b>TOTAL</b>	<b>340.000.000,00</b>	<b>TOTAL</b>	<b>340.000.000,00</b>



PREFEITURA MUNICIPAL DE PAULO AFONSO

Orçamento 2019

AV APOLONIO SALES  
CENTRO  
C.N.P.J. : 14.217.327/0001-24

Anexo III - Demonstrativo da Receita Segundo sua Natureza e  
Fonte de Recursos (Anexo 02, Lei Nº 4.320/64)

CÓDIGO	ESPECIFICAÇÃO	ID	GDR	FT	PF	DDR	TIPO	DESDOBRAMENTO			ESPÉCIE	ORIGEM	CATEGORIA
								D	DD	D			
1.0.0.0.00.0.0.00.00.00	RECEITAS CORRENTES												370.984.000,00
1.1.0.0.00.0.0.00.00.00	IMPOSTOS, TAXAS E CONTRIBUIÇÕES DE MELHORIA											28.329.500,00	
1.1.1.0.00.0.0.00.00.00	IMPOSTOS										26.215.000,00		
1.1.1.3.00.0.0.00.00.00	IMPOSTO S/RENDA E PROVENTOS DE QUALQUER NATUREZA									7.500.000,00			
1.1.1.3.03.0.0.00.00.00	IMPOSTO S/RENDA-RETIDO NA FONTE									7.500.000,00			
1.1.1.3.03.1.0.00.00.00	IMPOSTO S/RENDA-RETIDO NA FONTE-TRABALHO							7.500.000,00					
1.1.1.3.03.1.1.00.00.00	IMPOSTO S/RENDA-RETIDO NA FONTE-TRABALHO PRINCIPAL						7.500.000,00	7.500.000,00					
1.1.1.3.03.1.1.00.00.00	IMPOSTO S/RENDA-RETIDO NA FONTE-TRABALHO PRINCIPAL	0	1	0	P	000	3.975.000,00	3.975.000,00					
1.1.1.3.03.1.1.00.00.00	IMPOSTO S/RENDA-RETIDO NA FONTE-TRABALHO PRINCIPAL	7	2	1	P	025	2.025.000,00	2.025.000,00					
1.1.1.3.03.1.1.00.00.00	IMPOSTO S/RENDA-RETIDO NA FONTE-TRABALHO PRINCIPAL	6	2	2	P	015	1.500.000,00	1.500.000,00					
1.1.1.8.00.0.0.00.00.00	IMPOSTOS ESPECIFICOS DE ESTADO/DF/MUNICIPIOS									18.715.000,00			
1.1.1.8.01.0.0.00.00.00	IMPOSTOS SOBRE O PATRIMONIO PARA ESTADOS/DF/MUNICIPIOS									5.210.000,00			
1.1.1.8.01.1.0.00.00.00	IMPOSTO SOBRE A PROPRIEDADE PREDIAL E TERRITORIAL URBANA							3.600.000,00					
1.1.1.8.01.1.1.00.00.00	IPTU-PRINCIPAL						2.600.000,00	2.600.000,00					
1.1.1.8.01.1.1.00.00.00	IPTU-PRINCIPAL	0	1	0	P	000	1.378.000,00	1.378.000,00					
1.1.1.8.01.1.1.00.00.00	IPTU-PRINCIPAL	7	2	1	P	025	702.000,00	702.000,00					
1.1.1.8.01.1.1.00.00.00	IPTU-PRINCIPAL	6	2	2	P	015	520.000,00	520.000,00					
1.1.1.8.01.1.3.00.00.00	IPTU-DIVIDA ATIVA						1.000.000,00	1.000.000,00					
1.1.1.8.01.1.3.00.00.00	IPTU-DIVIDA ATIVA	0	1	0	P	000	530.000,00	530.000,00					
1.1.1.8.01.1.3.00.00.00	IPTU-DIVIDA ATIVA	7	2	1	P	025	270.000,00	270.000,00					
1.1.1.8.01.1.3.00.00.00	IPTU-DIVIDA ATIVA	6	2	2	P	015	200.000,00	200.000,00					
1.1.1.8.01.4.0.00.00.00	ITBI- IMPOSTO S/ TRANSMISSÃO INTER-VIVOS DE BENS IMOVEIS							1.610.000,00					
1.1.1.8.01.4.1.00.00.00	ITBI- IMPOSTO S/ TRANSMISSÃO INTER-VIVOS DE BENS IMOVEIS-PRINCIPAL						1.600.000,00	1.600.000,00					
1.1.1.8.01.4.1.00.00.00	ITBI- IMPOSTO S/ TRANSMISSÃO INTER-VIVOS DE BENS IMOVEIS-PRINCIPAL	0	1	0	P	000	848.000,00	848.000,00					
1.1.1.8.01.4.1.00.00.00	ITBI- IMPOSTO S/ TRANSMISSÃO INTER-VIVOS DE BENS IMOVEIS-PRINCIPAL	7	2	1	P	025	432.000,00	432.000,00					
1.1.1.8.01.4.1.00.00.00	ITBI- IMPOSTO S/ TRANSMISSÃO INTER-VIVOS DE BENS IMOVEIS-PRINCIPAL	6	2	2	P	015	320.000,00	320.000,00					
1.1.1.8.01.4.3.00.00.00	ITBI- IMPOSTO S/ TRANSMISSÃO INTER-VIVOS DE BENS IMOVEIS-DIVIDA ATIVA						10.000,00	10.000,00					
1.1.1.8.01.4.3.00.00.00	ITBI- IMPOSTO S/ TRANSMISSÃO INTER-VIVOS DE BENS IMOVEIS-DIVIDA ATIVA	0	1	0	P	000	5.300,00	5.300,00					
1.1.1.8.01.4.3.00.00.00	ITBI- IMPOSTO S/ TRANSMISSÃO INTER-VIVOS DE BENS IMOVEIS-DIVIDA ATIVA	7	2	1	P	025	2.700,00	2.700,00					
1.1.1.8.01.4.3.00.00.00	ITBI- IMPOSTO S/ TRANSMISSÃO INTER-VIVOS DE BENS IMOVEIS-DIVIDA ATIVA	6	2	2	P	015	2.000,00	2.000,00					
1.1.1.8.02.0.0.00.00.00	IMPOSTO S/PRODUÇÃO E A CIRCULAÇÃO								13.505.000,00				
1.1.1.8.02.3.0.00.00.00	IMPOSTO SOBRE SERVIÇOS DE QUALQUER NATUREZA								13.505.000,00				
1.1.1.8.02.3.1.00.00.00	IMPOSTO SOBRE SERVIÇOS DE QUALQUER NATUREZA-PRINCIPAL						13.500.000,00	13.500.000,00					



PREFEITURA MUNICIPAL DE PAULO AFONSO

Orçamento 2019

AV APOLONIO SALES  
CENTRO  
C.N.P.J. : 14.217.327/0001-24

Anexo III - Demonstrativo da Receita Segundo sua Natureza e  
Fonte de Recursos (Anexo 02, Lei Nº 4.320/64)

CÓDIGO	ESPECIFICAÇÃO	ID	GDR	FT	PF	DDR	TIPO	DESDOBRAMENTO			ESPÉCIE	ORIGEM	CATEGORIA
								D	DD	D			
1.1.1.8.02.3.1.00.00.00	IMPOSTO SOBRE SERVIÇOS DE QUALQUER NATUREZA-PRINCIPAL	0	1	0	P	000	7.155.000,00	7.155.000,00					
1.1.1.8.02.3.1.00.00.00	IMPOSTO SOBRE SERVIÇOS DE QUALQUER NATUREZA-PRINCIPAL	7	2	1	P	025	3.645.000,00	3.645.000,00					
1.1.1.8.02.3.1.00.00.00	IMPOSTO SOBRE SERVIÇOS DE QUALQUER NATUREZA-PRINCIPAL	6	2	2	P	015	2.700.000,00	2.700.000,00					
1.1.1.8.02.3.3.00.00.00	IMPOSTO SOBRE SERVIÇOS DE QUALQUER NATUREZA-DÍVIDA ATIVA						5.000,00	5.000,00					
1.1.1.8.02.3.3.00.00.00	IMPOSTO SOBRE SERVIÇOS DE QUALQUER NATUREZA-DÍVIDA ATIVA	0	1	0	P	000	2.650,00	2.650,00					
1.1.1.8.02.3.3.00.00.00	IMPOSTO SOBRE SERVIÇOS DE QUALQUER NATUREZA-DÍVIDA ATIVA	7	2	1	P	025	1.350,00	1.350,00					
1.1.1.8.02.3.3.00.00.00	IMPOSTO SOBRE SERVIÇOS DE QUALQUER NATUREZA-DÍVIDA ATIVA	6	2	2	P	015	1.000,00	1.000,00					
1.1.2.0.00.0.0.00.00.00	TAXAS										2.114.500,00		
1.1.2.1.00.0.0.00.00.00	TAXAS P/EXERCÍCIO DO PODER DE POLÍCIA										1.744.000,00		
1.1.2.1.01.0.0.00.00.00	TAXAS DE INSPEÇÃO, CONTROLE E FISCALIZAÇÃO									1.607.500,00			
1.1.2.1.01.1.0.00.00.00	TAXAS DE INSPEÇÃO, CONTROLE E FISCALIZAÇÃO									1.607.500,00			
1.1.2.1.01.1.1.00.00.00	TAXAS DE INSPEÇÃO, CONTROLE E FISCALIZAÇÃO-PRINCIPAL						1.392.500,00	1.392.500,00					
1.1.2.1.01.1.1.01.00.00	TAXAS DE INSPEÇÃO, CONTROLE E FISCALIZAÇÃO- LICENÇA PARA FUNCIONAMENTO DE ESTABELECIMENTOS COMERCIAIS INDUSTRIAIS E PRESTADORAS DE SERVIÇOS	0	1	0	P	000	882.000,00						
1.1.2.1.01.1.1.02.00.00	TAXAS DE INSPEÇÃO, CONTROLE E FISCALIZAÇÃO- PUBLICIDADE COMERCIAL	0	1	0	P	000	2.000,00						
1.1.2.1.01.1.1.03.00.00	TAXAS DE INSPEÇÃO, CONTROLE E FISCALIZAÇÃO- APREENSÃO E DEPOSITOS	0	1	0	P	000	500,00						
1.1.2.1.01.1.1.04.00.00	TAXAS DE INSPEÇÃO, CONTROLE E FISCALIZAÇÃO- LICENÇA P/ EXECUÇÃO DE OBRAS	0	1	0	P	000	140.000,00						
1.1.2.1.01.1.1.05.00.00	TAXAS DE INSPEÇÃO, CONTROLE E FISCALIZAÇÃO- UTILIZAÇÃO DE ÁREA DE DOMÍNIO PÚBLICO	0	1	0	P	000	150.000,00						
1.1.2.1.01.1.1.06.00.00	TAXAS DE INSPEÇÃO, CONTROLE E FISCALIZAÇÃO- APREENSÃO, DEPOSITOS OU LIBERAÇÃO DE ANIMAIS	0	1	0	P	000	168.000,00						
1.1.2.1.01.1.1.07.00.00	TAXAS DE INSPEÇÃO, CONTROLE E FISCALIZAÇÃO- OUTRAS TAXAS PELO EXERCÍCIO DO PODER DE POLÍCIA	0	1	0	P	000	50.000,00						
1.1.2.1.01.1.3.00.00.00	TAXAS DE INSPEÇÃO, CONTROLE E FISCALIZAÇÃO- DÍVIDA ATIVA-TAFIC						215.000,00	215.000,00					
1.1.2.1.01.1.3.01.00.00	TAXAS DE INSPEÇÃO, CONTROLE E FISCALIZAÇÃO- DÍVIDA ATIVA-TAFIC-PRINCIPAL	0	1	0	P	000	215.000,00						
1.1.2.1.04.0.0.00.00.00	TAXA DE CONTROLE E FISCALIZAÇÃO AMBIENTAL									136.500,00			
1.1.2.1.04.1.0.00.00.00	TAXA DE CONTROLE E FISCALIZAÇÃO AMBIENTAL									136.500,00			
1.1.2.1.04.1.1.00.00.00	TAXA DE CONTROLE E FISCALIZAÇÃO AMBIENTAL-PRINCIPAL	0	1	0	P	000	136.500,00	136.500,00					
1.1.2.2.00.0.0.00.00.00	TAXAS PELA PRESTAÇÃO DE SERVIÇOS										370.500,00		
1.1.2.2.01.0.0.00.00.00	TAXAS PELA PRESTAÇÃO DE SERVIÇOS									370.500,00			
1.1.2.2.01.1.0.00.00.00	TAXAS PELA PRESTAÇÃO DE SERVIÇOS									370.500,00			
1.1.2.2.01.1.1.00.00.00	TAXAS PELA PRESTAÇÃO DE SERVIÇOS-PRINCIPAL	0	1	0	P	000	349.500,00	349.500,00					
1.1.2.2.01.1.3.00.00.00	Taxas pela Prestação de Serviços - Dívida Ativa	0	1	0	P	000	21.000,00	21.000,00					
1.2.0.00.0.0.00.00.00	CONTRIBUIÇÕES											6.442.100,00	
1.2.4.0.00.0.0.00.00.00	CONTRIBUIÇÃO P/ CUSTEIO DE SERVIÇO DE ILUMINAÇÃO PÚBLICA											6.442.100,00	
1.2.4.0.00.1.0.00.00.00	CONTRIBUIÇÃO P/ CUSTEIO DE SERVIÇO DE ILUMINAÇÃO PÚBLICA							6.442.100,00					



PREFEITURA MUNICIPAL DE PAULO AFONSO

Orçamento 2019

AV APOLONIO SALES  
CENTRO  
C.N.P.J. : 14.217.327/0001-24

**Anexo III - Demonstrativo da Receita Segundo sua Natureza e  
Fonte de Recursos (Anexo 02, Lei Nº 4.320/64)**

CÓDIGO	ESPECIFICAÇÃO	ID	GDR	FT	PF	DDR	TIPO	DESDOBRAMENTO			ESPÉCIE	ORIGEM	CATEGORIA
								D	DD	D			
1.2.4.0.0.1.1.00.00.00	CONTRIBUIÇÃO P/ CUSTEIO DE SERVIÇO DE ILUMINAÇÃO PÚBLICA-COSP-PRINCIPAL	0	1	0	P	000	6.442.100,00	6.442.100,00					
1.3.0.0.0.0.0.00.00.00	RECEITA PATRIMONIAL											1.629.000,00	
1.3.1.0.0.0.0.00.00.00	EXPLORAÇÃO DO PATRIMONIO DO ESTADO										1.000,00		
1.3.1.0.99.0.0.00.00.00	OUTRAS RECEITAS IMOBILIÁRIAS										1.000,00		
1.3.1.0.99.1.0.00.00.00	OUTRAS RECEITAS IMOBILIÁRIAS										1.000,00		
1.3.1.0.99.1.1.00.00.00	OUTRAS RECEITAS IMOBILIÁRIAS-PRINCIPAL	0	1	0	P	000	1.000,00	1.000,00					
1.3.2.0.0.0.0.00.00.00	VALORES MOBILIÁRIOS											1.538.000,00	
1.3.2.1.0.0.0.00.00.00	JUROS E CORREÇÕES MONETÁRIAS										1.538.000,00		
1.3.2.1.0.0.1.0.00.00.00	REMUNERAÇÃO DE DEPÓSITOS BANCÁRIOS							1.538.000,00					
1.3.2.1.0.0.1.1.00.00.00	REMUNERAÇÃO DE DEPÓSITOS BANCÁRIOS-PRINCIPAL							1.538.000,00					
1.3.2.1.0.0.1.1.01.00.00	REMUNERAÇÃO DE DEPÓSITOS BANCÁRIOS VINCULADOS-PRINCIPAL							1.538.000,00					
1.3.2.1.0.0.1.1.01.01.00	REMUNERAÇÃO DE DEPÓSITOS BANCÁRIOS - ROYALTIES	0	2	42	P	001		80.000,00					
1.3.2.1.0.0.1.1.01.02.00	REMUNERAÇÃO DE DEPÓSITOS BANCÁRIOS- RECURSOS VINCULADOS A EDUCAÇÃO - FUNDEB							100.000,00					
1.3.2.1.0.0.1.1.01.02.00	REMUNERAÇÃO DE DEPÓSITOS BANCÁRIOS- RECURSOS VINCULADOS A EDUCAÇÃO - FUNDEB	9	2	18	P	001		73.000,00					
1.3.2.1.0.0.1.1.01.02.00	REMUNERAÇÃO DE DEPÓSITOS BANCÁRIOS- RECURSOS VINCULADOS A EDUCAÇÃO - FUNDEB	9	2	19	P	001		27.000,00					
1.3.2.1.0.0.1.1.01.03.00	REMUNERAÇÃO DE DEPÓSITOS BANCÁRIOS- TRANSFERENCIA SUS	9	2	14	P	001		500.000,00					
1.3.2.1.0.0.1.1.01.04.00	REMUNERAÇÃO DE DEPÓSITOS BANCÁRIOS- RECURSOS VINCULADOS A EDUCAÇÃO - (25%) - MDE	7	2	1	P	001		100.000,00					
1.3.2.1.0.0.1.1.01.05.00	REMUNERAÇÃO DE DEPÓSITOS BANCÁRIOS- SAÚDE - FMS - APLICAÇÃO 15%	6	2	2	P	001		20.000,00					
1.3.2.1.0.0.1.1.01.06.00	REMUNERAÇÃO DE DEPÓSITOS BANCÁRIOS- CIDE	8	2	16	P	001		10.000,00					
1.3.2.1.0.0.1.1.01.07.00	REMUNERAÇÃO DE DEPÓSITOS BANCÁRIOS- TRANSFERENCIAS FNAS	9	2	29	P	001		100.000,00					
1.3.2.1.0.0.1.1.01.08.00	REMUNERAÇÃO DE DEPÓSITOS BANCÁRIOS- RECURSOS VINCULADOS A EDUCAÇÃO - FNDE	9	2	15	P	001		90.000,00					
1.3.2.1.0.0.1.1.01.99.00	REMUNERAÇÃO DE OUTROS DEPÓSITOS BANCÁRIOS DE RECURSOS VINCULADOS-PRINCIPAL							538.000,00					
1.3.2.1.0.0.1.1.01.99.01	REMUNERAÇÃO DE DEPÓSITOS BANCÁRIOS- RECURSOS VINCULADOS A EDUCAÇÃO - QSE	9	2	4	P	001		200.000,00					
1.3.2.1.0.0.1.1.01.99.02	REMUNERAÇÃO DE DEPÓSITOS BANCÁRIOS- RECURSOS VINCULADOS A EDUCAÇÃO - CONVENIOS	9	2	22	P	001		10.000,00					
1.3.2.1.0.0.1.1.01.99.03	REMUNERAÇÃO DE DEPÓSITOS BANCÁRIOS- RECURSOS DO TESOIRO-ASSISTENCIA SOCIAL	0	1	0	P	001		15.000,00					
1.3.2.1.0.0.1.1.01.99.04	REMUNERAÇÃO DE DEPÓSITOS BANCÁRIOS- ASSISTENCIA SOCIAL-CONVENIOS	9	2	24	P	001		25.000,00					
1.3.2.1.0.0.1.1.01.99.05	REMUNERAÇÃO DE DEPÓSITOS BANCÁRIOS - FIES	8	2	30	P	001		5.000,00					
1.3.2.1.0.0.1.1.01.99.06	REMUNERAÇÃO DE DEPÓSITOS BANCÁRIOS - FEAS	8	2	28	P	001		40.000,00					
1.3.2.1.0.0.1.1.01.99.07	REMUNERAÇÃO DE DEPÓSITOS BANCÁRIOS- CONVENIOS DIVERSOS	9	2	24	P	001		50.000,00					
1.3.2.1.0.0.1.1.01.99.08	REMUNERAÇÃO DE DEPÓSITO BANCÁRIOS - FCBA	8	2	10	P	001		3.000,00					
1.3.2.1.0.0.1.1.01.99.10	REMUNERAÇÃO DE DEPÓSITOS BANCÁRIOS - RECURSOS ORDINARIOS	0	1	0	P	001		160.000,00					



PREFEITURA MUNICIPAL DE PAULO AFONSO

Orçamento 2019

AV APOLONIO SALES  
CENTRO  
C.N.P.J. : 14.217.327/0001-24

Anexo III - Demonstrativo da Receita Segundo sua Natureza e  
Fonte de Recursos (Anexo 02, Lei Nº 4.320/64)

CÓDIGO	ESPECIFICAÇÃO	ID	GDR	FT	PF	DDR	TIPO	DESDOBRAMENTO			ESPÉCIE	ORIGEM	CATEGORIA
								D	DD	D			
1.3.2.1.00.1.1.01.99.11	REMUNERAÇÃO DE DEPÓSITOS BANCÁRIOS - ALIENAÇÃO DE BENS	0	2	92	P	001	30.000,00						
1.3.9.0.00.0.0.00.00.00	DEMAIS RECEITAS PATRIMONIAIS										90.000,00		
1.3.9.0.00.1.0.00.00.00	DEMAIS RECEITAS PATRIMONIAIS							90.000,00					
1.3.9.0.00.1.1.00.00.00	DEMAIS RECEITAS PATRIMONIAIS-PRINCIPAL	0	1	0	P	000	90.000,00	90.000,00					
1.6.0.0.00.0.0.00.00.00	RECEITA DE SERVIÇOS											5.000,00	
1.6.0.0.90.0.0.00.00.00	OUTROS SERVIÇOS								5.000,00				
1.6.0.0.90.9.9.00.00.00	OUTROS SERVIÇOS						5.000,00	5.000,00					
1.6.0.0.90.9.11.00.00.00	OUTROS SERVIÇOS-PRINCIPAL	0	1	0	P	000	5.000,00	5.000,00					
1.7.0.0.00.0.0.00.00.00	TRANSFERÊNCIAS CORRENTES											333.136.000,00	
1.7.1.0.00.0.0.00.00.00	TRANSFERÊNCIAS DA UNIÃO E DE SUAS ENTIDADES										131.429.000,00		
1.7.1.8.00.0.0.00.00.00	TRANSFERÊNCIAS DA UNIÃO-ESPECÍFICA E/M									131.429.000,00			
1.7.1.8.01.0.0.00.00.00	PARTICIPAÇÃO NA RECEITA DA UNIÃO								56.365.000,00				
1.7.1.8.01.2.0.00.00.00	COTA-PARTE DO FPM-COTA MENSAL							50.350.000,00					
1.7.1.8.01.2.1.00.00.00	COTA-PARTE DO FPM-COTA MENSAL- PRINCIPAL						50.350.000,00	50.350.000,00					
1.7.1.8.01.2.1.00.00.00	COTA-PARTE DO FPM-COTA MENSAL- PRINCIPAL	0	1	0	P	000	26.685.500,00	26.685.500,00					
1.7.1.8.01.2.1.00.00.00	COTA-PARTE DO FPM-COTA MENSAL- PRINCIPAL	7	2	1	P	025	13.594.500,00	13.594.500,00					
1.7.1.8.01.2.1.00.00.00	COTA-PARTE DO FPM-COTA MENSAL- PRINCIPAL	6	2	2	P	015	10.070.000,00	10.070.000,00					
1.7.1.8.01.3.0.00.00.00	COTA-PARTE DO FPM-1% COTA ENTREGUE MÊS DE DEZEMBRO							3.000.000,00					
1.7.1.8.01.3.1.00.00.00	COTA-PARTE DO FPM-1% COTA ENTREGUE MÊS DE DEZEMBRO-PRINCIPAL						3.000.000,00	3.000.000,00					
1.7.1.8.01.3.1.00.00.00	COTA-PARTE DO FPM-1% COTA ENTREGUE MÊS DE DEZEMBRO-PRINCIPAL	0	1	0	P	000	1.590.000,00	1.590.000,00					
1.7.1.8.01.3.1.00.00.00	COTA-PARTE DO FPM-1% COTA ENTREGUE MÊS DE DEZEMBRO-PRINCIPAL	7	2	1	P	025	810.000,00	810.000,00					
1.7.1.8.01.3.1.00.00.00	COTA-PARTE DO FPM-1% COTA ENTREGUE MÊS DE DEZEMBRO-PRINCIPAL	6	2	2	P	015	600.000,00	600.000,00					
1.7.1.8.01.4.0.00.00.00	COTA-PARTE DO FPM-1% COTA ENTREGUE MÊS DE JULHO							3.000.000,00					
1.7.1.8.01.4.1.00.00.00	COTA-PARTE DO FPM-1% COTA ENTREGUE MÊS DE JULHO-PRINCIPAL						3.000.000,00	3.000.000,00					
1.7.1.8.01.4.1.00.00.00	COTA-PARTE DO FPM-1% COTA ENTREGUE MÊS DE JULHO-PRINCIPAL	0	1	0	P	000	1.590.000,00	1.590.000,00					
1.7.1.8.01.4.1.00.00.00	COTA-PARTE DO FPM-1% COTA ENTREGUE MÊS DE JULHO-PRINCIPAL	7	2	1	P	025	810.000,00	810.000,00					
1.7.1.8.01.4.1.00.00.00	COTA-PARTE DO FPM-1% COTA ENTREGUE MÊS DE JULHO-PRINCIPAL	6	2	2	P	015	600.000,00	600.000,00					
1.7.1.8.01.5.0.00.00.00	COTA PARTE DO IMPOSTO SOBRE A PROPRIEDADE TERRITORIAL RURAL							15.000,00					
1.7.1.8.01.5.1.00.00.00	COTA PARTE DO IMPOSTO SOBRE A PROPRIEDADE TERRITORIAL RURAL-PRINCIPAL						15.000,00	15.000,00					
1.7.1.8.01.5.1.00.00.00	COTA PARTE DO IMPOSTO SOBRE A PROPRIEDADE TERRITORIAL RURAL-PRINCIPAL	0	1	0	P	000	8.250,00	8.250,00					
1.7.1.8.01.5.1.00.00.00	COTA PARTE DO IMPOSTO SOBRE A PROPRIEDADE TERRITORIAL RURAL-PRINCIPAL	7	2	1	P	025	3.900,00	3.900,00					
1.7.1.8.01.5.1.00.00.00	COTA PARTE DO IMPOSTO SOBRE A PROPRIEDADE TERRITORIAL RURAL-PRINCIPAL	6	2	2	P	015	2.850,00	2.850,00					



PREFEITURA MUNICIPAL DE PAULO AFONSO

Orçamento 2019

AV APOLONIO SALES  
CENTRO  
C.N.P.J. : 14.217.327/0001-24

Anexo III - Demonstrativo da Receita Segundo sua Natureza e  
Fonte de Recursos (Anexo 02, Lei Nº 4.320/64)

CÓDIGO	ESPECIFICAÇÃO	ID	GDR	FT	PF	DDR	TIPO	DESDOBRAMENTO			ESPÉCIE	ORIGEM	CATEGORIA
								D	DD	D			
1.7.1.8.02.0.0.00.00.00	TRANSFERÊNCIA COMP FINANCEIRA PELA EXPLORAÇÃO DE RECURSOS NATURAIS									10.920.000,00			
1.7.1.8.02.1.0.00.00.00	COTA PARTE COMPENSAÇÃO FINANC DE RECUR HÍDRICOS									10.000.000,00			
1.7.1.8.02.1.1.00.00.00	COTA PARTE COMPENSAÇÃO FINANC DE RECUR HÍDRICOS - PRINCIPAL	0	2	42	P	027	10.000.000,00			10.000.000,00			
1.7.1.8.02.2.0.00.00.00	COTA PARTE COMPENSAÇÃO FINANC DE RECUR MINERAIS - CFEM									1.000,00			
1.7.1.8.02.2.1.00.00.00	COTA PARTE COMPENSAÇÃO FINANC DE RECUR MINERAIS - CFEM - PRINCIPAL	0	2	42	P	027	1.000,00			1.000,00			
1.7.1.8.02.3.0.00.00.00	COTA PARTE ROYALTIES-COMP FINANC PROD PETRÓLEO LEI Nº 7.990/89									100.000,00			
1.7.1.8.02.3.1.00.00.00	COTA PARTE ROYALTIES-COMP FINANC PROD PETRÓLEO LEI Nº 7.990/89 - PRINCIPAL	0	2	42	P	027	100.000,00			100.000,00			
1.7.1.8.02.4.0.00.00.00	COTA PARTE DO ROYALTIES - PROD. LEI Nº 9.478/97-ART 49									20.000,00			
1.7.1.8.02.4.1.00.00.00	COTA PARTE DO ROYALTIES - PROD. LEI Nº 9.478/97-ART 49 - PRINCIPAL	0	2	42	P	027	20.000,00			20.000,00			
1.7.1.8.02.6.0.00.00.00	COTA PARTE FUNDO ESPECIAL PETRÓLEO-FEP									799.000,00			
1.7.1.8.02.6.1.00.00.00	COTA PARTE FUNDO ESPECIAL PETRÓLEO-FEP - PRINCIPAL	0	2	42	P	027	799.000,00			799.000,00			
1.7.1.8.03.0.0.00.00.00	TRANSFERÊNCIA DE RECURSOS DO SISTEMA ÚNICO DE SAÚDE - SUS-BLOCO DE CUSTEIO DAS AÇÕES E SERVIÇOS PÚBLICOS DE SAÚDE									37.245.000,00			
1.7.1.8.03.1.0.00.00.00	TRANSFERÊNCIA DE RECURSOS DO SISTEMA ÚNICO DE SAÚDE - SUS-ATENÇÃO BÁSICA									9.600.000,00			
1.7.1.8.03.1.1.00.00.00	TRANSFERÊNCIA DE RECURSOS DO SISTEMA ÚNICO DE SAÚDE - SUS-ATENÇÃO BÁSICA-PRINCIPAL						9.600.000,00			9.600.000,00			
1.7.1.8.03.1.1.01.00.00	PAB - FIXO	9	2	14	P	091	2.900.000,00						
1.7.1.8.03.1.1.02.00.00	PACS - Prog. Agentes Comunitario de Saúde	9	2	14	P	092	2.500.000,00						
1.7.1.8.03.1.1.03.00.00	PISO DE ATENÇÃO VARIÁVEL-PAB						4.200.000,00						
1.7.1.8.03.1.1.03.01.00	PSF - Prog. Saúde da Família	9	2	14	P	093	2.200.000,00						
1.7.1.8.03.1.1.03.02.00	PSB - Prog. Saúde Bucal	9	2	14	P	094	700.000,00						
1.7.1.8.03.1.1.03.03.00	NASF - Núcleo de Apoio à Saúde da Família	9	2	14	P	075	500.000,00						
1.7.1.8.03.1.1.03.04.00	PMAQ - PROG. DE MELHORIA DO ACESSO E DA QUALIDADE	9	2	14	P	078	800.000,00						
1.7.1.8.03.2.0.00.00.00	TRANSFERÊNCIA DE RECURSOS DO SISTEMA ÚNICO DE SAÚDE - SUS-ATENÇÃO DE MÉDIA E ALTA COMPLEXIDADE AMBULATORIAL E HOSPITALAR									25.845.000,00			
1.7.1.8.03.2.1.00.00.00	TRANSFERÊNCIA DE RECURSOS DO SISTEMA ÚNICO DE SAÚDE - SUS-ATENÇÃO DE MÉDIA E ALTA COMPLEXIDADE AMBULATORIAL E HOSPITALAR-PRINCIPAL						25.845.000,00			25.845.000,00			
1.7.1.8.03.2.1.01.00.00	Atenção à Saúde da população para procedimentos do MAC	9	2	14	P	100	15.600.000,00						
1.7.1.8.03.2.1.02.00.00	SAMU - Serviço de Atendimento Móvel as Urgências-192	9	2	14	P	096	1.300.000,00						
1.7.1.8.03.2.1.03.00.00	Fundo de ações estratégicas e compensações -Exercícios anteriores	9	2	14	P	036	170.000,00						
1.7.1.8.03.2.1.04.00.00	Telo Municipal Rede Cegonha	9	2	14	P	098	300.000,00						
1.7.1.8.03.2.1.05.00.00	Telo Municipal Rede Saúde Mental	9	2	14	P	104	700.000,00						
1.7.1.8.03.2.1.06.00.00	Telo Municipal Rede Brasil sem Miséria	9	2	14	P	103	150.000,00						
1.7.1.8.03.2.1.07.00.00	FAEC - Nefrologia	9	2	14	P	055	7.200.000,00						
1.7.1.8.03.2.1.08.00.00	FAEC - CIRURGIAS ELETIVAS - RECURSOS SUS	9	2	14	P	041	425.000,00						



PREFEITURA MUNICIPAL DE PAULO AFONSO

Orçamento 2019

AV APOLONIO SALES  
CENTRO  
C.N.P.J. : 14.217.327/0001-24

Anexo III - Demonstrativo da Receita Segundo sua Natureza e  
Fonte de Recursos (Anexo 02, Lei Nº 4.320/64)

CÓDIGO	ESPECIFICAÇÃO	ID	GDR	FT	PF	DDR	TIPO	DESDOBRAMENTO			ESPÉCIE	ORIGEM	CATEGORIA
								D	DD	D			
1.7.1.8.03.3.0.00.00.00	TRANSFERÊNCIA DE RECURSOS DO SISTEMA ÚNICO DE SAÚDE - SUS-VIGILANCIA EM SAÚDE							1.105.000,00					
1.7.1.8.03.3.1.00.00.00	TRANSFERÊNCIA DE RECURSOS DO SISTEMA ÚNICO DE SAÚDE - SUS-VIGILANCIA EM SAÚDE-PRINCIPAL							1.105.000,00					
1.7.1.8.03.3.1.01.00.00	Incentivo Financeiro aos Estados, Distrito Federal e Municípios para a Vigilância em Saúde - DESPESAS DIVERSAS	9	2	14	P	081		890.000,00					
1.7.1.8.03.3.1.02.00.00	Assistência Financeira Complementar aos Estados, Distrito Federal e Municípios para Agentes de Combate às Endemias	9	2	14	P	082		15.000,00					
1.7.1.8.03.3.1.03.00.00	Incentivo Financeiro aos Estados, Distrito Federal e Municípios para Execução de Ações de Vigilância Sanitária	9	2	14	P	080		100.000,00					
1.7.1.8.03.3.1.04.00.00	Incentivo Financeiro às Ações de Vigilância e Prevenção e Controle das DST/AIDS e Hepatites Virais	9	2	14	P	105		100.000,00					
1.7.1.8.03.4.0.00.00.00	TRANSFERÊNCIA DE RECURSOS DO SISTEMA ÚNICO DE SAÚDE - SUS-ASSISTENCIA FARMACEUTICA							670.000,00					
1.7.1.8.03.4.1.00.00.00	TRANSFERÊNCIA DE RECURSOS DO SISTEMA ÚNICO DE SAÚDE - SUS-ASSISTENCIA FARMACEUTICA-PRINCIPAL							670.000,00					
1.7.1.8.03.4.1.01.00.00	Promoção da Assistência Farmacêutica e Insumos Estratégicos na Atenção Básica	9	2	14	P	054		670.000,00					
1.7.1.8.03.5.0.00.00.00	TRANSFERÊNCIA DE RECURSOS DO SISTEMA ÚNICO DE SAÚDE - SUS-GESTÃO DO SUS							20.000,00					
1.7.1.8.03.5.1.00.00.00	TRANSFERÊNCIA DE RECURSOS DO SISTEMA ÚNICO DE SAÚDE - SUS-GESTÃO DO SUS-PRINCIPAL							20.000,00					
1.7.1.8.03.5.1.01.00.00	Implementação da Segurança Alimentar e Nutricional na Saúde	9	2	14	P	054		20.000,00					
1.7.1.8.03.9.0.00.00.00	TRANSFERÊNCIA DE RECURSOS DO SISTEMA ÚNICO DE SAÚDE - SUS-OUTROS PROG FINANCIADOS POR TRANSF FUNDO A FUNDO							5.000,00					
1.7.1.8.03.9.1.00.00.00	TRANSFERÊNCIA DE RECURSOS DO SISTEMA ÚNICO DE SAÚDE - SUS-OUTROS PROG FINANCIADOS POR TRANSF FUNDO A FUNDO-PRINCIPAL							5.000,00					
1.7.1.8.03.9.1.01.00.00	TRANSFERÊNCIA DE RECURSOS DO SISTEMA ÚNICO DE SAÚDE - SUS-OUTROS PROG FINANCIADOS POR TRANSF FUNDO A FUNDO-PRINCIPAL	9	2	14	P	054		5.000,00					
1.7.1.8.05.0.0.00.00.00	TRANSFERÊNCIAS DE RECURSOS DO FUNDO NACIONAL DO DESENVOLVIMENTO DA EDUCAÇÃO - FNDE								4.529.000,00				
1.7.1.8.05.1.0.00.00.00	TRANSFERÊNCIAS DO SALÁRIO EDUCAÇÃO							2.300.000,00					
1.7.1.8.05.1.1.00.00.00	TRANSFERÊNCIAS DO SALÁRIO EDUCAÇÃO - PRINCIPAL	9	2	4	P	014		2.300.000,00					
1.7.1.8.05.2.0.00.00.00	TRANSFERÊNCIAS DIRETAS DO FNDE REFERENTE AO PROGRAMA DINHEIRO DIRETO NA ESCOLA - PDDE							20.000,00					
1.7.1.8.05.2.1.00.00.00	TRANSFERÊNCIAS DIRETAS DO FNDE REFERENTES AO PROGRAMA DINHEIRO DIRETO NA ESCOLA - PDDE - PRINCIPAL	9	2	15	P	141		20.000,00					
1.7.1.8.05.3.0.00.00.00	TRANSFERÊNCIAS DIRETAS DO FNDE REFERENTES AO PROGRAMA NACIONAL DE ALIMENTAÇÃO ESCOLAR - PNAE							1.604.000,00					
1.7.1.8.05.3.1.00.00.00	TRANSFERÊNCIAS DIRETAS DO FNDE REFERENTES AO PROGRAMA NACIONAL DE ALIMENTAÇÃO ESCOLAR - PNAE - PRINCIPAL							1.604.000,00					
1.7.1.8.05.3.1.01.00.00	PNAE- CRECHE	9	2	15	P	145		180.000,00					
1.7.1.8.05.3.1.02.00.00	PNAE- PRÉ - ESCOLA	9	2	15	P	144		306.000,00					
1.7.1.8.05.3.1.03.00.00	PNAE-ENSINO MEDIO	9	2	15	P	146		21.000,00					
1.7.1.8.05.3.1.04.00.00	PNAE-EJA	9	2	15	P	148		52.000,00					



PREFEITURA MUNICIPAL DE PAULO AFONSO

Orçamento 2019

AV APOLONIO SALES  
CENTRO  
C.N.P.J. : 14.217.327/0001-24

**Anexo III - Demonstrativo da Receita Segundo sua Natureza e  
Fonte de Recursos (Anexo 02, Lei Nº 4.320/64)**

CÓDIGO	ESPECIFICAÇÃO	ID	GDR	FT	PF	DDR	TIPO	DESDOBRAMENTO			ESPÉCIE	ORIGEM	CATEGORIA
								D	DD	D			
1.7.1.8.05.3.1.05.00.00	PNAE- FUNDAMENTAL	9	2	15	P	143	1.000.000,00						
1.7.1.8.05.3.1.06.00.00	PNAE - AEE - ATENDIMENTO EDUCACIONAL ESPECIALIZADO	9	2	15	P	142	25.000,00						
1.7.1.8.05.3.1.07.00.00	PNAE - MAIS EDUCAÇÃO FUNDAMENTAL	9	2	15	P	147	20.000,00						
1.7.1.8.05.4.0.00.00.00	TRANSFERENCIAS DIRETAS DO FNDE REFERENTES AO PROGRAMA NACIONAL DE APOIO AO TRANSPORTE ESCOLAR - PNATE							355.000,00					
1.7.1.8.05.4.1.00.00.00	TRANSFERENCIAS DIRETAS DO FNDE REFERENTES AO PROGRAMA NACIONAL DE APOIO AO TRANSPORTE ESCOLAR - PNATE - PRINCIPAL						355.000,00	355.000,00					
1.7.1.8.05.4.1.01.00.00	PNATE - TRANSPORTE ESCOLAR NO ENSINO FUNDAMENTAL	9	2	15	P	151	216.000,00						
1.7.1.8.05.4.1.02.00.00	PNATE - TRANSPORTE ESCOLAR NO ENSINO MEDIO	9	2	15	P	154	115.000,00						
1.7.1.8.05.4.1.03.00.00	PNATE - TRANSPORTE ESCOLAR NO ENSINO INFANTIL	9	2	15	P	152	24.000,00						
1.7.1.8.05.9.0.00.00.00	OUTRAS TRANSFERÊNCIAS DIRETAS DO FNDE							250.000,00					
1.7.1.8.05.9.1.00.00.00	OUTRAS TRANSFERÊNCIAS DIRETAS DO FNDE - PRINCIPAL							250.000,00					
1.7.1.8.05.9.1.01.00.00	GESTÃO PAR	9	2	15	P	159	20.000,00						
1.7.1.8.05.9.1.02.00.00	APOIO A CRECHES-BRASIL CARINHOSO	9	2	15	P	162	230.000,00						
1.7.1.8.06.0.0.00.00.00	TRANSFERÊNCIA FINANCEIRA DO ICMS L.C. Nº 87/96								280.000,00				
1.7.1.8.06.1.0.00.00.00	TRANSFERÊNCIA FINANCEIRA DO ICMS L.C. Nº 87/96							280.000,00	280.000,00				
1.7.1.8.06.1.1.00.00.00	TRANSFERÊNCIA FINANCEIRA DO ICMS L.C. Nº 87/96-PRINCIPAL						280.000,00	280.000,00					
1.7.1.8.06.1.1.00.00.00	TRANSFERÊNCIA FINANCEIRA DO ICMS L.C. Nº 87/96-PRINCIPAL	0	1	0	P	000	148.400,00	148.400,00					
1.7.1.8.06.1.1.00.00.00	TRANSFERÊNCIA FINANCEIRA DO ICMS L.C. Nº 87/96-PRINCIPAL	7	2	1	P	025	75.600,00	75.600,00					
1.7.1.8.06.1.1.00.00.00	TRANSFERÊNCIA FINANCEIRA DO ICMS L.C. Nº 87/96-PRINCIPAL	6	2	2	P	015	56.000,00	56.000,00					
1.7.1.8.09.0.0.00.00.00	TRANSFERÊNCIAS DE RECURSOS DA COMPLEMENTAÇÃO DA UNIÃO AO FUNDEB								18.610.000,00				
1.7.1.8.09.1.0.00.00.00	TRANSFERÊNCIAS DE RECURSOS DA COMPLEMENTAÇÃO DA UNIÃO AO FUNDEB							18.610.000,00	18.610.000,00				
1.7.1.8.09.1.1.00.00.00	TRANSFERÊNCIAS DE RECURSOS DA COMPLEMENTAÇÃO DA UNIÃO AO FUNDEB-PRINCIPAL						18.610.000,00	18.610.000,00					
1.7.1.8.09.1.1.01.00.00	COMPLEMENTAÇÃO DA UNIÃO AO FUNDEB-PRINCIPAL						18.610.000,00						
1.7.1.8.09.1.1.01.00.00	COMPLEMENTAÇÃO DA UNIÃO AO FUNDEB-PRINCIPAL	9	2	18	P	018	13.585.300,00						
1.7.1.8.09.1.1.01.00.00	COMPLEMENTAÇÃO DA UNIÃO AO FUNDEB-PRINCIPAL	9	2	19	P	019	5.024.700,00						
1.7.1.8.10.0.0.00.00.00	TRANSFERÊNCIAS DE CONVÊNIO UNIÃO E ENTIDADES								241.000,00				
1.7.1.8.10.1.0.00.00.00	TRANSFERÊNCIAS CONVÊNIO UNIÃO DESTINADAS A PROGRAMA DO SISTEMA ÚNICO DE SAÚDE							50.000,00	50.000,00				
1.7.1.8.10.1.1.00.00.00	TRANSFERÊNCIAS CONVÊNIO UNIÃO DESTINADAS A PROGRAMA DO SISTEMA ÚNICO DE SAÚDE-PRINCIPAL						50.000,00	50.000,00					
1.7.1.8.10.1.1.01.00.00	CONVENIO SUS	9	2	23	P	179	50.000,00						
1.7.1.8.10.2.0.00.00.00	TRANSFERÊNCIAS CONVÊNIO UNIÃO DESTINADAS A PROGRAMA DE EDUCAÇÃO							5.000,00	5.000,00				
1.7.1.8.10.2.1.00.00.00	TRANSFERÊNCIAS CONVÊNIO UNIÃO DESTINADAS A PROGRAMA DE EDUCAÇÃO-PRINCIPAL						5.000,00	5.000,00					
1.7.1.8.10.2.1.01.00.00	PROGRAMA SEGUNDO TEMPO	9	2	22	P	178	5.000,00						
1.7.1.8.10.4.0.00.00.00	TRANSFERÊNCIAS CONVÊNIO UNIÃO DESTINADAS A PROGRAMA DE COMBATE A FOME							160.000,00					



PREFEITURA MUNICIPAL DE PAULO AFONSO

Orçamento 2019

AV APOLONIO SALES  
CENTRO  
C.N.P.J. : 14.217.327/0001-24

Anexo III - Demonstrativo da Receita Segundo sua Natureza e  
Fonte de Recursos (Anexo 02, Lei Nº 4.320/64)

CÓDIGO	ESPECIFICAÇÃO	ID	GDR	FT	PF	DDR	TIPO	DESDOBRAMENTO			ESPÉCIE	ORIGEM	CATEGORIA
								D	DD	D			
1.7.1.8.10.4.1.00.00.00	TRANSFERÊNCIAS CONVÊNIO UNIÃO DESTINADAS A PROGRAMA DE COMBATE A FOME-PRINCIPAL						160.000,00	160.000,00					
1.7.1.8.10.4.1.01.00.00	PROGRAMA ESTAÇÃO JUVENTUDE	9	2	24	P	184	160.000,00						
1.7.1.8.10.9.0.00.00.00	OUTRAS TRANSFERÊNCIAS DE CONVÊNIOS DA UNIÃO							26.000,00					
1.7.1.8.10.9.1.00.00.00	OUTRAS TRANSFERÊNCIAS DE CONVÊNIOS DA UNIÃO-PRINCIPAL						26.000,00	26.000,00					
1.7.1.8.10.9.1.01.00.00	RESID. BEIRÁ RIO - Nº 296255-25	9	2	24	P	188	26.000,00						
1.7.1.8.12.0.0.00.00.00	TRANSFERÊNCIA DE RECURSOS DO FUNDO NACIONAL DE ASSISTÊNCIA SOCIAL - FNAS								2.742.000,00				
1.7.1.8.12.1.0.00.00.00	TRANSFERÊNCIA DE RECURSOS DO FUNDO NACIONAL DE ASSISTÊNCIA SOCIAL - FNAS						2.742.000,00	2.742.000,00					
1.7.1.8.12.1.1.00.00.00	TRANSFERÊNCIA DE RECURSOS DO FUNDO NACIONAL DE ASSISTÊNCIA SOCIAL - FNAS-PRINCIPAL						2.742.000,00	2.742.000,00					
1.7.1.8.12.1.1.01.00.00	BLOCO PROTEÇÃO SOCIAL BÁSICA						1.300.000,00						
1.7.1.8.12.1.1.01.01.00	PBF - PISO BÁSICO FIXO	9	2	29	P	220	600.000,00						
1.7.1.8.12.1.1.01.02.00	PISO BASICO VARIÁVEL-SCFV	9	2	29	P	222	600.000,00						
1.7.1.8.12.1.1.01.03.00	AÇÕES ESTRATÉGICAS DO PETI	9	2	29	P	237	100.000,00						
1.7.1.8.12.1.1.02.00.00	BLOCO PROTEÇÃO SOCIAL ESPECIAL DE MÉDIA E ALTA COMPLEXIDADE						683.000,00						
1.7.1.8.12.1.1.02.01.00	PAEFI - PISO FIXO DE MÉDIA COMPLEXIDADE	9	2	29	P	231	400.000,00						
1.7.1.8.12.1.1.02.02.00	PAC 1 - PISO DE ALTA COMPLEXIDADE 1	9	2	29	P	225	100.000,00						
1.7.1.8.12.1.1.02.03.00	PTMC - PISO DE TRANSIÇÃO DE MÉDIA COMPLEXIDADE	9	2	29	P	227	5.000,00						
1.7.1.8.12.1.1.02.04.00	PAC 2 - PISO DE ALTA COMPLEXIDADE 2	9	2	29	P	226	78.000,00						
1.7.1.8.12.1.1.02.05.00	MSE-MEDIDAS SOCIEDUCATIVAS	9	2	29	P	237	50.000,00						
1.7.1.8.12.1.1.02.06.00	APOIO FINANCEIRO AO BLOCO DE PROTEÇÃO ESPECIAL	9	2	29	P	237	50.000,00						
1.7.1.8.12.1.1.03.00.00	BLOCO DA GESTÃO DO PROG BOLSA FAMILIA E DO CADATRO ÚNICO						627.000,00						
1.7.1.8.12.1.1.03.01.00	IGD - SUAS - INDICE DE GESTÃO DECENTRALIZADA DO SUAS	9	2	29	P	230	127.000,00						
1.7.1.8.12.1.1.03.02.00	IGD - BF - INDICE DE GESTÃO DECENTRALIZADA BOLSA FAMILIA	9	2	29	P	218	500.000,00						
1.7.1.8.12.1.1.04.00.00	OUTRAS TRANSFERENCIAS FNAS						132.000,00						
1.7.1.8.12.1.1.04.01.00	ACESSUAS TRABALHO	9	2	29	P	218	40.000,00						
1.7.1.8.12.1.1.04.02.00	PROGRAMA PRIMEIRA INFÂNCIA NO SUAS	9	2	29	P	218	90.000,00						
1.7.1.8.12.1.1.04.03.00	BPC NA ESCOLA	9	2	29	P	229	2.000,00						
1.7.1.8.99.0.0.00.00.00	OUTRAS TRANSFERÊNCIAS DA UNIÃO							497.000,00					
1.7.1.8.99.1.0.00.00.00	OUTRAS TRANSFERÊNCIAS DA UNIÃO							497.000,00					
1.7.1.8.99.1.1.00.00.00	OUTRAS TRANSFERÊNCIAS DA UNIÃO-PRINCIPAL						497.000,00	497.000,00					
1.7.1.8.99.1.1.01.00.00	ICMS EXPORTAÇÃO CEX	0	1	0	P	000	492.000,00						
1.7.1.8.99.1.1.02.00.00	AFM - AUXILIO FINANCEIRO AOS MUNICÍPIOS	0	1	0	P	000	5.000,00						
1.7.2.0.00.0.0.00.00.00	TRANSFERÊNCIA DOS ESTADOS, E DO DISTRITO FEDERAL E SUAS ENTIDADES								157.417.000,00				
1.7.2.8.00.0.0.00.00.00	TRANSFERÊNCIAS DO ESTADO-ESPECIFICA E/M								157.417.000,00				
1.7.2.8.01.0.0.00.00.00	PARTICIPAÇÃO NA RECEITA DOS ESTADOS							148.050.000,00					



PREFEITURA MUNICIPAL DE PAULO AFONSO

Orçamento 2019

AV APOLONIO SALES  
CENTRO  
C.N.P.J. : 14.217.327/0001-24

**Anexo III - Demonstrativo da Receita Segundo sua Natureza e  
Fonte de Recursos (Anexo 02, Lei Nº 4.320/64)**

CÓDIGO	ESPECIFICAÇÃO	ID	GDR	FT	PF	DDR	TIPO	DESDOBRAMENTO			ESPÉCIE	ORIGEM	CATEGORIA
								D	DD	D			
1.7.2.8.01.1.0.00.00.00	COTA-PARTE DO ICMS							139.000.000,00					
1.7.2.8.01.1.1.00.00.00	COTA-PARTE DO ICMS-PRINCIPAL						139.000.000,00	139.000.000,00					
1.7.2.8.01.1.1.00.00.00	COTA-PARTE DO ICMS-PRINCIPAL	0	1	0	P	000	73.670.000,00	73.670.000,00					
1.7.2.8.01.1.1.00.00.00	COTA-PARTE DO ICMS-PRINCIPAL	7	2	1	P	025	37.530.000,00	37.530.000,00					
1.7.2.8.01.1.1.00.00.00	COTA-PARTE DO ICMS-PRINCIPAL	6	2	2	P	015	27.800.000,00	27.800.000,00					
1.7.2.8.01.2.0.00.00.00	COTA-PARTE DO IPVA							7.300.000,00					
1.7.2.8.01.2.1.00.00.00	COTA-PARTE DO IPVA-PRINCIPAL						7.300.000,00	7.300.000,00					
1.7.2.8.01.2.1.00.00.00	COTA-PARTE DO IPVA-PRINCIPAL	0	1	0	P	000	3.869.000,00	3.869.000,00					
1.7.2.8.01.2.1.00.00.00	COTA-PARTE DO IPVA-PRINCIPAL	7	2	1	P	025	1.971.000,00	1.971.000,00					
1.7.2.8.01.2.1.00.00.00	COTA-PARTE DO IPVA-PRINCIPAL	6	2	2	P	015	1.460.000,00	1.460.000,00					
1.7.2.8.01.3.0.00.00.00	COTA-PARTE DO IPI MUNICIPIOS							1.520.000,00					
1.7.2.8.01.3.1.00.00.00	COTA-PARTE DO IPI MUNICIPIOS-PRINCIPAL						1.520.000,00	1.520.000,00					
1.7.2.8.01.3.1.00.00.00	COTA-PARTE DO IPI MUNICIPIOS-PRINCIPAL	0	1	0	P	000	805.600,00	805.600,00					
1.7.2.8.01.3.1.00.00.00	COTA-PARTE DO IPI MUNICIPIOS-PRINCIPAL	7	2	1	P	025	410.400,00	410.400,00					
1.7.2.8.01.3.1.00.00.00	COTA-PARTE DO IPI MUNICIPIOS-PRINCIPAL	6	2	2	P	015	304.000,00	304.000,00					
1.7.2.8.01.4.0.00.00.00	COTA-PARTE DA CIDE							230.000,00					
1.7.2.8.01.4.1.00.00.00	COTA-PARTE DA CIDE-PRINCIPAL	8	2	16	P	016	230.000,00	230.000,00					
1.7.2.8.03.0.0.00.00.00	TRANSFERÊNCIAS DE RECURSOS DO ESTADO PARA PROGRAMAS DE SAÚDE								3.650.000,00				
1.7.2.8.03.1.0.00.00.00	TRANSFERÊNCIAS DE RECURSOS DO ESTADO PARA PROGRAMAS DE SAÚDE							3.650.000,00					
1.7.2.8.03.1.1.00.00.00	TRANSFERÊNCIAS DE RECURSOS DO ESTADO PARA PROGRAMAS DE SAÚDE - PRINCIPAL						3.650.000,00	3.650.000,00					
1.7.2.8.03.1.1.01.00.00	INCENTIVO ESTADUAL PSF	8	2	14	P	111	550.000,00						
1.7.2.8.03.1.1.02.00.00	INCENTIVO ESTADUAL -SAMU	8	2	14	P	110	1.000.000,00						
1.7.2.8.03.1.1.03.00.00	INCENTIVO ESTADUAL - LACEN	8	2	14	P	119	800.000,00						
1.7.2.8.03.1.1.04.00.00	INCENTIVO ESTADUAL - A.I.H	8	2	14	P	111	800.000,00						
1.7.2.8.03.1.1.05.00.00	INCENTIVO ESTADUAL - S.I.A	8	2	14	P	111	500.000,00						
1.7.2.8.07.0.0.00.00.00	TRANSFERÊNCIAS DE ESTADOS DESTINADA À ASSISTENCIA SOCIAL								460.000,00				
1.7.2.8.07.1.0.00.00.00	TRANSFERÊNCIAS DE ESTADOS DESTINADA À ASSISTENCIA SOCIAL							460.000,00					
1.7.2.8.07.1.1.00.00.00	TRANSFERÊNCIAS DE ESTADOS DESTINADA À ASSISTENCIA SOCIAL-PRINCIPAL						460.000,00	460.000,00					
1.7.2.8.07.1.1.01.00.00	BLOCO PROTEÇÃO SOCIAL BÁSICA						154.000,00						
1.7.2.8.07.1.1.01.01.00	PBF - PISO BÁSICO FIXO	8	2	28	P	203	100.000,00						
1.7.2.8.07.1.1.01.02.00	BENEFÍCIOS EVENTUAIS	8	2	28	P	201	11.000,00						
1.7.2.8.07.1.1.01.03.00	PBV - PISO BÁSICO VARIÁVEL	8	2	28	P	205	43.000,00						
1.7.2.8.07.1.1.02.00.00	BLOCO PROTEÇÃO SOCIAL ESPECIAL						306.000,00						
1.7.2.8.07.1.1.02.01.00	PFMC - PISO FIXO DE MÉDIA COMPLEXIDADE	8	2	28	P	204	161.000,00						
1.7.2.8.07.1.1.02.02.00	PAC1 - PISO DE ALTA COMPLEXIDADE 1	8	2	28	P	195	100.000,00						



PREFEITURA MUNICIPAL DE PAULO AFONSO

Orçamento 2019

AV APOLONIO SALES  
CENTRO  
C.N.P.J. : 14.217.327/0001-24

**Anexo III - Demonstrativo da Receita Segundo sua Natureza e Fonte de Recursos (Anexo 02, Lei Nº 4.320/64)**

CÓDIGO	ESPECIFICAÇÃO	ID	GDR	FT	PF	DDR	TIPO	DESDOBRAMENTO			ESPÉCIE	ORIGEM	CATEGORIA
								D	DD	D			
1.7.2.8.07.1.1.02.03.00	PTMC - PISO DE TRANSIÇÃO DE MÉDIA COMPLEXIDADE	8	2	28	P	210		40.000,00					
1.7.2.8.07.1.1.02.04.00	PAC2 - PISO DE ALTA COMPLEXIDADE 2	8	2	28	P	209		5.000,00					
1.7.2.8.10.0.0.00.00.00	TRANSFERÊNCIAS CONVÊNIO DOS ESTADOS E DO DISTRITO FEDERAL E DE SUAS ENTIDADES									4.955.000,00			
1.7.2.8.10.1.0.00.00.00	TRANSFERENCIA DE CONVENIO DOS ESTADOS PARA O SISTEMA ÚNICO DE SAUDE- SUS							4.950.000,00					
1.7.2.8.10.1.1.00.00.00	TRANSFERENCIA DE CONVENIO DOS ESTADOS PARA O SISTEMA ÚNICO DE SAUDE- SUS-PRINCIPAL							4.950.000,00	4.950.000,00				
1.7.2.8.10.1.01.00.00	CUSTEIO UTI HMPA	8	2	23	P	179		4.950.000,00					
1.7.2.8.10.2.0.00.00.00	TRANSFERÊNCIAS CONVÊNIO ESTADO DESTINADAS A PROGRAMA DE EDUCAÇÃO								5.000,00				
1.7.2.8.10.2.1.00.00.00	TRANSFERÊNCIAS CONVÊNIO ESTADO DESTINADAS A PROGRAMA DE EDUCAÇÃO - PRINCIPAL							5.000,00	5.000,00				
1.7.2.8.10.2.1.01.00.00	PETE- TRANSPORTE ESCOLAR	8	2	22	P	178		5.000,00					
1.7.2.8.99.0.0.00.00.00	OUTRAS TRANSFERÊNCIAS DOS ESTADOS									302.000,00			
1.7.2.8.99.1.0.00.00.00	OUTRAS TRANSFERÊNCIAS DOS ESTADOS								302.000,00				
1.7.2.8.99.1.1.00.00.00	OUTRAS TRANSFERÊNCIAS DOS ESTADOS - PRINCIPAL							302.000,00	302.000,00				
1.7.2.8.99.1.1.01.00.00	TRANSFERÊNCIAS FIES LEI 8632	8	2	30	P	026		5.000,00					
1.7.2.8.99.1.1.02.00.00	TRANSFERÊNCIA FCBA	8	2	10	P	010		297.000,00					
1.7.5.0.00.0.0.00.00.00	TRANSFERÊNCIAS DE OUTRAS INSTITUIÇÕES PÚBLICAS										44.290.000,00		
1.7.5.8.00.0.0.00.00.00	TRANSFERÊNCIAS DE OUTRAS INSTITUIÇÕES PÚBLICAS - ESPECIFICA E M										44.290.000,00		
1.7.5.8.01.0.0.00.00.00	TRANSFERÊNCIAS DE RECURSOS DO FUNDEB									44.290.000,00			
1.7.5.8.01.1.0.00.00.00	TRANSFERÊNCIAS DE RECURSOS DO FUNDEB								44.290.000,00				
1.7.5.8.01.1.1.00.00.00	TRANSFERÊNCIAS DE RECURSOS DO FUNDEB-PRINCIPAL							44.290.000,00	44.290.000,00				
1.7.5.8.01.1.1.01.00.00	FUNDEB - PARCELA FPM							12.000.000,00					
1.7.5.8.01.1.1.01.00.00	FUNDEB - PARCELA FPM	9	2	18	P	018		8.760.000,00					
1.7.5.8.01.1.1.01.00.00	FUNDEB - PARCELA FPM	9	2	19	P	019		3.240.000,00					
1.7.5.8.01.1.1.02.00.00	FUNDEB - PARCELA LC 87/96							200.000,00					
1.7.5.8.01.1.1.02.00.00	FUNDEB - PARCELA LC 87/96	9	2	18	P	018		146.000,00					
1.7.5.8.01.1.1.02.00.00	FUNDEB - PARCELA LC 87/96	9	2	19	P	019		54.000,00					
1.7.5.8.01.1.1.03.00.00	FUNDEB - PARCELA ICMS							22.000.000,00					
1.7.5.8.01.1.1.03.00.00	FUNDEB - PARCELA ICMS	9	2	18	P	018		16.060.000,00					
1.7.5.8.01.1.1.03.00.00	FUNDEB - PARCELA ICMS	9	2	19	P	019		5.940.000,00					
1.7.5.8.01.1.1.04.00.00	FUNDEB - PARCELA IPI							300.000,00					
1.7.5.8.01.1.1.04.00.00	FUNDEB - PARCELA IPI	9	2	18	P	018		219.000,00					
1.7.5.8.01.1.1.04.00.00	FUNDEB - PARCELA IPI	9	2	19	P	019		81.000,00					
1.7.5.8.01.1.1.05.00.00	FUNDEB - FPE							8.400.000,00					
1.7.5.8.01.1.1.05.00.00	FUNDEB - FPE	9	2	18	P	018		6.048.000,00					
1.7.5.8.01.1.1.05.00.00	FUNDEB - FPE	9	2	19	P	019		2.352.000,00					



PREFEITURA MUNICIPAL DE PAULO AFONSO

Orçamento 2019

AV APOLONIO SALES  
CENTRO  
C.N.P.J. : 14.217.327/0001-24

**Anexo III - Demonstrativo da Receita Segundo sua Natureza e  
Fonte de Recursos (Anexo 02, Lei Nº 4.320/64)**

CÓDIGO	ESPECIFICAÇÃO	ID	GDR	FT	PF	DDR	TIPO	DESDOBRAMENTO			ESPÉCIE	ORIGEM	CATEGORIA
								D	DD	D			
1.7.5.8.01.1.1.06.00.00	FUNDEB - PARCELA IPVA						1.200.000,00						
1.7.5.8.01.1.1.06.00.00	FUNDEB - PARCELA IPVA	9	2	18	P	018	876.000,00						
1.7.5.8.01.1.1.06.00.00	FUNDEB - PARCELA IPVA	9	2	19	P	019	324.000,00						
1.7.5.8.01.1.1.07.00.00	FUNDEB - PARCELA ITCMD						150.000,00						
1.7.5.8.01.1.1.07.00.00	FUNDEB - PARCELA ITCMD	9	2	18	P	018	109.500,00						
1.7.5.8.01.1.1.07.00.00	FUNDEB - PARCELA ITCMD	9	2	19	P	019	40.500,00						
1.7.5.8.01.1.1.08.00.00	FUNDEB - PARCELA ITR						40.000,00						
1.7.5.8.01.1.1.08.00.00	FUNDEB - PARCELA ITR	9	2	18	P	018	29.200,00						
1.7.5.8.01.1.1.08.00.00	FUNDEB - PARCELA ITR	9	2	19	P	019	10.800,00						
1.9.0.0.00.0.0.00.00.00	OUTRAS RECEITAS CORRENTES											1.442.400,00	
1.9.1.00.0.0.00.00.00	MULTAS ADMINISTRATIVAS, CONTRATUAIS E JUDICIAIS									844.000,00			
1.9.1.00.0.0.00.00.00	MULTAS PREVISTAS EM LEGISLAÇÃO ESPECÍFICA								839.000,00				
1.9.1.00.1.0.00.00.00	MULTAS PREVISTAS EM LEGISLAÇÃO ESPECÍFICA								839.000,00				
1.9.1.00.1.1.00.00.00	MULTAS PREVISTAS EM LEGISLAÇÃO ESPECÍFICA-PRINCIPAL						839.000,00		839.000,00				
1.9.1.00.1.1.01.00.00	MULTAS PREVISTAS NA LEGISLAÇÃO DE TRÂNSITO	0	1	0	P	000	799.000,00						
1.9.1.00.1.1.02.00.00	MULTAS POR AUTO INFRAÇÃO	0	1	0	P	000	40.000,00						
1.9.1.00.0.0.00.00.00	MULTAS APLICADAS PELO TRIBUNAIS DE CONTAS								5.000,00				
1.9.1.00.7.1.0.00.00.00	MULTAS APLICADAS PELO TRIBUNAIS DE CONTAS								5.000,00				
1.9.1.00.7.1.1.00.00.00	MULTAS APLICADAS PELO TRIBUNAIS DE CONTAS-PRINCIPAL						5.000,00		5.000,00				
1.9.1.00.7.1.1.01.00.00	MULTAS APLICADAS PELO TRIBUNAIS DE CONTAS-PRINCIPAL-TCM/BA	0	1	0	P	000	5.000,00						
1.9.2.0.00.0.0.00.00.00	INDENIZAÇÕES, RESTITUIÇÕES E RESSARCIMENTOS										569.000,00		
1.9.2.1.00.0.0.00.00.00	INDENIZAÇÕES									30.000,00			
1.9.2.1.99.0.0.00.00.00	OUTRAS INDENIZAÇÕES								30.000,00				
1.9.2.1.99.1.0.00.00.00	OUTRAS INDENIZAÇÕES								30.000,00				
1.9.2.1.99.1.1.00.00.00	OUTRAS INDENIZAÇÕES-PRINCIPAL	0	1	0	P	000	30.000,00		30.000,00				
1.9.2.2.00.0.0.00.00.00	RESTITUIÇÕES										539.000,00		
1.9.2.2.01.0.0.00.00.00	RESTITUIÇÕES CONVENIOS									80.000,00			
1.9.2.2.01.1.0.00.00.00	RESTITUIÇÕES CONVENIOS-PRIMARIAS								80.000,00				
1.9.2.2.01.1.1.00.00.00	RESTITUIÇÕES CONVENIOS PRIMARIAS- PRINCIPAL	9	2	24	P	188	80.000,00		80.000,00				
1.9.2.2.06.0.0.00.00.00	RESTITUIÇÃO DE DESPESAS DE EXERCÍCIOS ANTERIORES									100.000,00			
1.9.2.2.06.1.0.00.00.00	RESTITUIÇÃO DE DESPESAS DE EXERCÍCIOS ANTERIORES								100.000,00				
1.9.2.2.06.1.1.00.00.00	RESTITUIÇÃO DE DESPESAS DE EXERCÍCIOS ANTERIORES-PRINCIPAL	0	1	0	P	000	100.000,00		100.000,00				
1.9.2.2.99.0.0.00.00.00	OUTRAS RESTITUIÇÕES									359.000,00			
1.9.2.2.99.1.0.00.00.00	OUTRAS RESTITUIÇÕES								359.000,00				
1.9.2.2.99.1.1.00.00.00	OUTRAS RESTITUIÇÕES-PRINCIPAL						359.000,00		359.000,00				
1.9.2.2.99.1.1.07.00.00	OUTRAS RESTITUIÇÕES-PRINCIPAL-OUTRAS RESTITUIÇÕES						359.000,00		359.000,00				
1.9.2.2.99.1.1.07.01.00	RESTITUIÇÕES MDE	9	2	15	P	169	4.000,00						



PREFEITURA MUNICIPAL DE PAULO AFONSO

Orçamento 2019

AV APOLONIO SALES  
CENTRO  
C.N.P.J. : 14.217.327/0001-24

Anexo III - Demonstrativo da Receita Segundo sua Natureza e  
Fonte de Recursos (Anexo 02, Lei Nº 4.320/64)

CÓDIGO	ESPECIFICAÇÃO	ID	GDR	FT	PF	DDR	TIPO	DESDOBRAMENTO			ESPÉCIE	ORIGEM	CATEGORIA
								D	DD	D			
1.9.2.2.99.1.1.07.02.00	RESTITUIÇÕES PMPA	0	1	0	P	000	345.000,00						
1.9.2.2.99.1.1.07.03.00	RESTITUIÇÕES FMS	0	1	14	P	076	2.000,00						
1.9.2.2.99.1.1.07.04.00	RESTITUIÇÕES PMPA 29	9	2	29	P	237	8.000,00						
1.9.9.0.00.0.0.00.00.00	DEMAIS RECEITAS CORRENTES										29.400,00		
1.9.9.0.99.0.0.00.00.00	OUTRAS RECEITAS								29.400,00				
1.9.9.0.99.1.0.00.00.00	OUTRAS RECEITAS - PRIMARIAS							29.400,00					
1.9.9.0.99.1.1.00.00.00	OUTRAS RECEITAS - PRIMARIAS						18.400,00	18.400,00					
1.9.9.0.99.1.1.01.00.00	OUTRAS RECEITAS - PRIMARIAS-PRINCIPAL	0	1	0	P	000	18.400,00						
1.9.9.0.99.1.2.00.00.00	OUTRAS RECEITAS - PRIMARIAS-MULTAS E JUROS						10.000,00	10.000,00					
1.9.9.0.99.1.2.01.00.00	OUTRAS RECEITAS - PRIMARIAS-MULTAS E JUROS- PRINCIPAL	0	1	0	P	000	10.000,00						
1.9.9.0.99.1.3.00.00.00	OUTRAS RECEITAS - PRIMARIAS-DIVIDA ATIVA						1.000,00	1.000,00					
1.9.9.0.99.1.3.01.00.00	OUTRAS RECEITAS - PRIMARIAS-DIVIDA ATIVA- PRINCIPAL	0	1	0	P	000	1.000,00						
<b>2.0.0.0.00.0.0.00.00.00</b>	<b>RECEITAS DE CAPITAL</b>												<b>9.909.000,00</b>
2.2.0.0.00.0.0.00.00.00	ALIENAÇÃO DE BENS											970.000,00	
2.2.1.0.00.0.0.00.00.00	ALIENAÇÃO DE BENS MÓVEIS									370.000,00			
2.2.1.3.00.0.0.00.00.00	ALIENAÇÃO DE BENS MÓVEIS E SEMOVENTES									370.000,00			
2.2.1.3.00.1.0.00.00.00	ALIENAÇÃO DE BENS MÓVEIS E SEMOVENTES-PRINCIPAL	0	2	92	P	254	370.000,00	370.000,00					
2.2.2.0.00.0.0.00.00.00	ALIENAÇÃO DE BENS MÓVEIS										600.000,00		
2.2.2.0.00.1.0.00.00.00	ALIENAÇÃO DE BENS MÓVEIS							600.000,00					
2.2.2.0.00.1.1.00.00.00	ALIENAÇÃO DE BENS IMÓVEIS-PRINCIPAL	0	2	92	P	254	600.000,00	600.000,00					
2.4.0.0.00.0.0.00.00.00	TRANSFERÊNCIAS DE CAPITAL											8.939.000,00	
2.4.1.0.00.0.0.00.00.00	TRANSFERÊNCIAS DA UNIÃO E DE SUAS ENTIDADES											8.929.000,00	
2.4.1.8.04.0.0.00.00.00	TRANSFERÊNCIAS DA UNIÃO										8.929.000,00		
2.4.1.8.04.0.0.00.00.00	TRANSFERÊNCIA DE RECURSOS DO SISTEMA ÚNICO DE SAÚDE - SUS-BLOCO DE INVESTIMENTO NA REDE E SERVIÇOS PÚBLICOS DE								2.603.000,00				
2.4.1.8.04.1.0.00.00.00	TRANSFERÊNCIA DE RECURSOS DO SISTEMA ÚNICO DE SAÚDE - SUS-ATENÇÃO BÁSICA							926.000,00					
2.4.1.8.04.1.1.00.00.00	TRANSFERÊNCIA DE RECURSOS DO SISTEMA ÚNICO DE SAÚDE - SUS-ATENÇÃO BÁSICA-PRINCIPAL							926.000,00	926.000,00				
2.4.1.8.04.1.1.01.00.00	ESTRUTURAÇÃO DE UNIDADES DE SAÚDE/EQUIPAMENTOS	9	2	14	P	120	500.000,00						
2.4.1.8.04.1.1.02.00.00	Programa de Requalificação de UBS - Reformas	9	2	14	P	109	251.000,00						
2.4.1.8.04.1.1.03.00.00	ESTRUT. DA ATENÇÃO À SAÚDE BUCAL	9	2	14	P	109	175.000,00						
2.4.1.8.04.2.0.00.00.00	TRANSFERÊNCIA DE RECURSOS DO SISTEMA ÚNICO DE SAÚDE - SUS-ATENÇÃO ESPECIALIZADA							1.677.000,00					
2.4.1.8.04.2.1.00.00.00	TRANSFERÊNCIA DE RECURSOS DO SISTEMA ÚNICO DE SAÚDE - SUS-ATENÇÃO ESPECIALIZADA-PRINCIPAL							1.677.000,00	1.677.000,00				
2.4.1.8.04.2.1.01.00.00	ESTRUT. DE UNID. DE ATENÇÃO ESPECIALIZADA	9	2	14	P	109	1.677.000,00						
2.4.1.8.05.0.0.00.00.00	TRANSFERÊNCIAS DE RECURSOS DESTINADOS A PROG DE EDUCAÇÃO								2.677.000,00				



PREFEITURA MUNICIPAL DE PAULO AFONSO

Orçamento 2019

AV APOLONIO SALES  
CENTRO  
C.N.P.J. : 14.217.327/0001-24

Anexo III - Demonstrativo da Receita Segundo sua Natureza e  
Fonte de Recursos (Anexo 02, Lei Nº 4.320/64)

CÓDIGO	ESPECIFICAÇÃO	ID	GDR	FT	PF	DDR	TIPO	DESDOBRAMENTO			ESPÉCIE	ORIGEM	CATEGORIA
								D	DD	D			
2.4.1.8.05.1.0.00.00.00	TRANSFERÊNCIAS DE RECURSOS DESTINADOS A PROG DE EDUCAÇÃO							2.677.000,00					
2.4.1.8.05.1.1.00.00.00	TRANSFERÊNCIAS DE RECURSOS DESTINADOS A PROG DE EDUCAÇÃO-PRINCIPAL						2.677.000,00						
2.4.1.8.05.1.1.01.00.00	CONSTRUÇÃO DE QUADRA POLIESPORTIVAS	9	2	15	P	166	300.000,00						
2.4.1.8.05.1.1.02.00.00	CONSTRUÇÃO DE QUADRA POLIESPORTIVAS - COBERTURA	9	2	15	P	167	377.000,00						
2.4.1.8.05.1.1.03.00.00	CONSTRUÇÃO DE CRECHES	9	2	15	P	165	500.000,00						
2.4.1.8.05.1.1.04.00.00	CAMINHO DA ESCOLA	9	2	15	P	153	500.000,00						
2.4.1.8.05.1.1.05.00.00	CAMINHO DA ESCOLA - ÔNIBUS PRONACAMPO -	9	2	15	P	153	500.000,00						
2.4.1.8.05.1.1.06.00.00	CAMINHO DA ESCOLA - ÔNIBUS VIVER SEM	9	2	15	P	153	500.000,00						
2.4.1.8.10.0.0.00.00.00	TRANSFERÊNCIA CONVÊNIO DA UNIÃO E SUAS ENTIDADES								3.649.000,00				
2.4.1.8.10.9.0.00.00.00	OUTRAS TRANSFERÊNCIAS DE CONVÊNIO DA UNIÃO							3.649.000,00					
2.4.1.8.10.9.1.00.00.00	OUTRAS TRANSFERÊNCIAS DE CONVÊNIO DA UNIÃO-PRINCIPAL						3.649.000,00	3.649.000,00					
2.4.1.8.10.9.1.01.00.00	MINISTÉRIO DO DESENVOLVIMENTO SOCIAL E COMBATE A FOME							178.800,00					
2.4.1.8.10.9.1.01.01.00	MODERNIZAÇÃO DO BANCO DE ALIMENTOS	9	2	24	P	184	178.800,00						
2.4.1.8.10.9.1.02.00.00	MINISTÉRIO DA AGRICULTURA, PECUÁRIA E ABASTECIMENTO							10.000,00					
2.4.1.8.10.9.1.02.01.00	PAVIMENTAÇÃO DE ESTRADAS VICINAIS DO POVOADO DO RIACHO E DO JUA	9	2	24	P	188	10.000,00						
2.4.1.8.10.9.1.03.00.00	MINISTÉRIO DO TURISMO							150.000,00					
2.4.1.8.10.9.1.03.01.00	PAVIMENTAÇÃO DE RUAS E AVENIDAS	9	2	24	P	188	150.000,00						
2.4.1.8.10.9.1.04.00.00	MINISTÉRIO DA CULTURA							20.000,00					
2.4.1.8.10.9.1.04.01.00	CONSTRUÇÃO DA PRAÇA DO PAC - PEC	9	2	24	P	188	20.000,00						
2.4.1.8.10.9.1.05.00.00	MINISTÉRIO DO ESPORTE							800.000,00					
2.4.1.8.10.9.1.05.01.00	CONSTRUÇÃO DE 4 QUADRAS POLIESPORTIVAS	9	2	24	P	188	100.000,00						
2.4.1.8.10.9.1.05.02.00	CONTRUÇÃO DO CIE III-CENTRO DE INICIAÇÃO DO ESPORTE	9	2	24	P	188	500.000,00						
2.4.1.8.10.9.1.06.00.00	MINISTÉRIO DAS CIDADES							2.690.200,00					
2.4.1.8.10.9.1.06.01.00	PAVIMENTAÇÃO DE RUAS	9	2	24	P	188	2.632.000,00						
2.4.1.8.10.9.1.06.02.00	PAVIM. DE RUAS: RODOVIARIO, SAL TORADO E	9	2	24	P	188	50.000,00						
2.4.1.8.10.9.1.06.03.00	PAVIM. DE RUAS: BAIRRO CARDEAL BRANDÃO	9	2	24	P	188	8.200,00						
2.4.2.0.00.0.0.00.00.00	TRANSFERÊNCIA CONVÊNIO DOS ESTADOS E DISTR. FEDERAL E SUAS ENTIDADES									10.000,00			
2.4.2.8.00.0.0.00.00.00	TRANSFERÊNCIA CONVÊNIO DOS ESTADOS E DISTR. FEDERAL E SUAS ENTIDADES									10.000,00			
2.4.2.8.10.0.0.00.00.00	TRANSFERÊNCIA CONVÊNIO DOS ESTADOS E DISTR. FEDERAL E SUAS ENTIDADES								10.000,00				
2.4.2.8.10.9.0.00.00.00	OUTRAS TRANSFERÊNCIAS CONVÊNIO DOS ESTADOS							10.000,00					
2.4.2.8.10.9.1.00.00.00	OUTRAS TRANSFERÊNCIAS CONVÊNIO DOS ESTADOS -PRINCIPAL						10.000,00	10.000,00					
2.4.2.8.10.9.1.01.00.00	SEC. DESENVOLVIMENTO URBANO						10.000,00						
2.4.2.8.10.9.1.01.01.00	URBANIZAÇÃO DA RUA DA HARMONIA	9	2	24	P	192	10.000,00						
9.0.0.00.0.0.00.00.00	DEDUÇÕES												-40.893.000,00



PREFEITURA MUNICIPAL DE PAULO AFONSO

Orçamento 2019

AV APOLONIO SALES  
CENTRO  
C.N.P.J. : 14.217.327/0001-24

**Anexo III - Demonstrativo da Receita Segundo sua Natureza e  
Fonte de Recursos (Anexo 02, Lei Nº 4.320/64)**

CÓDIGO	ESPECIFICAÇÃO	ID	GDR	FT	PF	DDR	TIPO	DESDOBRAMENTO			ESPÉCIE	ORIGEM	CATEGORIA
								D	DD	D			
9.7.0.0.00.0.0.00.00.00	DEDUÇÕES											-40.893.000,00	
9.7.1.0.00.0.0.00.00.00	DEDUÇÕES										-11.329.000,00		
9.7.1.8.00.0.0.00.00.00	DEDUÇÕES										-11.329.000,00		
9.7.1.8.01.2.1.00.00.00	DEDUÇÃO DE RECEITA DO FPM COTA MENSAL - FUNDEB	7	2	1	P	025	-10.070.000,00	-10.070.000,00					
9.7.1.8.01.3.1.00.00.00	DEDUÇÃO DE RECEITA DO FPM 1% COTA ENTREGUE MÊS DE DEZEMBRO PRINCIPAL - FUNDEB	7	2	1	P	025	-600.000,00	-600.000,00					
9.7.1.8.01.4.1.00.00.00	DEDUÇÃO DE RECEITA DO FPM 1% COTA ENTREGUE MÊS DE JULHO - FUNDEB	7	2	1	P	025	-600.000,00	-600.000,00					
9.7.1.8.01.5.1.00.00.00	DEDUÇÃO DE RECEITA DA TRANSF. IMP. SI/PROP. TERRITORIAL RURAL - ITR PRINCIPAL	7	2	1	P	025	-3.000,00	-3.000,00					
9.7.1.8.06.1.1.00.00.00	DEDUÇÃO DE RECEITA PARA FORMAÇÃO DO FUNDEB - LEI COMP 87/96	7	2	1	P	025	-56.000,00	-56.000,00					
9.7.2.0.00.0.0.00.00.00	DEDUÇÕES										-29.564.000,00		
9.7.2.8.00.0.0.00.00.00	DEDUÇÕES										-29.564.000,00		
9.7.2.8.01.1.1.00.00.00	DEDUÇÃO DA RECEITA PARA FORMAÇÃO FUNDEB PRINCIPAL - ICMS	7	2	1	P	025	-27.800.000,00	-27.800.000,00					
9.7.2.8.01.2.1.00.00.00	DEDUÇÃO DA RECEITA DO IPVA PRINCIPAL-FUNDEB	7	2	1	P	025	-1.460.000,00	-1.460.000,00					
9.7.2.8.01.3.1.00.00.00	DEDUÇÃO DA RECEITA PARA FORMAÇÃO FUNDEB PRINCIPAL - IPI MUNICÍPIOS	7	2	1	P	025	-304.000,00	-304.000,00					

**TOTAL: 340.000.000,00**



**PREFEITURA MUNICIPAL DE PAULO AFONSO**

**Orçamento 2019**

AV APOLONIO SALES  
CENTRO  
C.N.P.J. : 14.217.327/0001-24

**Anexo IV - Natureza da Despesa (Anexo 02, Lei Nº 4.320/64)**

CÓDIGO	ESPECIFICAÇÃO	MODALIDADE	GRUPO	CATEGORIA
<b>3.0.00.00.00</b>	<b>Despesas Correntes</b>			<b>293.953.000,00</b>
3.1.00.00.00	Pessoal e Encargos Sociais		169.290.000,00	
3.1.71.00.00	Transferências a Consórcios Públicos mediante contrato de rateio	490.000,00		
3.1.90.00.00	Aplicações Diretas	168.800.000,00		
3.2.00.00.00	Juros e Encargos da Dívida		2.000,00	
3.2.90.00.00	Aplicações Diretas	2.000,00		
3.3.00.00.00	Outras Despesas Correntes		124.661.000,00	
3.3.20.00.00	Transferências à União	843.800,00		
3.3.30.00.00	Transferências a Estados e ao Distrito Federal	1.000,00		
3.3.50.00.00	Transferências a Instituições Privadas sem Fins Lucrativos	604.000,00		
3.3.71.00.00	Transferências a Consórcios Públicos mediante contrato de rateio	496.000,00		
3.3.90.00.00	Aplicações Diretas	122.716.200,00		
<b>4.0.00.00.00</b>	<b>Despesas de Capital</b>			<b>45.047.000,00</b>
4.4.00.00.00	Investimentos		43.525.000,00	
4.4.71.00.00	Transferências a Consórcios Públicos mediante contrato de rateio	60.000,00		
4.4.90.00.00	Aplicações Diretas	43.465.000,00		
4.5.00.00.00	Inversões Financeiras		21.000,00	
4.5.90.00.00	Aplicações Diretas	21.000,00		
4.6.00.00.00	Amortização da Dívida		1.501.000,00	
4.6.90.00.00	Aplicações Diretas	1.501.000,00		
<b>9.0.00.00.00</b>	<b>RESERVA</b>			<b>1.000.000,00</b>
9.9.99.99.99	Reserva de Contingência	1.000.000,00	1.000.000,00	

**TOTAL 340.000.000,00**



PREFEITURA MUNICIPAL DE PAULO AFONSO

Orçamento 2019

AV APOLONIO SALES  
CENTRO  
C.N.P.J. : 14.217.327/0001-24

Anexo V - Programa de Governo (Anexo 06, Lei Nº 4.320/64)

CÓDIGO	ESPECIFICAÇÃO	TOTAL FIXADO
<b>01.01.01 - CAMARA MUNICIPAL</b>		
01.000.0000.0.000	LEGISLATIVA	12.358.000,00
01.031.0000.0.000	AÇÃO LEGISLATIVA	12.358.000,00
01.031.0001.0.000	Atendimento e desenvolvimento da gestão Legislativa.	12.358.000,00
01.031.0001.2.101	Gestão das ações legislativas.	12.063.000,00
01.031.0001.5.060	Reestruturação do Prédio da Câmara Municipal de Paulo Afonso	295.000,00
		<b>12.358.000,00</b>



PREFEITURA MUNICIPAL DE PAULO AFONSO

Orçamento 2019

AV APOLONIO SALES  
CENTRO  
C.N.P.J. : 14.217.327/0001-24

Anexo V - Programa de Governo (Anexo 06, Lei Nº 4.320/64)

CÓDIGO	ESPECIFICAÇÃO	TOTAL FIXADO
<b>03.02.02 - GABINETE DO PREFEITO</b>		
04.000.0000.0.000	ADMINISTRAÇÃO	6.000.000,00
04.122.0000.0.000	ADMINISTRAÇÃO GERAL	6.000.000,00
04.122.0011.0.000	Prog.de Apoio Adm	6.000.000,00
04.122.0011.2.104	Gestão das ações do Gabinete do Prefeito	6.000.000,00
		<b>6.000.000,00</b>



PREFEITURA MUNICIPAL DE PAULO AFONSO

AV APOLONIO SALES  
CENTRO  
C.N.P.J. : 14.217.327/0001-24

Orçamento 2019

Anexo V - Programa de Governo (Anexo 06, Lei Nº 4.320/64)

CÓDIGO	ESPECIFICAÇÃO	TOTAL FIXADO
<b>03.03.50 - FUNDO MUNICIPAL DE SAUDE</b>		
10.000.0000.0.000	SAÚDE	95.155.850,00
10.301.0000.0.000	ATENÇÃO BÁSICA	35.825.850,00
10.301.0006.0.000	Sociedade Saudável	22.335.850,00
10.301.0006.1.155	Construção, Ampliação e reforma de URS E SMS	3.145.000,00
10.301.0006.2.261	Gestão das Ações do PACS	4.222.000,00
10.301.0006.2.265	Gestão do Programa de Saúde Bucal - PSB	2.410.000,00
10.301.0006.2.271	Gestão do Programa PAB - Programa de Atenção Básica	11.416.000,00
10.301.0006.5.071	Caravana da Cidadania para saúde	3.000,00
10.301.0006.6.020	Gestão das Ações Básicas aos Povos Indígenas	203.000,00
10.301.0006.6.021	Gestão das Ações do NASF	620.000,00
10.301.0006.6.022	Gestão do Programa Rede Cegonha	300.000,00
10.301.0006.8.014	Manutenção das atividades do Conselho Municipal de Saúde	16.850,00
10.301.0011.0.000	Prog de Apoio Adm	13.490.000,00
10.301.0011.2.290	Gestão das Ações de Saúde	13.490.000,00
10.302.0000.0.000	ASSISTÊNCIA HOSPITALAR E AMBULATORIAL	51.162.000,00
10.302.0006.0.000	Sociedade Saudável	51.162.000,00
10.302.0006.2.273	Gestão das Ações do SAMU	2.674.000,00
10.302.0006.2.277	Gestão dos Programas da MAC - Média e Alta Complexidade	14.920.000,00
10.302.0006.6.019	Gestão CEO	440.000,00
10.302.0006.8.016	Gestão das Ações do PSF ESTADUAL	800.000,00
10.302.0006.8.017	Gestão da MAC - SIA/AIH - ESTADUAL	1.050.000,00
10.302.0006.8.018	Gestão das Ações do SAMU ESTADUAL	1.000.000,00
10.302.0006.8.019	Gestão das Ações do LACEN ESTADUAL	800.000,00
10.302.0006.8.020	Gestão da MAC - HMPA e UTI	21.238.000,00
10.302.0006.8.022	Gestão da MAC - SERVIÇOS ESPECIALIZADOS	7.200.000,00
10.302.0006.8.023	Atenção à Saúde nos Serviços de Média e Alta Complexidade pelas Policlínicas	1.040.000,00
10.303.0000.0.000	SUPORTE PROFILÁTICO E TERAPÊUTICO	3.434.000,00
10.303.0006.0.000	Sociedade Saudável	3.434.000,00
10.303.0006.2.275	Gestão das Ações de Assistência Farmacêutica	3.434.000,00
10.304.0000.0.000	VIGILÂNCIA SANITÁRIA	897.000,00
10.304.0006.0.000	Sociedade Saudável	897.000,00
10.304.0006.2.245	Gestão das Ações de Vigilância Sanitária	897.000,00
10.305.0000.0.000	VIGILÂNCIA EPIDEMIOLÓGICA	3.837.000,00
10.305.0006.0.000	Sociedade Saudável	3.837.000,00
10.305.0006.2.237	Gestão do Programa de HIV/AIDS e DST	150.000,00
10.305.0006.2.251	Gestão das Ações de Vigilância Epidemiológica	3.687.000,00
		<b>95.155.850,00</b>



PREFEITURA MUNICIPAL DE PAULO AFONSO

Orçamento 2019

AV APOLONIO SALES  
CENTRO  
C.N.P.J. : 14.217.327/0001-24

Anexo V - Programa de Governo (Anexo 06, Lei Nº 4.320/64)

CÓDIGO	ESPECIFICAÇÃO	TOTAL FIXADO
<b>03.04.04 - CONTROLADORIA DO MUNICÍPIO</b>		
04.000.0000.0.000	ADMINISTRAÇÃO	800.000,00
04.122.0000.0.000	ADMINISTRAÇÃO GERAL	800.000,00
04.122.0011.0.000	Prog.de Apoio Adm	800.000,00
04.122.0011.2.219	Gestão das ativ. de direção na impl. de prog. de auditoria perma./CONTRO.	800.000,00
		<b>800.000,00</b>



PREFEITURA MUNICIPAL DE PAULO AFONSO

Orçamento 2019

AV APOLONIO SALES  
CENTRO  
C.N.P.J. : 14.217.327/0001-24

Anexo V - Programa de Governo (Anexo 06, Lei Nº 4.320/64)

CÓDIGO	ESPECIFICAÇÃO	TOTAL FIXADO
<b>03.05.05 - SEC. MUNICIPAL DE PLANEJAMENTO</b>		
04.000.0000.0.000	ADMINISTRAÇÃO	1.000.000,00
04.121.0000.0.000	PLANEJAMENTO E ORÇAMENTO	1.000.000,00
04.121.0011.0.000	Prog.de Apoio Adm	1.000.000,00
04.121.0011.2.225	Gestão das Ações de Planejamento	1.000.000,00
		<b>1.000.000,00</b>



PREFEITURA MUNICIPAL DE PAULO AFONSO

Orçamento 2019

AV APOLONIO SALES  
CENTRO  
C.N.P.J. : 14.217.327/0001-24

Anexo V - Programa de Governo (Anexo 06, Lei Nº 4.320/64)

CÓDIGO	ESPECIFICAÇÃO	TOTAL FIXADO
<b>03.06.06 - SEC. MUNICIPAL DE ADMINISTRAÇÃO</b>		
04.000.0000.0.000	ADMINISTRAÇÃO	12.145.000,00
04.122.0000.0.000	ADMINISTRAÇÃO GERAL	11.263.000,00
04.122.0011.0.000	Prog.de Apoio Adm	11.263.000,00
04.122.0011.2.115	Gestão das ações da Sec.de Administração	11.263.000,00
04.181.0000.0.000	POLICIAMENTO	882.000,00
04.181.0002.0.000	Atend e Desenvol da Gestão Adm	882.000,00
04.181.0002.2.116	Manutenção das Ações do COMSETRAN	882.000,00
26.000.0000.0.000	TRANSPORTE	855.000,00
26.122.0000.0.000	ADMINISTRAÇÃO GERAL	855.000,00
26.122.0002.0.000	Atend e Desenvol da Gestão Adm	855.000,00
26.122.0002.2.117	Gestão das ações de transportes.	855.000,00
		<b>13.000.000,00</b>



PREFEITURA MUNICIPAL DE PAULO AFONSO

Orçamento 2019

AV APOLONIO SALES  
CENTRO  
C.N.P.J. : 14.217.327/0001-24

Anexo V - Programa de Governo (Anexo 06, Lei Nº 4.320/64)

CÓDIGO	ESPECIFICAÇÃO	TOTAL FIXADO
<b>03.07.07 - SECRETARIA DE EDUCAÇÃO</b>		
12.000.0000.0.000	EDUCAÇÃO	31.510.450,00
12.122.0000.0.000	ADMINISTRAÇÃO GERAL	36.000,00
12.122.0007.0.000	Educar para a Cidadania	36.000,00
12.122.0007.2.158	Manutenção da Casa dos Estudantes	36.000,00
12.128.0000.0.000	FORMAÇÃO DE RECURSOS HUMANOS	45.000,00
12.128.0007.0.000	Educar para a Cidadania	45.000,00
12.128.0007.6.005	Formação de Professores de Educação Especial	45.000,00
12.361.0000.0.000	ENSINO FUNDAMENTAL	28.371.450,00
12.361.0007.0.000	Educar para a Cidadania	5.939.000,00
12.361.0007.2.189	Gestão das Ações da Merenda Esc./PNAE/AEE/PNAP/PNAEJA/PNAC/PNAEM	1.226.000,00
12.361.0007.2.296	Gestão das ações do Programa Dinheiro Direto na Escola - PDDE	20.000,00
12.361.0007.2.297	Gestão das Ações de Transp. Escolar Educ. Básica - PNAT E PETE ESTADUAL	2.863.000,00
12.361.0007.2.309	Gestão das Ações do Programa Segundo Tempo	24.000,00
12.361.0007.6.017	Gestão das Ações das Cotas do Salário Educação	1.806.000,00
12.361.0011.0.000	Prog de Apoio Adm	22.432.450,00
12.361.0011.2.295	Gestão das ações da Secretaria de Educação	22.432.450,00
12.365.0000.0.000	EDUCAÇÃO INFANTIL	3.058.000,00
12.365.0007.0.000	Educar para a Cidadania	3.058.000,00
12.365.0007.6.024	Constr. Ampl. e Refor. das Escolas, Equip. Esportivos e Prédios da Edu	3.058.000,00
		<b>31.510.450,00</b>



PREFEITURA MUNICIPAL DE PAULO AFONSO

Orçamento 2019

AV APOLONIO SALES  
CENTRO  
C.N.P.J. : 14.217.327/0001-24

Anexo V - Programa de Governo (Anexo 06, Lei Nº 4.320/64)

CÓDIGO	ESPECIFICAÇÃO	TOTAL FIXADO
<b>03.07.53 - FUNDEB</b>		
12.000.0000.0.000	EDUCAÇÃO	63.000.000,00
12.122.0000.0.000	ADMINISTRAÇÃO GERAL	17.000,00
12.122.0007.0.000	Educar para a Cidadania	17.000,00
12.122.0007.2.201	Manutenção dos Conselhos Municipais de Educação-Fundeb 40%	17.000,00
12.361.0000.0.000	ENSINO FUNDAMENTAL	62.979.000,00
12.361.0007.0.000	Educar para a Cidadania	62.979.000,00
12.361.0007.2.308	Promoção de capacitação para profiss. da Edu. Básica - FUNDEB - 40%	10.000,00
12.361.0007.6.002	Gestão das ações do Fundeb - 60%	45.906.000,00
12.361.0007.6.003	Gestão das ações do Fundeb - 40%	15.363.000,00
12.361.0007.6.028	Gestão das ações de Transp. Escolar da Edu. Básica - PNATE FUNDEB 40%	1.700.000,00
12.365.0000.0.000	EDUCAÇÃO INFANTIL	4.000,00
12.365.0007.0.000	Educar para a Cidadania	4.000,00
12.365.0007.2.291	Cons., Ampl. e Ref. das Escolas, Equip. Esport. e Prédios da Edu. - FUNDEB 40%	4.000,00
		<b>63.000.000,00</b>



PREFEITURA MUNICIPAL DE PAULO AFONSO

Orçamento 2019

AV APOLONIO SALES  
CENTRO  
C.N.P.J. : 14.217.327/0001-24

Anexo V - Programa de Governo (Anexo 06, Lei Nº 4.320/64)

CÓDIGO	ESPECIFICAÇÃO	TOTAL FIXADO
<b>03.08.08 - SEC. MUN. DE INFRA-ESTRUTURA</b>		
04.000.0000.0.000	ADMINISTRAÇÃO	6.256.000,00
04.122.0000.0.000	ADMINISTRAÇÃO GERAL	6.256.000,00
04.122.0011.0.000	Prog.de Apoio Adm	6.256.000,00
04.122.0011.2.232	Gestão das Ações de Infra Estrutura	6.256.000,00
15.000.0000.0.000	URBANISMO	26.656.000,00
15.451.0000.0.000	INFRA-ESTRUTURA URBANA	26.656.000,00
15.451.0003.0.000	Construindo o Futuro	26.656.000,00
15.451.0003.1.126	Constr.,manut. e reforma de edificações, equip. e espaços públ.	4.442.000,00
15.451.0003.1.127	Pavimentação e recuperação de vias	13.424.000,00
15.451.0003.1.128	Const.,reforma, ampl. e manut. do sistema de iluminação pública.	6.618.000,00
15.451.0003.1.142	Construção Ciclovia	2.160.000,00
15.451.0003.5.074	Constr. e/ou Ampl. e Ref. da Ponte de Acesso a Ilha de Paulo Afonso	12.000,00
17.000.0000.0.000	SANEAMENTO	985.000,00
17.512.0000.0.000	SANEAMENTO BÁSICO URBANO	985.000,00
17.512.0003.0.000	Construindo o Futuro	985.000,00
17.512.0003.1.107	Construção, ampliação e manutenção da rede de esgoto.	985.000,00
		<b>33.897.000,00</b>



PREFEITURA MUNICIPAL DE PAULO AFONSO

Orçamento 2019

AV APOLONIO SALES  
CENTRO  
C.N.P.J. : 14.217.327/0001-24

Anexo V - Programa de Governo (Anexo 06, Lei Nº 4.320/64)

CÓDIGO	ESPECIFICAÇÃO	TOTAL FIXADO
<b>03.09.09 - SEC. MUNICIPAL DE MEIO AMBIENTE</b>		
15.000.0000.0.000	URBANISMO	17.175.000,00
15.452.0000.0.000	SERVIÇOS URBANOS	17.175.000,00
15.452.0004.0.000	Paulo Afonso Verde e Limpo	17.175.000,00
15.452.0004.2.112	Serviços de Limpeza de lixo, Logradouro públicos e patios de feira	17.175.000,00
18.000.0000.0.000	GESTÃO AMBIENTAL	4.070.000,00
18.122.0000.0.000	ADMINISTRAÇÃO GERAL	3.462.000,00
18.122.0011.0.000	Prog de Apoio Adm	3.462.000,00
18.122.0011.2.105	Gestão das Ações da Secretaria de Meio Ambiente	3.462.000,00
18.541.0000.0.000	PRESERVAÇÃO E CONSERVAÇÃO AMBIENTAL	608.000,00
18.541.0004.0.000	Paulo Afonso Verde e Limpo	608.000,00
18.541.0004.6.034	Manutenção do Aterro Sanitário	608.000,00
		<b>21.245.000,00</b>



PREFEITURA MUNICIPAL DE PAULO AFONSO

Orçamento 2019

AV APOLONIO SALES  
CENTRO  
C.N.P.J. : 14.217.327/0001-24

Anexo V - Programa de Governo (Anexo 06, Lei Nº 4.320/64)

CÓDIGO	ESPECIFICAÇÃO	TOTAL FIXADO
<b>03.10.10 - SEC. MUNICIPAL DE AGRICULTURA E AQUICULTURA</b>		
20.000.0000.0.000	AGRICULTURA	9.500.000,00
20.122.0000.0.000	ADMINISTRAÇÃO GERAL	7.040.500,00
20.122.0011.0.000	Prog.de Apoio Adm	7.040.500,00
20.122.0011.2.120	Gestão das ações da Secretaria de Agricultura e Aquicultura	7.040.500,00
20.605.0000.0.000	ABASTECIMENTO	2.459.500,00
20.605.0005.0.000	Desenvolvimento e Potencialidades Econômicas do Mun	2.459.500,00
20.605.0005.6.030	Programa de Abastecimento de Água no Município	2.459.500,00
		<b>9.500.000,00</b>



PREFEITURA MUNICIPAL DE PAULO AFONSO

Orçamento 2019

AV APOLONIO SALES  
CENTRO  
C.N.P.J. : 14.217.327/0001-24

Anexo V - Programa de Governo (Anexo 06, Lei Nº 4.320/64)

CÓDIGO	ESPECIFICAÇÃO	TOTAL FIXADO
<b>03.11.11 - SECRETARIA MUNICIPAL DE DESENVOLVIMENTO SOCIAL</b>		
08.000.0000.0.000	ASSISTÊNCIA SOCIAL	12.395.000,00
08.122.0000.0.000	ADMINISTRAÇÃO GERAL	9.762.000,00
08.122.0011.0.000	Prog.de Apoio Adm	9.762.000,00
08.122.0011.2.142	Gestão das Ações da Assistência Social	9.762.000,00
08.244.0000.0.000	ASSISTÊNCIA COMUNITÁRIA	2.633.000,00
08.244.0008.0.000	Gestão Social com Qualidade	2.633.000,00
08.244.0008.2.182	Manutenção das Ações de Segurança Alimentar e Nutricional	2.633.000,00
		<b>12.395.000,00</b>



PREFEITURA MUNICIPAL DE PAULO AFONSO

Orçamento 2019

AV APOLONIO SALES  
CENTRO  
C.N.P.J. : 14.217.327/0001-24

Anexo V - Programa de Governo (Anexo 06, Lei Nº 4.320/64)

CÓDIGO	ESPECIFICAÇÃO	TOTAL FIXADO
<b>03.11.51 - FUNDO MUNICIPAL DE ASSISTÊNCIA SOCIAL</b>		
08.000.0000.0.000	ASSISTÊNCIA SOCIAL	7.340.000,00
08.241.0000.0.000	ASSISTÊNCIA AO IDOSO	100.000,00
08.241.0008.0.000	Gestão Social com Qualidade	100.000,00
08.241.0008.8.021	Apoio as ações de Promoção, Proteção e Defesa dos Direitos do Idoso	100.000,00
08.244.0000.0.000	ASSISTÊNCIA COMUNITÁRIA	7.240.000,00
08.244.0008.0.000	Gestão Social com Qualidade	7.240.000,00
08.244.0008.2.143	Manut. dos Benef. Event. e Benef. assistenciais (BPC E BPC NA ESCOLA)	23.000,00
08.244.0008.2.155	Manutenção das Ações do Programa Bolsa Família (IGD)	730.000,00
08.244.0008.3.000	Promoção e Integração ao Mundo do Trabalho (ACESUAS)	70.000,00
08.244.0008.6.026	Manutenção do Programa de Transferência de Rendas - Paulo Afonso Cidadania	3.000.000,00
08.244.0008.6.032	APRIMORAMENTO DA GESTÃO DO SUAS	127.000,00
08.244.0008.8.002	Manutenção da Proteção Social Básica	1.950.000,00
08.244.0008.8.003	Manutenção da Proteção Social Especial de Média Complexidade	849.000,00
08.244.0008.8.004	Manutenção da Proteção Social Especial de Alta Complexidade	328.000,00
08.244.0008.8.006	Manutenção de outras ações de Proteção Social	163.000,00
		<b>7.340.000,00</b>



PREFEITURA MUNICIPAL DE PAULO AFONSO

Orçamento 2019

AV APOLONIO SALES  
CENTRO  
C.N.P.J. : 14.217.327/0001-24

Anexo V - Programa de Governo (Anexo 06, Lei Nº 4.320/64)

CÓDIGO	ESPECIFICAÇÃO	TOTAL FIXADO
<b>03.11.52 - FUNDO MUN. DO DIREITO DA CRIANÇA E DO ADOLESCENTE</b>		
08.000.0000.0.000	ASSISTÊNCIA SOCIAL	715.000,00
08.243.0000.0.000	ASSISTÊNCIA À CRIANÇA E AO ADOLESCENTE	715.000,00
08.243.0008.0.000	Gestão Social com Qualidade	715.000,00
08.243.0008.2.147	Apoio as ações de Promoção dos direitos da Criança e do Adolescente	715.000,00
		<b>715.000,00</b>



PREFEITURA MUNICIPAL DE PAULO AFONSO

Orçamento 2019

AV APOLONIO SALES  
CENTRO  
C.N.P.J. : 14.217.327/0001-24

Anexo V - Programa de Governo (Anexo 06, Lei Nº 4.320/64)

CÓDIGO	ESPECIFICAÇÃO	TOTAL FIXADO
<b>03.11.54 - FUNDO MUNICIPAL DE HABITAÇÃO E INTERESSE SOCIAL</b>		
08.000.0000.0.000	ASSISTÊNCIA SOCIAL	1.550.000,00
08.244.0000.0.000	ASSISTÊNCIA COMUNITÁRIA	1.550.000,00
08.244.0008.0.000	Gestão Social com Qualidade	1.550.000,00
08.244.0008.5.024	Melhorando a Habitação e a Habitabilidade	1.550.000,00
		<b>1.550.000,00</b>



PREFEITURA MUNICIPAL DE PAULO AFONSO

Orçamento 2019

AV APOLONIO SALES  
CENTRO  
C.N.P.J. : 14.217.327/0001-24

Anexo V - Programa de Governo (Anexo 06, Lei Nº 4.320/64)

CÓDIGO	ESPECIFICAÇÃO	TOTAL FIXADO
<b>03.12.12 - ADMINISTRAÇÃO DO BTN</b>		
04.000.0000.0.000	ADMINISTRAÇÃO	6.000.000,00
04.122.0000.0.000	ADMINISTRAÇÃO GERAL	6.000.000,00
04.122.0011.0.000	Prog.de Apoio Adm	6.000.000,00
04.122.0011.6.006	Gestão das ações do BTN	6.000.000,00
		<b>6.000.000,00</b>



PREFEITURA MUNICIPAL DE PAULO AFONSO

Orçamento 2019

AV APOLONIO SALES  
CENTRO  
C.N.P.J. : 14.217.327/0001-24

Anexo V - Programa de Governo (Anexo 06, Lei Nº 4.320/64)

CÓDIGO	ESPECIFICAÇÃO	TOTAL FIXADO
<b>03.13.13 - SECRETARIA MUNICIPAL DE TURISMO, IND E COMERCIO</b>		
22.000.0000.0.000	INDÚSTRIA	6.000.000,00
22.122.0000.0.000	ADMINISTRAÇÃO GERAL	6.000.000,00
22.122.0011.0.000	Prog.de Apoio Adm	6.000.000,00
22.122.0011.8.010	Manutenção das ações da Secretaria Municipal de Turismo, Indústria e Comércio	6.000.000,00
		<b>6.000.000,00</b>



PREFEITURA MUNICIPAL DE PAULO AFONSO

Orçamento 2019

AV APOLONIO SALES  
CENTRO  
C.N.P.J. : 14.217.327/0001-24

Anexo V - Programa de Governo (Anexo 06, Lei Nº 4.320/64)

CÓDIGO	ESPECIFICAÇÃO	TOTAL FIXADO
<b>03.14.14 - PROCURADORIA GERAL DO MUNICÍPIO</b>		
04.000.0000.0.000	ADMINISTRAÇÃO	1.500.000,00
04.122.0000.0.000	ADMINISTRAÇÃO GERAL	1.500.000,00
04.122.0011.0.000	Prog.de Apoio Adm	1.500.000,00
04.122.0011.4.218	Gestão de serviços da procuradoria geral do município.	1.500.000,00
		<b>1.500.000,00</b>



PREFEITURA MUNICIPAL DE PAULO AFONSO

Orçamento 2019

AV APOLONIO SALES  
CENTRO  
C.N.P.J. : 14.217.327/0001-24

Anexo V - Programa de Governo (Anexo 06, Lei Nº 4.320/64)

CÓDIGO	ESPECIFICAÇÃO	TOTAL FIXADO
<b>03.15.15 - SECRETARIA MUNICIPAL DA FAZENDA</b>		
04.000.0000.0.000	ADMINISTRAÇÃO	7.000.000,00
04.122.0000.0.000	ADMINISTRAÇÃO GERAL	204.000,00
04.122.0010.0.000	Atendimento e Desenv. da Gestão Financeira do Mun	204.000,00
04.122.0010.1.106	Implantação e coordenação do Prog. de modern. Tributária	204.000,00
04.123.0000.0.000	ADMINISTRAÇÃO FINANCEIRA	6.796.000,00
04.123.0011.0.000	Prog de Apoio Adm	6.796.000,00
04.123.0011.8.015	Gestão das ações da Fazenda	6.796.000,00
		<b>7.000.000,00</b>



PREFEITURA MUNICIPAL DE PAULO AFONSO

Orçamento 2019

AV APOLONIO SALES  
CENTRO  
C.N.P.J. : 14.217.327/0001-24

Anexo V - Programa de Governo (Anexo 06, Lei Nº 4.320/64)

CÓDIGO	ESPECIFICAÇÃO	TOTAL FIXADO
<b>03.16.16 - SEC. MUNICIPAL DE CULTURA E ESPORTE</b>		
04.000.0000.0.000	ADMINISTRAÇÃO	1.944.000,00
04.122.0000.0.000	ADMINISTRAÇÃO GERAL	1.944.000,00
04.122.0011.0.000	Prog.de Apoio Adm	1.944.000,00
04.122.0011.8.012	Gestão das ações da Secretaria de Cultura e Esporte	1.944.000,00
13.000.0000.0.000	CULTURA	4.056.000,00
13.392.0000.0.000	DIFUSÃO CULTURAL	4.056.000,00
13.392.0009.0.000	Nossas raízes	4.056.000,00
13.392.0009.8.011	Gestão do Calendário de Eventos Comemorativos, Culturais e Esportivos	4.056.000,00
		<b>6.000.000,00</b>



PREFEITURA MUNICIPAL DE PAULO AFONSO

Orçamento 2019

AV APOLONIO SALES  
CENTRO  
C.N.P.J. : 14.217.327/0001-24

Anexo V - Programa de Governo (Anexo 06, Lei Nº 4.320/64)

CÓDIGO	ESPECIFICAÇÃO	TOTAL FIXADO
<b>03.88.88 - ENCARGOS GERAIS DO MUNICÍPIO</b>		
28.000.0000.0.000	ENCARGOS ESPECIAIS	3.033.700,00
28.846.0000.0.000	OUTROS ENCARGOS ESPECIAIS	3.033.700,00
28.846.0888.0.000	ENCARGOS GERAIS	3.033.700,00
28.846.0888.8.888	ENCARGOS GERAIS DO MUNICÍPIO	3.033.700,00
		<b>3.033.700,00</b>



PREFEITURA MUNICIPAL DE PAULO AFONSO

Orçamento 2019

AV APOLONIO SALES  
CENTRO  
C.N.P.J. : 14.217.327/0001-24

Anexo V - Programa de Governo (Anexo 06, Lei Nº 4.320/64)

CÓDIGO	ESPECIFICAÇÃO	TOTAL FIXADO
<b>03.99.99 - RESERVA DE CONTINGÊNCIA</b>		
99.000.0000.0.000	RESERVA DE CONTINGÊNCIA	1.000.000,00
99.999.0000.0.000	RESERVA DE CONTINGÊNCIA	1.000.000,00
99.999.0999.0.000	RESERVA DE CONTINGENCIA	1.000.000,00
99.999.0999.9.999	RESERVA DE CONTINGENCIA	1.000.000,00
		<b>1.000.000,00</b>



**PREFEITURA MUNICIPAL DE PAULO AFONSO**

**Orçamento 2019**

AV APOLONIO SALES  
CENTRO  
C.N.P.J. : 14.217.327/0001-24

Anexo VI Programa de Trabalho de Governo - Demonstrativo de Funções, Subfunções,  
Programas por Projeto e Atividade (Anexo 07, Lei Nº 4.320/64)

CÓDIGO	ESPECIFICAÇÃO	ATIVIDADE	PROJETO	TOTAL FIXADO
01.000.0000.0.000	LEGISLATIVA	12.063.000.00	295.000.00	12.358.000.00
01.031.0000.0.000	AÇÃO LEGISLATIVA	12.063.000.00	295.000.00	12.358.000.00
01.031.0001.0.000	Atendimento e desenvolvimento da gestão Legislativa.	12.063.000.00	295.000.00	12.358.000.00
01.031.0001.2.101	Gestão das ações legislativas.	12.063.000.00		12.063.000.00
01.031.0001.5.060	Reestruturação do Prédio da Câmara Municipal de Paulo Afonso		295.000.00	295.000.00
04.000.0000.0.000	ADMINISTRAÇÃO	42.441.000.00	204.000.00	42.645.000.00
04.121.0000.0.000	PLANEJAMENTO E ORÇAMENTO	1.000.000.00		1.000.000.00
04.121.0011.0.000	Prog de Apoio Adm	1.000.000.00		1.000.000.00
04.121.0011.2.225	Gestão das Ações de Planejamento.	1.000.000.00		1.000.000.00
04.122.0000.0.000	ADMINISTRAÇÃO GERAL	33.763.000.00	204.000.00	33.967.000.00
04.122.0010.0.000	Atendimento e Desenv. da Gestão Financeira do Mun		204.000.00	204.000.00
04.122.0010.1.106	Implantação e coordenação do Prog. de modern. Tributária		204.000.00	204.000.00
04.122.0011.0.000	Prog de Apoio Adm	33.763.000.00		33.763.000.00
04.122.0011.2.104	Gestão das ações do Gabinete do Prefeito.	6.000.000.00		6.000.000.00
04.122.0011.2.115	Gestão das ações da Sec de Administração	11.263.000.00		11.263.000.00
04.122.0011.2.219	Gestão das ativ. de direção na impl. de prog. de auditoria perma./CONTRO.	800.000.00		800.000.00
04.122.0011.2.232	Gestão das Ações de Infra Estrutura	6.256.000.00		6.256.000.00
04.122.0011.4.218	Gestão de serviços da procuradoria geral do município.	1.500.000.00		1.500.000.00
04.122.0011.6.006	Gestão das ações do BTN	6.000.000.00		6.000.000.00
04.122.0011.8.012	Gestão das ações da Secretaria de Cultura e Esporte	1.944.000.00		1.944.000.00
04.123.0000.0.000	ADMINISTRAÇÃO FINANCEIRA	6.796.000.00		6.796.000.00
04.123.0011.0.000	Prog de Apoio Adm	6.796.000.00		6.796.000.00
04.123.0011.8.015	Gestão das ações da Fazenda	6.796.000.00		6.796.000.00
04.181.0000.0.000	POLICIAMENTO	882.000.00		882.000.00
04.181.0002.0.000	Atend e Desenvolv da Gestão Adm	882.000.00		882.000.00
04.181.0002.2.116	Manutenção das Ações do COMSETRAN	882.000.00		882.000.00
08.000.0000.0.000	ASSISTÊNCIA SOCIAL	20.380.000.00	1.620.000.00	22.000.000.00
08.122.0000.0.000	ADMINISTRAÇÃO GERAL	9.762.000.00		9.762.000.00
08.122.0011.0.000	Prog de Apoio Adm	9.762.000.00		9.762.000.00
08.122.0011.2.142	Gestão das Ações da Assistência Social	9.762.000.00		9.762.000.00
08.241.0000.0.000	ASSISTÊNCIA AO IDOSO	100.000.00		100.000.00
08.241.0008.0.000	Gestão Social com Qualidade.	100.000.00		100.000.00
08.241.0008.8.021	Apoio as ações de Promoção, Proteção e Defesa dos Direitos do Idoso	100.000.00		100.000.00
08.243.0000.0.000	ASSISTÊNCIA À CRIANÇA E AO ADOLESCENTE	715.000.00		715.000.00
08.243.0008.0.000	Gestão Social com Qualidade.	715.000.00		715.000.00
08.243.0008.2.147	Apoio as ações de Promoção dos direitos da Criança e do Adolescente	715.000.00		715.000.00
08.244.0000.0.000	ASSISTÊNCIA COMUNITÁRIA	9.803.000.00	1.620.000.00	11.423.000.00
08.244.0008.0.000	Gestão Social com Qualidade.	9.803.000.00	1.620.000.00	11.423.000.00
08.244.0008.2.143	Manut. dos Benef. Event. e Benef. assistenciais (BPC e BPC NA ESCOLA)	23.000.00		23.000.00

**PREFEITURA MUNICIPAL DE PAULO AFONSO**

**Orçamento 2019**

AV APOLONIO SALES  
CENTRO

Anexo VI Programa de Trabalho de Governo - Demonstrativo de Funções, Subfunções,  
Programas por Projeto e Atividade (Anexo 07, Lei Nº 4.320/64)

C.N.P.J. : 14.217.327/0001-24

CÓDIGO	ESPECIFICAÇÃO	ATIVIDADE	PROJETO	TOTAL FIXADO
08.244.0008.2.155	Manutenção das Ações do Programa Bolsa Família (IGD).	730.000,00		730.000,00
08.244.0008.2.182	Manutenção das Ações de Segurança Alimentar e Nutricional	2.633.000,00		2.633.000,00
08.244.0008.3.000	Promoção e Integração ao Mundo do Trabalho (ACESSUAS)		70.000,00	70.000,00
08.244.0008.5.024	Melhorando a Habitação e a Habitabilidade		1.550.000,00	1.550.000,00
08.244.0008.6.026	Manutenção do Programa de Transferencia de Rendas - Paulo Afonso Cidadania	3.000.000,00		3.000.000,00
08.244.0008.6.032	APRIMORAMENTO DA GESTÃO DO SUAS	127.000,00		127.000,00
08.244.0008.8.002	Manutenção da Proteção Social Básica	1.950.000,00		1.950.000,00
08.244.0008.8.003	Manutenção da Proteção Social Especial de Média Complexidade	849.000,00		849.000,00
08.244.0008.8.004	Manutenção da Proteção Social Especial de Alta Complexidade	328.000,00		328.000,00
08.244.0008.8.006	Manutenção de outras ações de Proteção Social	163.000,00		163.000,00
10.000.0000.0.000	SAÚDE	92.007.850,00	3.148.000,00	95.155.850,00
10.301.0000.0.000	ATENÇÃO BÁSICA	32.677.850,00	3.148.000,00	35.825.850,00
10.301.0006.0.000	Sociedade Saudável	19.187.850,00		22.335.850,00
10.301.0006.1.155	Construção, Ampliação e reforma de UBS E SMS		3.145.000,00	3.145.000,00
10.301.0006.2.261	Gestão das Ações do PACS	4.222.000,00		4.222.000,00
10.301.0006.2.265	Gestão do Programa de Saúde Bucal - PSB.	2.410.000,00		2.410.000,00
10.301.0006.2.271	Gestão do Programa PAB - Programa de Atenção Básica	11.416.000,00		11.416.000,00
10.301.0006.5.071	Caravana da Cidadania para saúde		3.000,00	3.000,00
10.301.0006.6.020	Gestão das Ações Básicas aos Povos Indígenas	203.000,00		203.000,00
10.301.0006.6.021	Gestão das Ações do NASF	620.000,00		620.000,00
10.301.0006.6.022	Gestão do Programa Rede Cegonha	300.000,00		300.000,00
10.301.0006.8.014	Manutenção das atividades do Conselho Municipal de Saúde	16.850,00		16.850,00
10.301.0011.0.000	Prog de Apoio Adm	13.490.000,00		13.490.000,00
10.301.0011.2.290	Gestão das Ações de Saúde	13.490.000,00		13.490.000,00
10.302.0000.0.000	ASSISTÊNCIA HOSPITALAR E AMBULATORIAL	51.162.000,00		51.162.000,00
10.302.0006.0.000	Sociedade Saudável	51.162.000,00		51.162.000,00
10.302.0006.2.273	Gestão das Ações do SAMU.	2.674.000,00		2.674.000,00
10.302.0006.2.277	Gestão dos Programas da MAC - Média e Alta Complexidade	14.920.000,00		14.920.000,00
10.302.0006.6.019	Gestão CEO	440.000,00		440.000,00
10.302.0006.8.016	Gestão das Ações do PSF ESTADUAL	800.000,00		800.000,00
10.302.0006.8.017	Gestão da MAC - SIA/AIH - ESTADUAL	1.050.000,00		1.050.000,00
10.302.0006.8.018	Gestão das Ações do SAMU ESTADUAL	1.000.000,00		1.000.000,00
10.302.0006.8.019	Gestão das Ações do LACEN ESTADUAL	800.000,00		800.000,00
10.302.0006.8.020	Gestão da MAC - HMPA e UTI	21.238.000,00		21.238.000,00
10.302.0006.8.022	Gestão da MAC - SERVIÇOS ESPECIALIZADOS	7.200.000,00		7.200.000,00
10.302.0006.8.023	Atenção à Saúde nos Serviços de Média e Alta Complexidade pelas Policlínicas	1.040.000,00		1.040.000,00
10.303.0000.0.000	SUPORTE PROFILÁTICO E TERAPEÚTICO	3.434.000,00		3.434.000,00
10.303.0006.0.000	Sociedade Saudável	3.434.000,00		3.434.000,00
10.303.0006.2.275	Gestão das Ações de Assistência Farmacêutica.	3.434.000,00		3.434.000,00
10.304.0000.0.000	VIGILÂNCIA SANITÁRIA	897.000,00		897.000,00
10.304.0006.0.000	Sociedade Saudável	897.000,00		897.000,00

**PREFEITURA MUNICIPAL DE PAULO AFONSO**

**Orçamento 2019**

AV APOLONIO SALES

Anexo VI Programa de Trabalho de Governo - Demonstrativo de Funções, Subfunções,  
Programas por Projeto e Atividade (Anexo 07, Lei Nº 4.320/64)

CENTRO

C.N.P.J. : 14.217.327/0001-24

CÓDIGO	ESPECIFICAÇÃO	ATIVIDADE	PROJETO	TOTAL FIXADO
10.304.0006.2.245	Gestão das Ações de Vigilância Sanitária	897.000,00		897.000,00
10.305.0000.0.000	VIGILÂNCIA EPIDEMIOLÓGICA	3.837.000,00		3.837.000,00
10.305.0006.0.000	Sociedade Saudável	3.837.000,00		3.837.000,00
10.305.0006.2.237	Gestão do Programa de HIV/AIDS e DST	150.000,00		150.000,00
10.305.0006.2.251	Gestão das Ações de Vigilância Epidemiológica	3.687.000,00		3.687.000,00
12.000.0000.0.000	EDUCAÇÃO	94.510.450,00		94.510.450,00
12.122.0000.0.000	ADMINISTRAÇÃO GERAL	53.000,00		53.000,00
12.122.0007.0.000	Educar para a Cidadania	53.000,00		53.000,00
12.122.0007.2.158	Manutenção da Casa dos Estudantes.	36.000,00		36.000,00
12.122.0007.2.201	Manutenção dos Conselhos Municipais de Educação-Fundeb 40%	17.000,00		17.000,00
12.128.0000.0.000	FORMAÇÃO DE RECURSOS HUMANOS	45.000,00		45.000,00
12.128.0007.0.000	Educar para a Cidadania	45.000,00		45.000,00
12.128.0007.6.005	Formação de Professores de Educação Especial	45.000,00		45.000,00
12.361.0000.0.000	ENSINO FUNDAMENTAL	91.350.450,00		91.350.450,00
12.361.0007.0.000	Educar para a Cidadania	68.918.000,00		68.918.000,00
12.361.0007.2.189	Gestão das Ações de Merenda Esc./PNAE/AEE/PNAP/PNAEJA/PNAC /PNAEM	1.226.000,00		1.226.000,00
12.361.0007.2.296	Gestão das ações do Programa Dinheiro Direto na Escola - PDDE	20.000,00		20.000,00
12.361.0007.2.297	Gestão das Ações de Transp. Escolar Educ. Básica - PNAT E PETE ESTADUAL	2.863.000,00		2.863.000,00
12.361.0007.2.308	Promoção de capacitação para profiss. da Edu. Básica - FUNDEB - 40%	10.000,00		10.000,00
12.361.0007.2.309	Gestão das Ações do Programa Segundo Tempo	24.000,00		24.000,00
12.361.0007.6.002	Gestão das ações do Fundeb - 60%	45.906.000,00		45.906.000,00
12.361.0007.6.003	Gestão das ações do Fundeb - 40%	15.363.000,00		15.363.000,00
12.361.0007.6.017	Gestão das Ações das Cotas do Salário Educação	1.806.000,00		1.806.000,00
12.361.0007.6.028	Gestão das ações de Transp. Escolar da Edu. Básica - PNATE FUNDEB 40%	1.700.000,00		1.700.000,00
12.361.0011.0.000	Prog de Apoio Adm	22.432.450,00		22.432.450,00
12.361.0011.2.295	Gestão das ações da Secretaria de Educação	22.432.450,00		22.432.450,00
12.365.0000.0.000	EDUCAÇÃO INFANTIL	3.062.000,00		3.062.000,00
12.365.0007.0.000	Educar para a Cidadania	3.062.000,00		3.062.000,00
12.365.0007.2.291	Cons., Ampl. e Ref. das Escolas, Equip. Esport. e Prédios da Edu. - FUNDEB 40%	4.000,00		4.000,00
12.365.0007.6.024	Constr., Ampl. e Refor. das Escolas, Equip. Esportivos e Prédios da Edu	3.058.000,00		3.058.000,00
13.000.0000.0.000	CULTURA	4.056.000,00		4.056.000,00
13.392.0000.0.000	DIFUSÃO CULTURAL	4.056.000,00		4.056.000,00
13.392.0009.0.000	Nossas raízes	4.056.000,00		4.056.000,00
13.392.0009.8.011	Gestão do Calendário de Eventos Comemorativos, Culturais e Esportivos	4.056.000,00		4.056.000,00
15.000.0000.0.000	URBANISMO	17.175.000,00	26.656.000,00	43.831.000,00
15.451.0000.0.000	INFRA-ESTRUTURA URBANA		26.656.000,00	26.656.000,00
15.451.0003.0.000	Construindo o Futuro		26.656.000,00	26.656.000,00
15.451.0003.1.126	Constr., manut. e reforma de edificações, equip. e espaços públ.		4.442.000,00	4.442.000,00
15.451.0003.1.127	Pavimentação e recuperação de vias		13.424.000,00	13.424.000,00
15.451.0003.1.128	Const., reforma, ampl. e manut. do sistema de iluminação pública.		6.618.000,00	6.618.000,00
15.451.0003.1.142	Construção Ciclovia.		2.160.000,00	2.160.000,00

**PREFEITURA MUNICIPAL DE PAULO AFONSO**

**Orçamento 2019**

AV APOLONIO SALES  
CENTRO

Anexo VI Programa de Trabalho de Governo - Demonstrativo de Funções, Subfunções,  
Programas por Projeto e Atividade (Anexo 07, Lei Nº 4.320/64)

C.N.P.J. : 14.217.327/0001-24

CÓDIGO	ESPECIFICAÇÃO	ATIVIDADE	PROJETO	TOTAL FIXADO
15.451.0003.5.074	Constr. e/ou Ampl. e Ref. da Ponte de Acesso a Ilha de Paulo Afonso		12.000,00	12.000,00
15.452.0000.0.000	SERVIÇOS URBANOS	17.175.000,00		17.175.000,00
15.452.0004.0.000	Paulo Afonso Verde e Limpo	17.175.000,00		17.175.000,00
15.452.0004.2.112	Serviços de Limpeza de lixo,Logradouro publicos e patios de feira	17.175.000,00		17.175.000,00
17.000.0000.0.000	SANEAMENTO		985.000,00	985.000,00
17.512.0000.0.000	SANEAMENTO BÁSICO URBANO		985.000,00	985.000,00
17.512.0003.0.000	Construindo o Futuro		985.000,00	985.000,00
17.512.0003.1.107	Construção, ampliação e manutenção da rede de esgoto.		985.000,00	985.000,00
18.000.0000.0.000	GESTÃO AMBIENTAL	4.070.000,00		4.070.000,00
18.122.0000.0.000	ADMINISTRAÇÃO GERAL	3.462.000,00		3.462.000,00
18.122.0011.0.000	Prog de Apoio Adm	3.462.000,00		3.462.000,00
18.122.0011.2.105	Gestão das Ações da Secretaria de Meio Ambiente	3.462.000,00		3.462.000,00
18.541.0000.0.000	PRESERVAÇÃO E CONSERVAÇÃO AMBIENTAL	608.000,00		608.000,00
18.541.0004.0.000	Paulo Afonso Verde e Limpo	608.000,00		608.000,00
18.541.0004.6.034	Manutenção do Aterro Sanitário	608.000,00		608.000,00
20.000.0000.0.000	AGRICULTURA	9.500.000,00		9.500.000,00
20.122.0000.0.000	ADMINISTRAÇÃO GERAL	7.040.500,00		7.040.500,00
20.122.0011.0.000	Prog de Apoio Adm	7.040.500,00		7.040.500,00
20.122.0011.2.120	Gestão das ações da Secretaria de Agricultura e Aquicultura	7.040.500,00		7.040.500,00
20.605.0000.0.000	ABASTECIMENTO	2.459.500,00		2.459.500,00
20.605.0005.0.000	Desenvolvimento e Potencialidades Econômicas do Mun	2.459.500,00		2.459.500,00
20.605.0005.6.030	Programa de Abastecimento de Água no Município	2.459.500,00		2.459.500,00
22.000.0000.0.000	INDÚSTRIA	6.000.000,00		6.000.000,00
22.122.0000.0.000	ADMINISTRAÇÃO GERAL	6.000.000,00		6.000.000,00
22.122.0011.0.000	Prog de Apoio Adm	6.000.000,00		6.000.000,00
22.122.0011.8.010	Manutenção das ações da Secretaria Municipal de Turismo,Industria e Comercio	6.000.000,00		6.000.000,00
26.000.0000.0.000	TRANSPORTE	855.000,00		855.000,00
26.122.0000.0.000	ADMINISTRAÇÃO GERAL	855.000,00		855.000,00
26.122.0002.0.000	Atend e Desenvol da Gestão Adm	855.000,00		855.000,00
26.122.0002.2.117	Gestão das ações de transportes.	855.000,00		855.000,00
28.000.0000.0.000	ENCARGOS ESPECIAIS	3.033.700,00		3.033.700,00
28.846.0000.0.000	OUTROS ENCARGOS ESPECIAIS	3.033.700,00		3.033.700,00
28.846.0888.0.000	ENCARGOS GERAIS	3.033.700,00		3.033.700,00
28.846.0888.8.888	ENCARGOS GERAIS DO MUNICIPIO	3.033.700,00		3.033.700,00
<b>SUBTOTAL</b>		<b>306.092.000,00</b>	<b>32.908.000,00</b>	<b>339.000.000,00</b>

RESERVA DE CONTINGÊNCIA		RESERVA	
99.000.0000.0.000	RESERVA DE CONTINGÊNCIA		1.000.000,00
99.999.0000.0.000	RESERVA DE CONTINGÊNCIA		1.000.000,00



**PREFEITURA MUNICIPAL DE PAULO AFONSO**

**Orçamento 2019**

AV APOLONIO SALES  
CENTRO  
C.N.P.J. : 14.217.327/0001-24

Anexo VI Programa de Trabalho de Governo - Demonstrativo de Funções, Subfunções,  
Programas por Projeto e Atividade (Anexo 07, Lei Nº 4.320/64)

CÓDIGO	ESPECIFICAÇÃO	ATIVIDADE	PROJETO	TOTAL FIXADO
99.999.0999.0.000	RESERVA DE CONTINGENCIA			1.000.000,00
99.999.0999.9.999	RESERVA DE CONTINGENCIA			1.000.000,00
SUBTOTAL		0,00	0,00	1.000.000,00
<b>TOTAL GERAL</b>		<b>306.092.000,00</b>	<b>32.908.000,00</b>	<b>340.000.000,00</b>

**PREFEITURA MUNICIPAL DE PAULO AFONSO**

**Orçamento 2019**

AV APOLONIO SALES

CENTRO

C.N.P.J. : 14.217.327/0001-24

Anexo VII - Demonstrativo da Despesa por Funções, Subfunções e Programas conforme o vínculo com os recursos (Anexo 08, Lei Nº 4.320/64)

CÓDIGO	ESPECIFICAÇÃO	VINCULADO	ORDINÁRIO	TOTAL FIXADO
01.000.0000.0.000	LEGISLATIVA		12.358.000,00	12.358.000,00
01.031.0000.0.000	AÇÃO LEGISLATIVA		12.358.000,00	12.358.000,00
01.031.0001.0.000	Atendimento e desenvolvimento da gestão Legislativa.		12.358.000,00	12.358.000,00
01.031.0001.2.101	Gestão das ações legislativas.		12.063.000,00	12.063.000,00
01.031.0001.5.060	Reestruturação do Prédio da Câmara Municipal de Paulo Afonso		295.000,00	295.000,00
04.000.0000.0.000	ADMINISTRAÇÃO	1.435.000,00	41.210.000,00	42.645.000,00
04.121.0000.0.000	PLANEJAMENTO E ORÇAMENTO		1.000.000,00	1.000.000,00
04.121.0011.0.000	Prog de Apoio Adm		1.000.000,00	1.000.000,00
04.121.0011.2.225	Gestão das Ações de Planejamento.		1.000.000,00	1.000.000,00
04.122.0000.0.000	ADMINISTRAÇÃO GERAL	429.000,00	33.538.000,00	33.967.000,00
04.122.0010.0.000	Atendimento e Desenv. da Gestão Financeira do Mun	1.000,00	203.000,00	204.000,00
04.122.0010.1.106	Implantação e coordenação do Prog. de modern. Tributária	1.000,00	203.000,00	204.000,00
04.122.0011.0.000	Prog de Apoio Adm	428.000,00	33.335.000,00	33.763.000,00
04.122.0011.2.104	Gestão das ações do Gabinete do Prefeito.		6.000.000,00	6.000.000,00
04.122.0011.2.115	Gestão das ações da Sec de Administração	51.000,00	11.212.000,00	11.263.000,00
04.122.0011.2.219	Gestão das ativ. de direção na impl. de prog. de auditoria perma./CONTRO.		800.000,00	800.000,00
04.122.0011.2.232	Gestão das Ações de Infra Estrutura	124.000,00	6.132.000,00	6.256.000,00
04.122.0011.4.218	Gestão de serviços da procuradoria geral do município.		1.500.000,00	1.500.000,00
04.122.0011.6.006	Gestão das ações do BTN		6.000.000,00	6.000.000,00
04.122.0011.8.012	Gestão das ações da Secretaria de Cultura e Esporte	253.000,00	1.691.000,00	1.944.000,00
04.123.0000.0.000	ADMINISTRAÇÃO FINANCEIRA	999.000,00	5.797.000,00	6.796.000,00
04.123.0011.0.000	Prog de Apoio Adm	999.000,00	5.797.000,00	6.796.000,00
04.123.0011.8.015	Gestão das ações da Fazenda	999.000,00	5.797.000,00	6.796.000,00
04.181.0000.0.000	POLICIAMENTO	7.000,00	875.000,00	882.000,00
04.181.0002.0.000	Atend e Desenvol da Gestão Adm	7.000,00	875.000,00	882.000,00
04.181.0002.2.116	Manutenção das Ações do COMSETRAN	7.000,00	875.000,00	882.000,00
08.000.0000.0.000	ASSISTÊNCIA SOCIAL	6.110.000,00	15.890.000,00	22.000.000,00
08.122.0000.0.000	ADMINISTRAÇÃO GERAL	432.000,00	9.330.000,00	9.762.000,00
08.122.0011.0.000	Prog de Apoio Adm	432.000,00	9.330.000,00	9.762.000,00
08.122.0011.2.142	Gestão das Ações da Assistência Social	432.000,00	9.330.000,00	9.762.000,00
08.241.0000.0.000	ASSISTÊNCIA AO IDOSO		100.000,00	100.000,00
08.241.0008.0.000	Gestão Social com Qualidade.		100.000,00	100.000,00
08.241.0008.8.021	Apoio as ações de Promoção, Proteção e Defesa dos Direitos do Idoso		100.000,00	100.000,00
08.243.0000.0.000	ASSISTÊNCIA À CRIANÇA E AO ADOLESCENTE		715.000,00	715.000,00
08.243.0008.0.000	Gestão Social com Qualidade.		715.000,00	715.000,00
08.243.0008.2.147	Apoio as ações de Promoção dos direitos da Criança e do Adolescente		715.000,00	715.000,00
08.244.0000.0.000	ASSISTÊNCIA COMUNITÁRIA	5.678.000,00	5.745.000,00	11.423.000,00
08.244.0008.0.000	Gestão Social com Qualidade.	5.678.000,00	5.745.000,00	11.423.000,00
08.244.0008.2.143	Manut. dos Benef. Event. e Benef. assistenciais (BPC E BPC NA ESCOLA)	13.000,00	10.000,00	23.000,00
08.244.0008.2.155	Manutenção das Ações do Programa Bolsa Família (IGD).	730.000,00		730.000,00
08.244.0008.2.182	Manutenção das Ações de Segurança Alimentar e Nutricional	1.648.000,00	985.000,00	2.633.000,00



**PREFEITURA MUNICIPAL DE PAULO AFONSO**

**Orçamento 2019**

AV APOLONIO SALES  
CENTRO  
C.N.P.J. : 14.217.327/0001-24

Anexo VII - Demonstrativo da Despesa por Funções, Subfunções e Programas conforme o vínculo com os recursos (Anexo 08, Lei Nº 4.320/64)

CÓDIGO	ESPECIFICAÇÃO	VINCULADO	ORDINÁRIO	TOTAL FIXADO
08.244.0008.3.000	Promoção e Integração ao Mundo do Trabalho (ACESSUAS)	60.000,00	10.000,00	70.000,00
08.244.0008.5.024	Melhorando a Habitação e a Habitabilidade	820.000,00	730.000,00	1.550.000,00
08.244.0008.6.026	Manutenção do Programa de Transferência de Rendas - Paulo Afonso Cidadania		3.000.000,00	3.000.000,00
08.244.0008.6.032	APRIMORAMENTO DA GESTÃO DO SUAS	127.000,00		127.000,00
08.244.0008.8.002	Manutenção da Proteção Social Básica	1.300.000,00	650.000,00	1.950.000,00
08.244.0008.8.003	Manutenção da Proteção Social Especial de Média Complexidade	549.000,00	300.000,00	849.000,00
08.244.0008.8.004	Manutenção da Proteção Social Especial de Alta Complexidade	323.000,00	5.000,00	328.000,00
08.244.0008.8.006	Manutenção de outras ações de Proteção Social	108.000,00	55.000,00	163.000,00
10.000.0000.0.000	SAÚDE	49.000.000,00	46.155.850,00	95.155.850,00
10.301.0000.0.000	ATENÇÃO BÁSICA	10.508.000,00	25.317.850,00	35.825.850,00
10.301.0006.0.000	Sociedade Saudável	9.590.000,00	12.745.850,00	22.335.850,00
10.301.0006.1.155	Construção, Ampliação e reforma de UBS E SMS	1.285.000,00	1.860.000,00	3.145.000,00
10.301.0006.2.261	Gestão das Ações do PACS	2.500.000,00	1.722.000,00	4.222.000,00
10.301.0006.2.265	Gestão do Programa de Saúde Bucal - PSB	700.000,00	1.710.000,00	2.410.000,00
10.301.0006.2.271	Gestão do Programa PAB - Programa de Atenção Básica	4.304.000,00	7.112.000,00	11.416.000,00
10.301.0006.5.071	Caravana da Cidadania para saúde		3.000,00	3.000,00
10.301.0006.6.020	Gestão das Ações Básicas aos Povos Indígenas	1.000,00	202.000,00	203.000,00
10.301.0006.6.021	Gestão das Ações do NASF	500.000,00	120.000,00	620.000,00
10.301.0006.6.022	Gestão do Programa Rede Cegonha	300.000,00		300.000,00
10.301.0006.8.014	Manutenção das atividades do Conselho Municipal de Saúde		16.850,00	16.850,00
10.301.0011.0.000	Prog de Apoio Adm	918.000,00	12.572.000,00	13.490.000,00
10.301.0011.2.290	Gestão das Ações de Saúde	918.000,00	12.572.000,00	13.490.000,00
10.302.0000.0.000	ASSISTÊNCIA HOSPITALAR E AMBULATORIAL	35.473.000,00	15.689.000,00	51.162.000,00
10.302.0006.0.000	Sociedade Saudável	35.473.000,00	15.689.000,00	51.162.000,00
10.302.0006.2.273	Gestão das Ações do SAMU	1.420.000,00	1.254.000,00	2.674.000,00
10.302.0006.2.277	Gestão dos Programas da MAC - Média e Alta Complexidade	8.765.000,00	6.155.000,00	14.920.000,00
10.302.0006.6.019	Gestão CEO	170.000,00	270.000,00	440.000,00
10.302.0006.8.016	Gestão das Ações do PSF ESTADUAL	800.000,00		800.000,00
10.302.0006.8.017	Gestão da MAC - SIA/AIH - ESTADUAL	1.050.000,00		1.050.000,00
10.302.0006.8.018	Gestão das Ações do SAMU ESTADUAL	1.000.000,00		1.000.000,00
10.302.0006.8.019	Gestão das Ações do LACEN ESTADUAL	800.000,00		800.000,00
10.302.0006.8.020	Gestão da MAC - HMPA e UTI	13.718.000,00	7.520.000,00	21.238.000,00
10.302.0006.8.022	Gestão da MAC - SERVIÇOS ESPECIALIZADOS	7.200.000,00		7.200.000,00
10.302.0006.8.023	Atenção à Saúde nos Serviços de Média e Alta Complexidade pelas Policlínicas	550.000,00	490.000,00	1.040.000,00
10.303.0000.0.000	SUPORTE PROFILÁTICO E TERAPÊUTICO	1.862.000,00	1.572.000,00	3.434.000,00
10.303.0006.0.000	Sociedade Saudável	1.862.000,00	1.572.000,00	3.434.000,00
10.303.0006.2.275	Gestão das Ações de Assistência Farmacêutica	1.862.000,00	1.572.000,00	3.434.000,00
10.304.0000.0.000	VIGILÂNCIA SANITÁRIA	27.000,00	870.000,00	897.000,00
10.304.0006.0.000	Sociedade Saudável	27.000,00	870.000,00	897.000,00
10.304.0006.2.245	Gestão das Ações de Vigilância Sanitária	27.000,00	870.000,00	897.000,00
10.305.0000.0.000	VIGILÂNCIA EPIDEMIOLÓGICA	1.130.000,00	2.707.000,00	3.837.000,00

**PREFEITURA MUNICIPAL DE PAULO AFONSO**

**Orçamento 2019**

AV APOLONIO SALES  
CENTRO  
C.N.P.J. : 14.217.327/0001-24

Anexo VII - Demonstrativo da Despesa por Funções, Subfunções e Programas conforme o vínculo com os recursos (Anexo 08, Lei Nº 4.320/64)

CÓDIGO	ESPECIFICAÇÃO	VINCULADO	ORDINÁRIO	TOTAL FIXADO
10.305.0006.0.000	Sociedade Saudável	1.130.000,00	2.707.000,00	3.837.000,00
10.305.0006.2.237	Gestão do Programa de HIV/AIDS e DST	100.000,00	50.000,00	150.000,00
10.305.0006.2.251	Gestão das Ações de Vigilância Epidemiológica	1.030.000,00	2.657.000,00	3.687.000,00
12.000.0000.0.000	EDUCAÇÃO	70.520.000,00	23.990.450,00	94.510.450,00
12.122.0000.0.000	ADMINISTRAÇÃO GERAL	17.000,00	36.000,00	53.000,00
12.122.0007.0.000	Educar para a Cidadania	17.000,00	36.000,00	53.000,00
12.122.0007.2.158	Manutenção da Casa dos Estudantes		36.000,00	36.000,00
12.122.0007.2.201	Manutenção dos Conselhos Municipais de Educação-Fundeb 40%	17.000,00		17.000,00
12.128.0000.0.000	FORMAÇÃO DE RECURSOS HUMANOS	24.000,00	21.000,00	45.000,00
12.128.0007.0.000	Educar para a Cidadania	24.000,00	21.000,00	45.000,00
12.128.0007.6.005	Formação de Professores de Educação Especial	24.000,00	21.000,00	45.000,00
12.361.0000.0.000	ENSINO FUNDAMENTAL	68.570.000,00	22.780.450,00	91.350.450,00
12.361.0007.0.000	Educar para a Cidadania	66.419.000,00	2.499.000,00	68.918.000,00
12.361.0007.2.189	Gestão das Ações da Merenda Esc./PNAE/AEE/PNAP/PNAE/JA/PNAC/PNAEM	1.046.000,00	180.000,00	1.226.000,00
12.361.0007.2.296	Gestão das ações do Programa Dinheiro Direto na Escola - PDDE	20.000,00		20.000,00
12.361.0007.2.297	Gestão das Ações de Transp. Escolar Educ. Básica - PNAT E PETE ESTADUAL	560.000,00	2.303.000,00	2.863.000,00
12.361.0007.2.308	Promoção de capacitação para profiss. da Edu. Básica - FUNDEB - 40%	10.000,00		10.000,00
12.361.0007.2.309	Gestão das Ações do Programa Segundo Tempo	8.000,00	16.000,00	24.000,00
12.361.0007.6.002	Gestão das ações do Fundeb - 60%	45.906.000,00		45.906.000,00
12.361.0007.6.003	Gestão das ações do Fundeb - 40%	15.363.000,00		15.363.000,00
12.361.0007.6.017	Gestão das Ações das Cotas do Salário Educação	1.806.000,00		1.806.000,00
12.361.0007.6.028	Gestão das ações de Transp. Escolar da Edu. Básica - PNATE FUNDEB 40%	1.700.000,00		1.700.000,00
12.361.0011.0.000	Prog de Apoio Adm	2.151.000,00		22.432.450,00
12.361.0011.2.295	Gestão das ações da Secretaria de Educação	2.151.000,00	20.281.450,00	22.432.450,00
12.365.0000.0.000	EDUCAÇÃO INFANTIL	1.909.000,00	1.153.000,00	3.062.000,00
12.365.0007.0.000	Educar para a Cidadania	1.909.000,00	1.153.000,00	3.062.000,00
12.365.0007.2.291	Cons., Ampl. e Ref. das Escolas, Equip. Esport. e Prédios da Edu. - FUNDEB 40%	4.000,00		4.000,00
12.365.0007.6.024	Constr., Ampl. e Refor. das Escolas, Equip. Esportivos e Prédios da Edu	1.905.000,00	1.153.000,00	3.058.000,00
13.000.0000.0.000	CULTURA	297.000,00	3.759.000,00	4.056.000,00
13.392.0000.0.000	DIFUSÃO CULTURAL	297.000,00	3.759.000,00	4.056.000,00
13.392.0009.0.000	Nossas raízes	297.000,00	3.759.000,00	4.056.000,00
13.392.0009.8.011	Gestão do Calendário de Eventos Comemorativos, Culturais e Esportivos	297.000,00	3.759.000,00	4.056.000,00
15.000.0000.0.000	URBANISMO	11.364.000,00	32.467.000,00	43.831.000,00
15.451.0000.0.000	INFRA-ESTRUTURA URBANA	5.400.000,00	21.256.000,00	26.656.000,00
15.451.0003.0.000	Construindo o Futuro	5.400.000,00	21.256.000,00	26.656.000,00
15.451.0003.1.126	Constr. manut. e reforma de edificações, equip. e espaços públ.	231.000,00	4.211.000,00	4.442.000,00
15.451.0003.1.127	Pavimentação e recuperação de vias	3.676.000,00	9.748.000,00	13.424.000,00
15.451.0003.1.128	Const., reforma, ampl. e manut. do sistema de iluminação pública.	372.000,00	6.246.000,00	6.618.000,00
15.451.0003.1.142	Construção Ciclovia.	1.110.000,00	1.050.000,00	2.160.000,00
15.451.0003.5.074	Constr. e/ou Ampl. e Ref. da Ponte de Acesso a Ilha de Paulo Afonso	11.000,00	1.000,00	12.000,00
15.452.0000.0.000	SERVIÇOS URBANOS	5.964.000,00	11.211.000,00	17.175.000,00



**PREFEITURA MUNICIPAL DE PAULO AFONSO**

**Orçamento 2019**

AV APOLONIO SALES  
CENTRO  
C.N.P.J. : 14.217.327/0001-24

Anexo VII - Demonstrativo da Despesa por Funções, Subfunções e Programas conforme o vínculo com os recursos (Anexo 08, Lei Nº 4.320/64)

CÓDIGO	ESPECIFICAÇÃO	VINCULADO	ORDINÁRIO	TOTAL FIXADO
15.452.0004.0.000	Paulo Afonso Verde e Limpo	5.964.000,00	11.211.000,00	17.175.000,00
15.452.0004.2.112	Serviços de Limpeza de lixo, Logradouro públicos e patios de feira	5.964.000,00	11.211.000,00	17.175.000,00
17.000.0000.0.000	SANEAMENTO	82.000,00	903.000,00	985.000,00
17.512.0000.0.000	SANEAMENTO BÁSICO URBANO	82.000,00	903.000,00	985.000,00
17.512.0003.0.000	Construindo o Futuro	82.000,00	903.000,00	985.000,00
17.512.0003.1.107	Construção, ampliação e manutenção da rede de esgoto	82.000,00	903.000,00	985.000,00
18.000.0000.0.000	GESTÃO AMBIENTAL	261.000,00	3.809.000,00	4.070.000,00
18.122.0000.0.000	ADMINISTRAÇÃO GERAL	4.000,00	3.458.000,00	3.462.000,00
18.122.0011.0.000	Prog de Apoio Adm	4.000,00	3.458.000,00	3.462.000,00
18.122.0011.2.105	Gestão das Ações da Secretaria de Meio Ambiente	4.000,00	3.458.000,00	3.462.000,00
18.541.0000.0.000	PRESERVAÇÃO E CONSERVAÇÃO AMBIENTAL	257.000,00	351.000,00	608.000,00
18.541.0004.0.000	Paulo Afonso Verde e Limpo	257.000,00	351.000,00	608.000,00
18.541.0004.6.034	Manutenção do Aterro Sanitário	257.000,00	351.000,00	608.000,00
20.000.0000.0.000	AGRICULTURA	59.000,00	9.441.000,00	9.500.000,00
20.122.0000.0.000	ADMINISTRAÇÃO GERAL	9.500,00	7.031.000,00	7.040.500,00
20.122.0011.0.000	Prog de Apoio Adm	9.500,00	7.031.000,00	7.040.500,00
20.122.0011.2.120	Gestão das ações da Secretaria de Agricultura e Aquicultura	9.500,00	7.031.000,00	7.040.500,00
20.605.0000.0.000	ABASTECIMENTO	49.500,00	2.410.000,00	2.459.500,00
20.605.0005.0.000	Desenvolvimento e Potencialidades Econômicas do Mun	49.500,00	2.410.000,00	2.459.500,00
20.605.0005.6.030	Programa de Abastecimento de Água no Município	49.500,00	2.410.000,00	2.459.500,00
22.000.0000.0.000	INDÚSTRIA		6.000.000,00	6.000.000,00
22.122.0000.0.000	ADMINISTRAÇÃO GERAL		6.000.000,00	6.000.000,00
22.122.0011.0.000	Prog de Apoio Adm		6.000.000,00	6.000.000,00
22.122.0011.8.010	Manutenção das ações da Secretaria Municipal de Turismo, Indústria e Comércio		6.000.000,00	6.000.000,00
26.000.0000.0.000	TRANSPORTE	2.000,00	853.000,00	855.000,00
26.122.0000.0.000	ADMINISTRAÇÃO GERAL	2.000,00	853.000,00	855.000,00
26.122.0002.0.000	Atend e Desenvolv da Gestão Adm	2.000,00	853.000,00	855.000,00
26.122.0002.2.117	Gestão das ações de transportes	2.000,00	853.000,00	855.000,00
28.000.0000.0.000	ENCARGOS ESPECIAIS	290.000,00	2.743.700,00	3.033.700,00
28.846.0000.0.000	OUTROS ENCARGOS ESPECIAIS	290.000,00	2.743.700,00	3.033.700,00
28.846.0888.0.000	ENCARGOS GERAIS	290.000,00	2.743.700,00	3.033.700,00
28.846.0888.8.888	ENCARGOS GERAIS DO MUNICÍPIO	290.000,00	2.743.700,00	3.033.700,00
99.000.0000.0.000	RESERVA DE CONTINGÊNCIA		1.000.000,00	1.000.000,00
99.999.0000.0.000	RESERVA DE CONTINGÊNCIA		1.000.000,00	1.000.000,00
99.999.0999.0.000	RESERVA DE CONTINGENCIA		1.000.000,00	1.000.000,00
99.999.0999.9.999	RESERVA DE CONTINGENCIA		1.000.000,00	1.000.000,00
<b>TOTAL GERAL</b>		<b>139.420.000,00</b>	<b>200.580.000,00</b>	<b>340.000.000,00</b>

**PREFEITURA MUNICIPAL DE PAULO AFONSO**

**Orçamento 2019**

AV APOLONIO SALES  
CENTRO  
C.N.P.J. : 14.217.327/0001-24

Anexo VIII - Demonstrativo da Despesa por Órgãos e Funções (Anexo 08 da Lei Nº 4.320/64)

CÓDIGO	ESPECIFICAÇÃO	TOTAL FIXADO
<b>01.01.00</b>	<b>- CAMARA MUNICIPAL</b>	
01	LEGISLATIVA	12.358.000,00
	<b>TOTAL</b>	<b>12.358.000,00</b>
<b>03.02.00</b>	<b>- GABINETE DO PREFEITO</b>	
04	ADMINISTRAÇÃO	6.000.000,00
	<b>TOTAL</b>	<b>6.000.000,00</b>
<b>03.03.00</b>	<b>- SECRETARIA MUNICIPAL DE SAÚDE</b>	
10	SAÚDE	95.155.850,00
	<b>TOTAL</b>	<b>95.155.850,00</b>
<b>03.04.00</b>	<b>- CONTROLADORIA DO MUNICÍPIO</b>	
04	ADMINISTRAÇÃO	800.000,00
	<b>TOTAL</b>	<b>800.000,00</b>
<b>03.05.00</b>	<b>- SEC. MUNICIPAL DE PLANEJAMENTO</b>	
04	ADMINISTRAÇÃO	1.000.000,00
	<b>TOTAL</b>	<b>1.000.000,00</b>
<b>03.06.00</b>	<b>- SEC. MUNICIPAL DE ADMINISTRAÇÃO</b>	
04	ADMINISTRAÇÃO	12.145.000,00
26	TRANSPORTE	855.000,00
	<b>TOTAL</b>	<b>13.000.000,00</b>
<b>03.07.00</b>	<b>- SEC. MUNICIPAL DE EDUCAÇÃO</b>	
12	EDUCAÇÃO	94.510.450,00
	<b>TOTAL</b>	<b>94.510.450,00</b>
<b>03.08.00</b>	<b>- SEC. MUN. DE INFRA-ESTRUTURA</b>	
04	ADMINISTRAÇÃO	6.256.000,00
15	URBANISMO	26.656.000,00

Pag.: 50 de 56



**PREFEITURA MUNICIPAL DE PAULO AFONSO**

**Orçamento 2019**

AV APOLONIO SALES  
CENTRO  
C.N.P.J. : 14.217.327/0001-24

Anexo VIII - Demonstrativo da Despesa por Órgãos e Funções (Anexo 08 da Lei Nº 4.320/64)

CÓDIGO	ESPECIFICAÇÃO	TOTAL FIXADO
17	SANEAMENTO	985.000,00
<b>TOTAL</b>		<b>33.897.000,00</b>
<b>03.09.00 - SEC. MUNICIPAL DE MEIO AMBIENTE</b>		
15	URBANISMO	17.175.000,00
18	GESTÃO AMBIENTAL	4.070.000,00
<b>TOTAL</b>		<b>21.245.000,00</b>
<b>03.10.00 - SEC. MUNICIPAL DE AGRICULTURA E AQUICULTURA</b>		
20	AGRICULTURA	9.500.000,00
<b>TOTAL</b>		<b>9.500.000,00</b>
<b>03.11.00 - SECRETARIA MUNICIPAL DE DESENVOLVIMENTO SOCIAL</b>		
08	ASSISTÊNCIA SOCIAL	22.000.000,00
<b>TOTAL</b>		<b>22.000.000,00</b>
<b>03.12.00 - ADMINISTRAÇÃO DO BTN</b>		
04	ADMINISTRAÇÃO	6.000.000,00
<b>TOTAL</b>		<b>6.000.000,00</b>
<b>03.13.00 - SECRETARIA MUNICIPAL DE TURISMO, IND E COMERCIO</b>		
22	INDÚSTRIA	6.000.000,00
<b>TOTAL</b>		<b>6.000.000,00</b>
<b>03.14.00 - PROCURADORIA GERAL DO MUNICÍPIO</b>		
04	ADMINISTRAÇÃO	1.500.000,00
<b>TOTAL</b>		<b>1.500.000,00</b>
<b>03.15.00 - SECRETARIA MUNICIPAL DA FAZENDA</b>		
04	ADMINISTRAÇÃO	7.000.000,00
<b>TOTAL</b>		<b>7.000.000,00</b>



**PREFEITURA MUNICIPAL DE PAULO AFONSO**

**Orçamento 2019**

AV APOLONIO SALES  
CENTRO  
C.N.P.J. : 14.217.327/0001-24

Anexo VIII - Demonstrativo da Despesa por Órgãos e Funções (Anexo 08 da Lei Nº 4.320/64)

CÓDIGO	ESPECIFICAÇÃO	TOTAL FIXADO
<b>03.16.00 - SEC. MUNICIPAL DE CULTURA E ESPORTE</b>		
04	ADMINISTRAÇÃO	1.944.000,00
13	CULTURA	4.056.000,00
<b>TOTAL</b>		<b>6.000.000,00</b>
<b>03.88.00 - ENCARGOS GERAIS DO MUNICÍPIO</b>		
28	ENCARGOS ESPECIAIS	3.033.700,00
<b>TOTAL</b>		<b>3.033.700,00</b>
<b>03.99.00 - RESERVA DE CONTINGÊNCIA</b>		
99	RESERVA DE CONTINGÊNCIA	1.000.000,00
<b>TOTAL</b>		<b>1.000.000,00</b>
<b>TOTAL GERAL</b>		<b>340.000.000,00</b>



**PREFEITURA MUNICIPAL DE PAULO AFONSO**

**Orçamento 2019**

AV APOLONIO SALES  
CENTRO  
C.N.P.J. : 14.217.327/0001-24

**Anexo IX - Despesa por Órgão (LDO)**

CÓDIGO	ÓRGÃO	ATIVIDADES	PROJETOS	TOTAL
01.01.00	CAMARA MUNICIPAL	12.063.000,00	295.000,00	12.358.000,00
03.02.00	GABINETE DO PREFEITO	6.000.000,00	0,00	6.000.000,00
03.03.00	SECRETARIA MUNICIPAL DE SAÚDE	92.007.850,00	3.148.000,00	95.155.850,00
03.04.00	CONTROLADORIA DO MUNICÍPIO	800.000,00	0,00	800.000,00
03.05.00	SEC. MUNICIPAL DE PLANEJAMENTO	1.000.000,00	0,00	1.000.000,00
03.06.00	SEC. MUNICIPAL DE ADMINISTRAÇÃO	13.000.000,00	0,00	13.000.000,00
03.07.00	SEC. MUNICIPAL DE EDUCAÇÃO	94.510.450,00	0,00	94.510.450,00
03.08.00	SEC. MUN. DE INFRA-ESTRUTURA	6.256.000,00	27.641.000,00	33.897.000,00
03.09.00	SEC. MUNICIPAL DE MEIO AMBIENTE	21.245.000,00	0,00	21.245.000,00
03.10.00	SEC. MUNICIPAL DE AGRICULTURA E AQUICULTURA	9.500.000,00	0,00	9.500.000,00
03.11.00	SECRETARIA MUNICIPAL DE DESENVOLVIMENTO SOCIAL	20.380.000,00	1.620.000,00	22.000.000,00
03.12.00	ADMINISTRAÇÃO DO BTN	6.000.000,00	0,00	6.000.000,00
03.13.00	SECRETARIA MUNICIPAL DE TURISMO, IND E COMERCIO	6.000.000,00	0,00	6.000.000,00
03.14.00	PROCURADORIA GERAL DO MUNICÍPIO	1.500.000,00	0,00	1.500.000,00
03.15.00	SECRETARIA MUNICIPAL DA FAZENDA	6.796.000,00	204.000,00	7.000.000,00
03.16.00	SEC. MUNICIPAL DE CULTURA E ESPORTE	6.000.000,00	0,00	6.000.000,00
03.88.00	ENCARGOS GERAIS DO MUNICÍPIO	3.033.700,00	0,00	3.033.700,00
SUBTOTAL		306.092.000,00	32.908.000,00	339.000.000,00
<b>RESERVA DE CONTIGÊNCIA</b>				
03.99.00	RESERVA DE CONTINGÊNCIA			1.000.000,00
SUBTOTAL		0,00	0,00	1.000.000,00
<b>TOTAL GERAL</b>		<b>306.092.000,00</b>	<b>32.908.000,00</b>	<b>340.000.000,00</b>

**RESUMO**

<b>ORÇAMENTO FISCAL</b>	<b>193.704.150,00</b>	<b>28.140.000,00</b>	<b>222.844.150,00</b>
<b>ORÇAMENTO DA SEGURIDADE SOCIAL</b>	<b>112.387.850,00</b>	<b>4.768.000,00</b>	<b>117.155.850,00</b>
<b>TOTAL DO RESUMO</b>	<b>306.092.000,00</b>	<b>32.908.000,00</b>	<b>340.000.000,00</b>



PREFEITURA MUNICIPAL DE PAULO AFONSO

Orçamento 2019

AV APOLONIO SALES  
CENTRO  
C.N.P.J. : 14.217.327/0001-24

Anexo X - Despesa por Programa

CÓDIGO	PROGRAMA	ATIVIDADES	PROJETOS	TOTAL	
0001	Atendimento e desenvolvimento da gestão Legislativa.	12.063.000,00	295.000,00	12.358.000,00	
0002	Atend e Desenvolv da Gestão Adm	1.737.000,00	0,00	1.737.000,00	
0003	Construindo o Futuro	0,00	27.641.000,00	27.641.000,00	
0004	Paulo Afonso Verde e Limpo	17.783.000,00	0,00	17.783.000,00	
0005	Desenvolvimento e Potencialidades Econômicas do Mun	2.459.500,00	0,00	2.459.500,00	
0006	Sociedade Saudável	78.517.850,00	3.148.000,00	81.665.850,00	
0007	Educar para a Cidadania	72.078.000,00	0,00	72.078.000,00	
0008	Gestão Social com Qualidade.	10.618.000,00	1.620.000,00	12.238.000,00	
0009	Nossas raízes	4.056.000,00	0,00	4.056.000,00	
0010	Atendimento e Desenv. da Gestão Financeira do Mun	0,00	204.000,00	204.000,00	
0011	Prog de Apoio Adm	103.745.950,00	0,00	103.745.950,00	
0888	ENCARGOS GERAIS	3.033.700,00	0,00	3.033.700,00	
SUBTOTAL		306.092.000,00	32.908.000,00	339.000.000,00	
<b>RESERVA DE CONTINGÊNCIA</b>					
0999	RESERVA DE CONTINGENCIA			1.000.000,00	
SUBTOTAL			0,00	1.000.000,00	
		<b>TOTAL GERAL</b>	<b>306.092.000,00</b>	<b>32.908.000,00</b>	<b>340.000.000,00</b>

RESUMO

ORÇAMENTO FISCAL	193.704.150,00	28.140.000,00	222.844.150,00
ORÇAMENTO DA SEGURIDADE SOCIAL	112.387.850,00	4.768.000,00	117.155.850,00
<b>TOTAL DO RESUMO</b>	<b>306.092.000,00</b>	<b>32.908.000,00</b>	<b>340.000.000,00</b>



PREFEITURA MUNICIPAL DE PAULO AFONSO

Orçamento 2019

AV APOLONIO SALES  
CENTRO  
C.N.P.J. : 14.217.327/0001-24

Anexo XI - Despesa por Função

CÓDIGO	FUNÇÃO	ATIVIDADES	PROJETOS	TOTAL
01	LEGISLATIVA	12.063.000,00	295.000,00	12.358.000,00
04	ADMINISTRAÇÃO	42.441.000,00	204.000,00	42.645.000,00
08	ASSISTÊNCIA SOCIAL	20.380.000,00	1.620.000,00	22.000.000,00
10	SAÚDE	92.007.850,00	3.148.000,00	95.155.850,00
12	EDUCAÇÃO	94.510.450,00	0,00	94.510.450,00
13	CULTURA	4.056.000,00	0,00	4.056.000,00
15	URBANISMO	17.175.000,00	26.656.000,00	43.831.000,00
17	SANEAMENTO	0,00	985.000,00	985.000,00
18	GESTÃO AMBIENTAL	4.070.000,00	0,00	4.070.000,00
20	AGRICULTURA	9.500.000,00	0,00	9.500.000,00
22	INDÚSTRIA	6.000.000,00	0,00	6.000.000,00
26	TRANSPORTE	855.000,00	0,00	855.000,00
28	ENCARGOS ESPECIAIS	3.033.700,00	0,00	3.033.700,00
SUBTOTAL		306.092.000,00	32.908.000,00	339.000.000,00
<b>RESERVA DE CONTIGÊNCIA</b>				
99	RESERVA DE CONTIGÊNCIA			1.000.000,00
SUBTOTAL			0,00	1.000.000,00
		<b>TOTAL GERAL</b>	<b>306.092.000,00</b>	<b>32.908.000,00</b>
				<b>340.000.000,00</b>

RESUMO

ORÇAMENTO FISCAL	193.704.150,00	28.140.000,00	222.844.150,00
ORÇAMENTO DA SEGURIDADE SOCIAL	112.387.850,00	4.768.000,00	117.155.850,00
<b>TOTAL DO RESUMO</b>	<b>306.092.000,00</b>	<b>32.908.000,00</b>	<b>340.000.000,00</b>



PREFEITURA MUNICIPAL DE PAULO AFONSO

Orçamento 2019

AV APOLONIO SALES  
CENTRO  
C.N.P.J. : 14.217.327/0001-24

Anexo XII - Despesa por SubFunção

CÓDIGO	SUBFUNÇÃO	ATIVIDADES	PROJETOS	TOTAL
031	AÇÃO LEGISLATIVA	12.063.000,00	295.000,00	12.358.000,00
121	PLANEJAMENTO E ORÇAMENTO	1.000.000,00	0,00	1.000.000,00
122	ADMINISTRAÇÃO GERAL	60.935.500,00	204.000,00	61.139.500,00
123	ADMINISTRAÇÃO FINANCEIRA	6.796.000,00	0,00	6.796.000,00
128	FORMAÇÃO DE RECURSOS HUMANOS	45.000,00	0,00	45.000,00
181	POLICIAMENTO	882.000,00	0,00	882.000,00
241	ASSISTÊNCIA AO IDOSO	100.000,00	0,00	100.000,00
243	ASSISTÊNCIA À CRIANÇA E AO ADOLESCENTE	715.000,00	0,00	715.000,00
244	ASSISTÊNCIA COMUNITÁRIA	9.803.000,00	1.620.000,00	11.423.000,00
301	ATENÇÃO BÁSICA	32.677.850,00	3.148.000,00	35.825.850,00
302	ASSISTÊNCIA HOSPITALAR E AMBULATORIAL	51.162.000,00	0,00	51.162.000,00
303	SUPORTE PROFILÁTICO E TERAPÊUTICO	3.434.000,00	0,00	3.434.000,00
304	VIGILÂNCIA SANITÁRIA	897.000,00	0,00	897.000,00
305	VIGILÂNCIA EPIDEMIOLÓGICA	3.837.000,00	0,00	3.837.000,00
361	ENSINO FUNDAMENTAL	91.350.450,00	0,00	91.350.450,00
365	EDUCAÇÃO INFANTIL	3.062.000,00	0,00	3.062.000,00
392	DIFUSÃO CULTURAL	4.056.000,00	0,00	4.056.000,00
451	INFRA-ESTRUTURA URBANA	0,00	26.656.000,00	26.656.000,00
452	SERVIÇOS URBANOS	17.175.000,00	0,00	17.175.000,00
512	SANEAMENTO BÁSICO URBANO	0,00	985.000,00	985.000,00
541	PRESERVAÇÃO E CONSERVAÇÃO AMBIENTAL	608.000,00	0,00	608.000,00
605	ABASTECIMENTO	2.459.500,00	0,00	2.459.500,00
846	OUTROS ENCARGOS ESPECIAIS	3.033.700,00	0,00	3.033.700,00
<b>SUBTOTAL</b>		<b>306.092.000,00</b>	<b>32.908.000,00</b>	<b>339.000.000,00</b>
<b>RESERVA DE CONTINGÊNCIA</b>				
999	RESERVA DE CONTINGÊNCIA			1.000.000,00
<b>SUBTOTAL</b>		<b>0,00</b>	<b>0,00</b>	<b>1.000.000,00</b>
		<b>TOTAL GERAL</b>	<b>306.092.000,00</b>	<b>32.908.000,00</b>
				<b>340.000.000,00</b>

RESUMO

<b>ORÇAMENTO FISCAL</b>	<b>193.704.150,00</b>	<b>28.140.000,00</b>	<b>222.844.150,00</b>
<b>ORÇAMENTO DA SEGURIDADE SOCIAL</b>	<b>112.387.850,00</b>	<b>4.768.000,00</b>	<b>117.155.850,00</b>
<b>TOTAL DO RESUMO</b>	<b>306.092.000,00</b>	<b>32.908.000,00</b>	<b>340.000.000,00</b>



## **Prefeitura Municipal de Paulo Afonso** **Estado da Bahia**

### **Demonstrativo XV** **Memória e Metodologia de Cálculo das Metas Anuais** (Artigo 4º, Parágrafo 2º, inciso II, da Lei Complementar 101, de 04 de maio de 2000)

A metodologia de cálculo utilizada para a demonstração das metas anuais para o período que compreende os anos de 2019, 2020 e 2021, levou em consideração as receitas realizadas durante os exercícios de 2015, 2016 e 2017, bem como a projetada até o final do ano em evidência.

Foram acolhidos para correção das distorções de valores, dentro do cenário macroeconômico, o Índice de Preço ao Consumidor Amplo – IPCA, o Produto Interno Bruto da União e o Produto Interno Bruto do Estado. Utiliza-se para os anos de 2018, 2019, 2020, e 2021 respectivamente:

- I. Índice de Preço ao Consumidor Amplo – IPCA: 3,21%, 4,14%, 4,50% e 4,50%;
- II. Produto Interno Bruto da União – PIB União: 5,20%, 5,50%, 5,50% e 5,50%;
- III. Produto Interno Bruto do Estado – PIB Estado: 5,30%, 4,30%, 4,30% e 4,10%.

A aplicação dos métodos de projeção levam em consideração a oscilação das receitas que compreendem o período de 2017 a 2018, sendo aplicada nestas a correção com base no respectivo índice de preço. Além disso, a título de corrigir a distorção proveniente do crescimento dos PIB's da União e do Estado e os seus impactos em suas principais transferências, foram utilizadas a incidência percentual do PIB da União nas transferências correntes, precisamente na Cota Parte do FPM e ICMS Exportação, e a incidência percentual do PIB do Estado nas Cotas Partes do ICMS e IPI sobre Exportação.

Para as receitas que durante os três anos da série histórica se apresentaram com crescimento linear, foram aplicadas projeções estatísticas com base na tendência para o exercício a que se refere à LDO e para os dois subsequentes.

**PREFEITURA MUNICIPAL DE PAULO  
AFONSO - BAHIA**

**Demonstração da dívida flutuante  
(Anexo 17 da Lei Federal nº  
4.320/64)**

**Campanha: Demonstração da dívida flutuante**

**PRESTAÇÃO DE CONTAS ANUAL  
2017**

Exercício  
2017  
R\$  
Período de: Janeiro até Dezembro

**PREFEITURA MUNICIPAL DE PAULO AFONSO**

Demonstrativo da Dívida Flutuante - Anexo 17



Descrição	Unid. Gestora PREFEITURA MUNICIPAL DE PAULO AFONSO - CONSOLIDAÇÃO GERAL		Saldo do Exercício Anterior	Inscrição	Baixas	Saldo Exercício Seguinte
	U	C				
PASSIVO CIRCULANTE	1.136.503,60	C	1.136.503,60	33.104.745,96	32.452.665,60	1.788.583,96
DEMAIS OBRIGAÇÕES A CURTO PRAZO	1.136.503,60	C	1.136.503,60	33.104.745,96	32.452.665,60	1.788.583,96
VALORES RESTITUIVEIS	1.136.503,60	C	1.136.503,60	33.104.745,96	32.452.665,60	1.788.583,96
VALORES RESTITUIVEIS - CONSOLIDAÇÃO	817.165,28	C	817.165,28	33.095.505,83	32.179.854,09	1.732.817,02
CONSIGNAÇÕES	648.440,59	C	648.440,59	12.109.318,54	11.958.517,01	799.242,12
INSS	91.424,01	C	91.424,01	3.211.296,04	3.141.711,02	161.009,03
PREFEITURA MUNICIPAL DE PAULO AFONSO	182.735,91	C	182.735,91	2.636.620,07	2.621.742,11	197.613,87
FUNDO MUNICIPAL DE SAUDE	345.685,12	C	345.685,12	5.357.201,29	5.312.114,73	390.771,68
SECRETARIA MUNICIPAL DE EDUCACAO - FUNDEB	28.595,55	C	28.595,55	456.467,98	435.215,99	49.847,54
SECRETARIA MUNICIPAL DE DESENVOLVIMENTO SOCIAL	0,00	C	0,00	447.733,16	447.733,16	0,00
CAMARA MUNICIPAL DE VEREADORES	31.441,54	C	31.441,54	7.183.559,35	7.022.325,39	192.675,50
IMPOSTO SOBRE A RENDA RETIDO NA FONTE - IRRF	30.045,87	C	30.045,87	1.089.379,34	1.119.425,21	0,00
PREFEITURA MUNICIPAL DE PAULO AFONSO	0,00	C	0,00	2.980.796,48	2.977.294,77	3.501,71
FUNDO MUNICIPAL DE SAUDE	0,00	C	0,00	2.664.958,60	2.475.784,81	189.173,79
SECRETARIA MUNICIPAL DE EDUCACAO - FUNDEB	1.395,67	C	1.395,67	71.928,90	73.324,57	0,00
SECRETARIA MUNICIPAL DE DESENVOLVIMENTO SOCIAL	0,00	C	0,00	376.496,03	376.496,03	0,00
CAMARA MUNICIPAL DE VEREADORES	70.698,83	C	70.698,83	2.846.516,88	2.917.215,71	0,00
ISS	70.107,03	C	70.107,03	1.763.105,81	1.833.212,84	0,00
PREFEITURA MUNICIPAL DE PAULO AFONSO	0,00	C	0,00	462.111,31	462.111,31	0,00
FUNDO MUNICIPAL DE SAUDE	0,00	C	0,00	551.136,49	551.136,49	0,00
SECRETARIA MUNICIPAL DE EDUCACAO-FUNDEB	0,00	C	0,00	48.830,62	49.422,42	0,00
SECRETARIA MUNICIPAL DE DESENVOLVIMENTO SOCIAL	591,80	C	591,80	21.332,65	21.332,65	0,00
CAMARA MUNICIPAL DE VEREADORES	0,00	C	0,00	399.033,43	399.033,43	0,00
PENSAO ALIMENTICIA	0,00	C	0,00	140.924,30	140.924,30	0,00
PREFEITURA MUNICIPAL DE PAULO AFONSO	0,00	C	0,00	144.852,63	144.852,63	0,00
FUNDO MUNICIPAL DE SAUDE	0,00	C	0,00	82.144,73	82.144,73	0,00
SECRETARIA MUNICIPAL DE EDUCACAO - FUNDEB	0,00	C	0,00	13.011,93	13.011,93	0,00
SECRETARIA MUNICIPAL DE DESENVOLVIMENTO SOCIAL	0,00	C	0,00	18.099,84	18.099,84	0,00
CAMARA MUNICIPAL DE VEREADORES	197,70	C	197,70	351.572,27	325.717,36	26.052,61
PLANOS DE PREVIDENCIA E ASSISTENCIA MEDICA	0,00	C	0,00	43.930,30	39.327,77	4.602,53
PREFEITURA MUNICIPAL	0,00	C	0,00	47.933,27	47.933,27	0,00
FUNDO MUNICIPAL DE SAUDE	0,00	C	0,00	208.729,51	189.886,97	18.842,54
SECRETARIA MUNICIPAL DE EDUCACAO - FUNDEB	0,00	C	0,00			

000215

Exercício  
2017  
R\$  
Período de: Janeiro até Dezembro

**PREFEITURA MUNICIPAL DE PAULO AFONSO**

Demonstrativo da Dívida Flutuante - Anexo 17



Descrição	Saldo do Exercício Anterior	Inscrição	Unid. Contábil		Saldo Exercício Seguinte
			Baixas	CONSOLIDAÇÃO GERAL	
SECRETARIA MUNICIPAL DE DESENVOLVIMENTO SOCIAL	197,70 C	23.707,33	21.297,49		2.607,54 C
CAMARA MUNICIPAL DE VEREADORES	0,00	27.271,86	27.271,86		0,00
RETENÇÕES - ENTIDADES REPRESENTATIVAS DE CLASSES	0,00	321.368,59	301.380,75		19.987,84 C
PREFEITURA MUNICIPAL	0,00	35.758,04	33.383,63		2.374,41 C
FUNDO MUNICIPAL DE SAÚDE	0,00	35.918,06	35.918,06		0,00
SECRETARIA MUNICIPAL DE EDUCAÇÃO	0,00	248.210,90	231.319,99		16.890,91 C
SECRETARIA MUNICIPAL DE DESENVOLVIMENTO SOCIAL	0,00	1.481,59	759,07		722,52 C
RETENÇÕES - EMPRÉSTIMOS E FINANCIAMENTOS	4.021,73 C	9.105.350,18	8.475.673,39		633.698,52 C
PREFEITURA MUNICIPAL DE PAULO AFONSO	466,23 C	1.609.846,47	1.429.192,82		181.119,88 C
FUNDO MUNICIPAL DE SAUDE	0,00	2.088.703,98	2.088.703,98		0,00
SECRETARIA MUNICIPAL DE EDUCAÇÃO - FUNDEB	3.229,36 C	4.411.596,71	4.012.726,73		402.099,34 C
SECRETARIA MUNICIPAL DE DESENVOLVIMENTO SOCIAL	326,14 C	418.938,18	368.785,02		50.479,30 C
RETENÇÃO RELATIVA A VALE TRANSPORTE	62.227,99 C	772.637,56	774.291,11		60.574,44 C
PREFEITURA MUNICIPAL DE PAULO AFONSO	22.345,00 C	238.442,15	248.794,53		11.992,62 C
FUNDO MUNICIPAL DE SAUDE	21.498,58 C	230.875,80	218.852,61		33.821,77 C
SECRETARIA MUNICIPAL DE EDUCAÇÃO - FUNDEB	14.741,21 C	258.807,50	260.975,02		12.573,69 C
SECRETARIA MUNICIPAL DE DESENVOLVIMENTO SOCIAL	3.643,20 C	44.512,11	45.968,95		2.186,36 C
OUTROS CONSIGNATARIOS	136,90 C	6.149,03	5.699,94		585,99 C
PREFEITURA MUNICIPAL DE PAULO AFONSO	136,90 C	2.061,92	1.612,83		585,99 C
FUNDO MUNICIPAL DE SAUDE	0,00	2.850,27	2.850,27		0,00
CAMARA MUNICIPAL DE VEREADORES	0,00	1.236,84	1.236,84		0,00
DEPOSITOS NAO JUDICIAIS	319.338,32 C	2.642,13	266.213,51		55.766,94 C
DEPOSITOS E CAUÇÕES	319.338,32 C	2.642,13	266.213,51		55.766,94 C
PREFEITURA MUNICIPAL DE PAULO AFONSO	53.124,81 C	2.642,13	0,00		55.766,94 C
OUTROS VALORES RESTITUIVEIS	0,00	6.598,00	6.598,00		0,00
EXECUÇÃO DE RESTOS A PAGAR	1.842.037,98 C	7.934.231,89	6.726.678,09		3.049.591,78 C
EXECUÇÃO DE RP NÃO PROCESSADOS	1.842.037,98 C	7.934.231,89	6.726.678,09		3.049.591,78 C
RP NÃO PROCESSADOS A LIQUIDAR	1.838.865,30 C	2.589.899,03	3.965.898,90		462.865,43 C
RP NÃO PROCESSADOS LIQUIDADOS A PAGAR	0,00	1.378.433,96	1.378.433,96		0,00
RP NÃO PROCESSADOS PAGOS	0,00	1.378.433,96	1.378.433,96		0,00
RP NÃO PROCESSADOS - INSCRIÇÃO NO EXERCÍCIO	3.172,68 C	2.586.726,35	3.172,68		2.586.726,35 C
RP NAO PROCESSADOS - INSCRIÇÃO NO EXERCICIO	0,00	2.583.726,35	0,00		2.583.726,35 C
RP NÃO PROCESSADOS - INSCRIÇÃO NO EXERCÍCIO	3.172,68 C	3.000,00	3.172,68		3.000,00 C

000216

Exercício  
2017  
R\$

Período de: Janeiro até Dezembro

**PREFEITURA MUNICIPAL DE PAULO AFONSO**

Demonstrativo da Dívida Flutuante - Anexo 17



Descrição	Unid. Orçamental PREFEITURA MUNICIPAL DE PAULO AFONSO		Unid. Gestora CONSOLIDAÇÃO GERAL	
	Saldo do Exercício Anterior	Inscrição	Baixas	Saldo Exercício Seguinte
RP NÃO PROCESSADOS CANCELADOS	0,00	738,59	738,59	0,00
OUTROS CANCELAMENTOS DE RP	0,00	738,59	738,59	0,00
<b>Totais</b>	<b>2.978.541,58 C</b>	<b>41.038.977,85</b>	<b>39.179.343,69</b>	<b>4.838.175,74 C</b>

*[Signature]*  
Luiz Barbosa de Deus  
Prefeito

*[Signature]*  
Valdir Alves Teixeira  
Sec. Municipal de Fazenda

*[Signature]*  
Marcelo de Santana Souza  
Contador  
CRC/BA 022363/O-1

000217

Certidão de Regularidade Profissional

[https://servicos.crcba.org.br/scripts/sql\\_consultav03BA.dll/login](https://servicos.crcba.org.br/scripts/sql_consultav03BA.dll/login)



**CONSELHO REGIONAL DE CONTABILIDADE DO ESTADO DA BAHIA**

**CERTIDÃO DE REGULARIDADE PROFISSIONAL**

O CONSELHO REGIONAL DE CONTABILIDADE DO ESTADO DA BAHIA certifica que o(a) profissional identificado(a) no presente documento encontra-se em situação regular

**IDENTIFICAÇÃO DO REGISTRO**

NOME..... MARCELO DE SANTANA SOUZA  
REGISTRO..... BA-02236310-1  
CATEGORIA..... CONTADOR  
CPF..... 775.985.125-15

A presente CERTIDÃO não quita nem invalida quaisquer débitos ou infrações que postenormente, venham a ser apurados pelo CRCBA contra o referido registro

A falsificação deste documento constitui-se em crime previsto no Código Penal Brasileiro, sujeitando o autor à respectiva ação penal.

Emissão: SALVADOR, 09 03 2018 as 17:47:05.  
Válido até: 31 03 2018.  
Código de Controle: 242432

Para verificar a autenticidade deste documento consulte o site do CRCBA

000218





PREFEITURA MUNICIPAL DE PAULO AFONSO  
Endereço: Avenida Apolônio Sales  
PAULO AFONSO / BA  
CNPJ/MF: 14.217.327/0001-24

**ANEXO XVI: PRIORIDADES E METAS DA ADMINISTRAÇÃO**

LOA 2019

<b>PROGRAMA:</b>	Atendimento e Desenvolvimento da Gestão Administrativa.
<b>OBJETIVO:</b>	Melhorar a estrutura dos órgãos municipais, visando a boa prestação de serviços aos munícipes bem como a adequação do sistema de governabilidade para a administração pública.
<b>JUSTICATIVA:</b>	Atender as mudanças da legislação e alavancar o desenvolvimento das políticas públicas.

**DETALHAMENTO DAS AÇÕES**

CÓDIGOS		AÇÃO DENOMINAÇÃO	DESTINAÇÃO RECURSOS				REGIONALIZAÇÃO				TOTAL	
F	SF		IDUSO	GDR	(FTE) (Res.1268/08)	PF	SEDE QTD.	VALOR	ZONA RURAL QTD.	VALOR	QTD.	VALOR
04	122	2116										
		<b>AÇÃO:</b>	0	1	00	P	100%	875.000,00	0%	0,00	100%	875.000,00
		<b>OBJETIVO:</b>	0	2	42	P	100%	7.000,00	0%	0,00	100%	7.000,00
		<b>PRODUTO:</b>										
		<b>META:</b>										
		Manutenção das ações do COMSETRAN										
		Administrar e gerir										
		Ações / Atividades gerenciadas .										
		100%										
26	453	2117										
		<b>AÇÃO:</b>	0	1	00	P	100%	853.000,00	0%	0,00	100%	853.000,00
		<b>OBJETIVO:</b>	0	2	42	P	100%	2.000,00	0%	0,00	100%	2.000,00
		<b>PRODUTO:</b>										
		<b>META:</b>										
		Gestao das ações de transportes										
		Administrar e gerir										
		Ações / Atividades gerenciadas .										
		100%										
<b>TOTAL GERAL</b>			<b>DESTINAÇÃO RECURSOS</b>				<b>SEDE</b>		<b>ZONA RURAL</b>		<b>TOTAL</b>	
			IDUSO	GDR	(FTE) (Res.1268/08)	PF	QTD.	VALOR	QTD.	VALOR	QTD.	VALOR
					00		100%	1.728.000,00	0%	-	100%	1.728.000,00
					42		100%	9.000,00	0%	-	100%	9.000,00
			<b>TOTAL GERAL</b>				<b>100%</b>	<b>1.737.000,00</b>	<b>0%</b>	<b>0,00</b>	<b>100%</b>	<b>1.737.000,00</b>

 PREFEITURA MUNICIPAL DE PAULO AFONSO Endereço: Avenida Apolônio Sales PAULO AFONSO / BA													
<b>ANEXO XVI: PRIORIDADES E METAS DA ADMINISTRAÇÃO</b>													
<b>LOA 2019</b>													
<b>PROGRAMA:</b>		Construindo o Futuro											
<b>OBJETIVO:</b>		Possibilitar a implementação das ações desenvolvidas na Secretaria de Infra Estrutura e Meio Ambiente promovendo o desenvolvimento do município melhorando a qualidade ambiental e por consequência a qualidade de vida dos munícipes.											
<b>JUSTIFICATIVA:</b>		O programa permitirá a implementação das ações de infra estrutura e meio ambiente.											
<b>DETALHAMENTO DAS AÇÕES</b>													
CÓDIGOS		AÇÃO DENOMINAÇÃO	DESTINAÇÃO RECURSOS				REGIONALIZAÇÃO				TOTAL		
F	SF		CÓDIGO	IBUSO	GDR	(PTE) (Res.1208/08)	PP	SEDE QTD.	VALOR	ZONA RURAL QTD.	VALOR	QTD.	VALOR
17	512	1107	<b>AÇÃO:</b> Construção, ampliação e manutenção de rede de esgoto.	0	1	00	P	70%	632.100,00	30%	270.900,00	100%	903.000,00
			<b>OBJETIVO:</b> Sanear áreas que não foram contempladas com saneamento básico.	0	2	42	P	70%	57.400,00	30%	24.600,00	100%	82.000,00
			<b>PRODUTO:</b> Rede de esgoto construída										
			<b>META:</b> 100%										
15	451	1126	<b>AÇÃO:</b> Construção, manutenção e reforma de edificações, equipamentos e espaços públicos.	0	1	00	P	90%	3.789.900,00	10%	421.100,00	100%	4.211.000,00
			<b>OBJETIVO:</b> Manter e reformar edificações públicas.	9	2	24	P	90%	201.600,00	10%	22.400,00	100%	224.000,00
			<b>PRODUTO:</b> Edificações reformadas e reparadas.	8	2	16	P	90%	4.500,00	10%	500,00	100%	5.000,00
			<b>META:</b> 100%	0	2	42	P	90%	1.800,00	10%	200,00	100%	2.000,00
15	451	1127	<b>AÇÃO:</b> Pavimentação e recuperação de vias.	0	1	00	P	80%	7.798.400,00	20%	1.949.600,00	100%	9.748.000,00
			<b>OBJETIVO:</b> Execução de pavimentação em logradouros.	9	2	24	P	80%	1.208.000,00	20%	302.000,00	100%	1.510.000,00
			<b>PRODUTO:</b> Ruas, avenidas, estradas e pátios pavimentados.	0	2	42	P	80%	1.576.000,00	20%	394.000,00	100%	1.970.000,00
			<b>META:</b> 100%	0	2	92	P	80%	12.800,00	20%	3.200,00	100%	16.000,00
				8	2	16	P	90%	162.000,00	10%	18.000,00	100%	180.000,00
15	451	1128	<b>AÇÃO:</b> Construção, reforma, ampliação e manutenção do sistema de iluminação pública.	0	1	00	P	30%	1.873.800,00	70%	4.372.200,00	100%	6.246.000,00
			<b>OBJETIVO:</b> Promover segurança e acesso a energia a população urbana e rural.	0	2	42	P	30%	111.600,00	70%	260.400,00	100%	372.000,00
			<b>PRODUTO:</b> Rede ampliada.										
			<b>META:</b> 100%										

DETALHAMENTO DAS AÇÕES													
CÓDIGOS			AÇÃO DENOMINAÇÃO	DESTINAÇÃO RECURSOS				REGIONALIZAÇÃO				TOTAL	
F	SF	CODIGO		IDUSO	GDR	(FTE) (Res.1268/08)	PP	QTD.	SEDE VALOR	QTD.	ZONA RURAL VALOR	QTD.	VALOR
15	451	1142	<b>AÇÃO:</b> Construção Ciclovia.	0	1	00	P	100%	1.050.000,00	0%	0,00	100%	1.050.000,00
			<b>OBJETIVO:</b> Execução da Ciclovia do Aeroporto ao Ceasa.	0	1	24	P	100%	1.010.000,00	0%	0,00	100%	1.010.000,00
			<b>PRODUTO:</b> Ciclovia construída.	0	1	42	P	100%	100.000,00	0%	0,00	100%	100.000,00
			<b>META:</b> 100%										
15	451	5074	<b>AÇÃO:</b> Construção e/ou Ampliação e Reforma da Ponte de Acesso a Ilha de Paulo Afonso	9	2	24	P	100%	10.000,00	0%	0,00	100%	10.000,00
			<b>OBJETIVO:</b> Administrar e gerir	0	2	42	P	100%	1.000,00	0%	0,00	100%	1.000,00
			<b>PRODUTO:</b> Ações gerenciadas	0	1	00	P	100%	1.000,00	0%	0,00	100%	1.000,00
			<b>META:</b> 100%										
<b>TOTAL GERAL</b>				<b>DESTINAÇÃO RECURSOS</b>				<b>SEDE</b>		<b>ZONA RURAL</b>		<b>TOTAL</b>	
						(FTE) (Res.1268/08)	PP	QTD.	VALOR	QTD.	VALOR	QTD.	VALOR
						00		68%	15.145.200,00	32%	7.013.800,00	100%	22.159.000,00
						16		90%	166.500,00	10%	18.500,00	100%	185.000,00
						24		88%	2.429.600,00	12%	324.400,00	100%	2.754.000,00
						42		73%	1.847.800,00	27%	679.200,00	100%	2.527.000,00
						92		80%	12.800,00	20%	3.200,00	100%	16.000,00
				<b>TOTAL GERAL</b>				<b>71%</b>	<b>19.601.900,00</b>	<b>29%</b>	<b>8.039.100,00</b>	<b>100%</b>	<b>27.641.000,00</b>

 PREFEITURA MUNICIPAL DE PAULO AFONSO Endereço: Avenida Apolônio Sales PAULO AFONSO / BA CNPJ/MF: 14.217.327/0001-24														
<b>ANEXO XVI: PRIORIDADES E METAS DA ADMINISTRAÇÃO</b>														
<b>PROGRAMA:</b> Paulo Afonso Verde e Limpo.												<b>LOA 2019</b>		
<b>OBJETIVO:</b> Controlar, fiscalizar e executar a conservação e a limpeza das vias e logradouros públicos, executar os serviços de manutenção das praças e jardins; preservando a qualidade do meio ambiente e a saúde da população.														
<b>JUSTICATIVA:</b> Desenvolvimento Sustentável e Infraestrutura para o Desenvolvimento														
<b>DETALHAMENTO DAS AÇÕES</b>														
CÓDIGOS			AÇÃO				DESTINAÇÃO RECURSOS				REGIONALIZAÇÃO			
F	SF	CÓDIGO	DENOMINAÇÃO	IDUSO	GDR	(FTE) (Res.1268/08)	PF	QTD.	VALOR	QTD.	VALOR	QTD.	VALOR	
15	452	2112	<b>AÇÃO:</b> Serviços de Limpeza de lixo, logradouros públicos e pátios de feiras <b>OBJETIVO:</b> Remover detritos das vias públicas, e serviços de capinação, roço, e poda de árvores. <b>PRODUTO:</b> Logradouros varridos <b>META:</b> 100%	0	1	00	P	80%	8.968.800,00	20%	2.242.200,00	100%	11.211.000,00	
				0	2	42	P	80%	4.715.200,00	20%	1.178.800,00	100%	5.894.000,00	
				0	2	92	P	80%	56.000,00	20%	14.000,00	100%	70.000,00	
18	541	6034	<b>AÇÃO:</b> Manutenção do Aterro Sanitário <b>OBJETIVO:</b> Administrar e gerir. <b>PRODUTO:</b> Atividades Desenvolvidas. <b>META:</b> 100%	0	1	00	P	0%	0,00	100%	351.000,00	100%	351.000,00	
				9	2	24	P	0%	0,00	100%	255.000,00	100%	255.000,00	
				0	2	42	P	0%	0,00	100%	2.000,00	100%	2.000,00	
<b>TOTAL GERAL</b>				<b>DESTINAÇÃO RECURSOS</b>				<b>SEDE</b>		<b>ZONA RURAL</b>		<b>TOTAL</b>		
				<b>IDUSO</b>	<b>GDR</b>	<b>(FTE) (Res.1268/08)</b>	<b>PF</b>	<b>QTD.</b>	<b>VALOR</b>	<b>QTD.</b>	<b>VALOR</b>	<b>QTD.</b>	<b>VALOR</b>	
						00		78%	8.968.800,00	22%	2.593.200,00	100%	11.562.000,00	
						24		0%	0,00	100%	255.000,00	100%	255.000,00	
						42		80%	4.715.200,00	20%	1.180.800,00	100%	5.896.000,00	
						92		80%	56.000,00	20%	14.000,00	100%	70.000,00	
				<b>TOTAL GERAL</b>				<b>77%</b>	<b>13.684.000,00</b>	<b>23%</b>	<b>4.029.000,00</b>	<b>100%</b>	<b>17.783.000,00</b>	



PREFEITURA MUNICIPAL DE PAULO AFONSO  
Endereço: Avenida Apolônio Sales  
PAULO AFONSO / BA  
CNPJ/MF: 14.217.327/0001-24

ANEXO XVI: PRIORIDADES E METAS DA ADMINISTRAÇÃO															
PROGRAMA:													LOA 2019		
Desenvolvimento e Potencialidades Econômicas do Município.															
<b>OBJETIVO:</b> Planejar, implementar, coordenar e fortalecer as políticas de desenvolvimento econômico do município relacionadas à agricultura, pecuária e aquicultura promovendo as condições para otimizar os planos, projetos e programas de geração de emprego, trabalho e renda.															
<b>JUSTICATIVA:</b> Fomentar a atividade produtiva, empreendedora e empresarial visando incentivar a geração de emprego, trabalho e renda, de forma a promover o desenvolvimento sustentável do município.															
DETALHAMENTO DAS AÇÕES															
CÓDIGOS				AÇÃO				DESTINAÇÃO RECURSOS				REGIONALIZAÇÃO			
F	SF	CÓDIGO	DENOMINAÇÃO	IDUSO	GDR	(FTE) (Res.1268/08)	PF	QTD.	VALOR	QTD.	VALOR	QTD.	VALOR		
20	605	6030	<b>AÇÃO:</b> Programa de Abastecimento de Água no Município	0	1	00	P	0%	0,00	100%	2.410.000,00	100%	2.410.000,00		
			<b>OBJETIVO:</b> Administrar e gerir.	9	2	24	P	30%	1.350,00	70%	3.150,00	100%	4.500,00		
			<b>PRODUTO:</b> Ações gerenciadas.	0	2	42	P	0%	0,00	100%	45.000,00	100%	45.000,00		
			<b>META:</b> 100%												
TOTAL GERAL				DESTINAÇÃO RECURSOS				SEDE		ZONA RURAL		TOTAL			
				IDUSO	GDR	(FTE) (Res.1268/08)	PF	QTD.	VALOR	QTD.	VALOR	QTD.	VALOR		
						00		0%	0,00	100%	2.410.000,00	100%	2.410.000,00		
						24		30%	1.350,00	70%	3.150,00	100%	4.500,00		
						42		0%	0,00	100%	45.000,00	100%	45.000,00		
				<b>TOTAL GERAL</b>				<b>0%</b>	<b>1.350,00</b>	<b>100%</b>	<b>2.458.150,00</b>	<b>100%</b>	<b>2.459.500,00</b>		

 PREFEITURA MUNICIPAL DE PAULO AFONSO Endereço: Avenida Apolônio Sales PAULO AFONSO / BA CNPJ/MF: 14.217.327/0001-24														
<b>ANEXO XVI: PRIORIDADES E METAS DA ADMINISTRAÇÃO</b>														
<b>PROGRAMA:</b> Sociedade Saudável												<b>LOA 2019</b>		
<b>OBJETIVO:</b> Atender aos compromissos com a pactuação ao cumprimento aos princípios e diretrizes do SUS e contribuindo com sua consolidação voltada para a rede assistencial.														
<b>JUSTIFICATIVA:</b> Melhorar o atendimento na qualidade e humanização.														
<b>DETALHAMENTO DAS AÇÕES</b>														
CÓDIGO	F	SF	CÓDIGO	AÇÃO	DESTINAÇÃO RECURSOS				REGIONALIZAÇÃO				TOTAL	
					IDUSO	GDR	(FTE) (Res.1268/08)	PF	QTD.	VALOR	QTD.	VALOR	QTD.	VALOR
10	301	1155		<b>AÇÃO:</b> Construção, Ampliação e reforma de UBS E SMS	6	2	02	P	100%	1.860.000,00	0%	0,00	100%	1.860.000,00
				<b>OBJETIVO:</b> Garantir melhorias das instalações físicas da Rede da Municipal de Saúde.	9	2	14	P	100%	1.285.000,00	0%	0,00	100%	1.285.000,00
				<b>PRODUTO:</b> Unidades construídas, reformadas ou ampliadas										
				<b>META:</b> 04 Construção; 09 Ampliação; 27 Reformas										
10	305	2237		<b>AÇÃO:</b> Gestão do programa de HIV/AIDS e DST	6	2	02	P	100%	50.000,00	0%	0,00	100%	50.000,00
				<b>OBJETIVO:</b> Reduzir a incidência de HIV/AIDS e outras DST bem como a vulnerabilidade da população a esses agravos e Implantar consultório odontológico	9	2	14	P	100%	100.000,00	0%	0,00	100%	100.000,00
				<b>PRODUTO:</b> Plano elaborado e Consultório implantado.										
				<b>META:</b> 100%										
10	304	2245		<b>AÇÃO:</b> Gestão das ações de vigilância sanitária	6	2	02	P	100%	870.000,00	0%	0,00	100%	870.000,00
				<b>OBJETIVO:</b> Criar instrumento norteador das ações de Vigilância no município.	9	2	14	P	100%	27.000,00	0%	0,00	100%	27.000,00
				<b>PRODUTO:</b> Plano Elaborado.										
				<b>META:</b> 100%										
10	305	2251		<b>AÇÃO:</b> Gestão das ações de vigilância Epidemiológica.	6	2	02	P	100%	2.657.000,00	0%	0,00	100%	2.657.000,00
				<b>OBJETIVO:</b> Ampliar e melhorar as ações e serviços de Vigilância Epidemiológica e Ambiental.	9	2	14	P	100%	1.030.000,00	0%	0,00	100%	1.030.000,00
				<b>PRODUTO:</b> População atendida.										
				<b>META:</b> 100%										

DETALHAMENTO DAS AÇÕES													
CÓDIGO S		AÇÃO				DESTINAÇÃO RECURSOS				REGIONALIZAÇÃO			
F	SF	CÓDIGO	DENOMINAÇÃO	IDUSO	GDR	(FTE) (Res.1268/08)	PF	QTD.	VALOR	QTD.	VALOR	TOTAL	
SEDE													
ZONA RURAL													
TOTAL													
10	301	2261	<b>AÇÃO:</b> Gestão das ações do Pacs	6	2	02	P	100%	1.722.000,00	0%	0,00	100%	
			<b>OBJETIVO:</b> Aumentar a cobertura da Atenção Básica	9	2	14	P	100%	2.500.000,00	0%	0,00	100%	
			<b>PRODUTO:</b> Usuários atendidos e Unidades implantadas.										
			<b>META:</b> 100% dos Usuários e 05 unidades										
10	301	2265	<b>AÇÃO:</b> Gestão do programa de Saúde Bucal-PSB	6	2	02	P	100%	1.710.000,00	0%	0,00	100%	
			<b>OBJETIVO:</b> Ampliar cobertura de Saúde Bucal e garantir a continuidade e conclusão do tratamento	9	2	14	P	100%	700.000,00	0%	0,00	100%	
			<b>PRODUTO:</b> Usuário atendido.										
			<b>META:</b> 100%										
10	301	2271	<b>AÇÃO:</b> Gestão dos Programas - PSF, PMAQ e PAB	6	2	02	P	100%	7.112.000,00	0%	0,00	100%	
			<b>OBJETIVO:</b> Ampliar e melhorar o atendimento com qualidade nas Unidades Básicas de Saúde.	9	2	14	P	100%	4.304.000,00	0%	0,00	100%	
			<b>PRODUTO:</b> Equipes implantadas.										
			<b>META:</b> 100%										
10	302	2273	<b>AÇÃO:</b> Gestão das ações do SAMU	6	2	02	P	100%	1.254.000,00	0%	0,00	100%	
			<b>OBJETIVO:</b> Facilitar o acesso à oferta de tecnologia e regulação para atendimento humanizado e emergencial do SAMU.	8	2	14	P	100%	1.420.000,00	0%	0,00	100%	
			<b>PRODUTO:</b> Pessoas atendidas.										
			<b>META:</b> 100%										
10	303	2275	<b>AÇÃO:</b> Gestão das ações de assistência farmacêutica	6	2	02	P	100%	1.572.000,00	0%	0,00	100%	
			<b>OBJETIVO:</b> Favorecer o acesso dos usuários ao atendimento de suas receitas.	9	2	14	P	100%	1.862.000,00	0%	0,00	100%	
			<b>PRODUTO:</b> Pessoas atendidas.										
			<b>META:</b> 100%										
10	302	2277	<b>AÇÃO:</b> Gestão da Média e Alta Complexidade Ambulatorial e Hospitalar e Implantação de UTI	6	2	02	P	100%	6.155.000,00	0%	0,00	100%	
			<b>OBJETIVO:</b> Oferecer a população uma melhor qualidade nos atendimentos e internamentos oferecidos.	9	2	14	P	100%	8.765.000,00	0%	0,00	100%	
			<b>PRODUTO:</b> População atendida.										
			<b>META:</b> 100%										

DETALHAMENTO DAS AÇÕES													
CÓDIGO S		AÇÃO				DESTINAÇÃO RECURSOS				REGIONALIZAÇÃO		TOTAL	
F	SF	CÓDIGO	DENOMINAÇÃO	IDUSO	GDR	(FTE) (Res.1268/08)	PF	QTD.	VALOR	QTD.	VALOR	QTD.	VALOR
10	302	8019	<b>AÇÃO:</b> Gestão CEO <b>OBJETIVO:</b> Administrar e gerir. <b>PRODUTO:</b> Ações gerenciadas. <b>META:</b> 100%	6	2	02	P	100%	270.000,00	0%	0,00	100%	270.000,00
				9	2	14	P	100%	170.000,00	0%	0,00	100%	170.000,00
10	301	8071	<b>AÇÃO:</b> Caravana da Cidadania para saúde <b>OBJETIVO:</b> Administrar e gerir. <b>PRODUTO:</b> Ações gerenciadas. <b>META:</b> 100%	6	2	02	P	100%	3.000,00	0%	0,00	100%	3.000,00
10	301	8020	<b>AÇÃO:</b> Gestão das Ações Básicas aos Povos Indígenas <b>OBJETIVO:</b> Administrar e gerir. <b>PRODUTO:</b> Ações gerenciadas. <b>META:</b> 100%	6	2	02	P	100%	202.000,00	0%	0,00	100%	202.000,00
				9	2	14	P	100%	1.000,00	0%	0,00	100%	1.000,00
10	301	8021	<b>AÇÃO:</b> Gestão das Ações do NASF <b>OBJETIVO:</b> Administrar e gerir. <b>PRODUTO:</b> Ações gerenciadas. <b>META:</b> 100%	6	2	02	P	100%	120.000,00	0%	0,00	100%	120.000,00
				9	2	14	P	100%	500.000,00	0%	0,00	100%	500.000,00
10	302	8023	<b>AÇÃO:</b> Atenção à Saúde nos Serviços de Média e Alta Complexidade pelas Policlínicas <b>OBJETIVO:</b> Administrar e gerir. <b>PRODUTO:</b> Ações gerenciadas. <b>META:</b> 100%	6	2	02	P	100%	490.000,00	0%	0,00	100%	490.000,00
				9	2	14	P	100%	550.000,00	0%	0,00	100%	550.000,00
10	302	8022	<b>AÇÃO:</b> Gestão da MAC - SERVIÇOS ESPECIALIZADOS <b>OBJETIVO:</b> Administrar e gerir. <b>PRODUTO:</b> Ações gerenciadas. <b>META:</b> 100%	9	2	14	P	100%	7.200.000,00	0%	0,00	100%	7.200.000,00

DETALHAMENTO DAS AÇÕES													
CÓDIGO S				AÇÃO				REGIONALIZAÇÃO				TOTAL	
F	SF	CÓDIGO	DENOMINAÇÃO	IDUSO	GDR	(FTE) (Res.1268/08)	PF	QTD.	VALOR	QTD.	VALOR	QTD.	VALOR
10	302	8020	<b>AÇÃO:</b> Gestão da MAC - HMPA e UTI <b>OBJETIVO:</b> Administrar e gerir. <b>PRODUTO:</b> Ações gerenciadas. <b>META:</b> 100%	6	2	02	P	100%	7.520.000,00	0%	0,00	100%	7.520.000,00
				9	2	14	P	100%	8.738.000,00	0%	0,00	100%	8.738.000,00
				0	1	23	P	100%	4.980.000,00	0%	0,00	100%	4.980.000,00
10	302	8019	<b>AÇÃO:</b> Gestão das Ações do LACEN ESTADUAL <b>OBJETIVO:</b> Administrar e gerir. <b>PRODUTO:</b> Ações gerenciadas. <b>META:</b> 100%	6	2	14	P	100%	800.000,00	0%	0,00	100%	800.000,00
10	302	8018	<b>AÇÃO:</b> Gestão das Ações do SAMU ESTADUAL <b>OBJETIVO:</b> Administrar e gerir. <b>PRODUTO:</b> Ações gerenciadas. <b>META:</b> 100%	6	2	14	P	100%	1.000.000,00	0%	0,00	100%	1.000.000,00
10	302	8017	<b>AÇÃO:</b> Gestão da MAC - SIA/AIH - ESTADUAL <b>OBJETIVO:</b> Administrar e gerir. <b>PRODUTO:</b> Ações gerenciadas. <b>META:</b> 100%	6	2	14	P	100%	1.050.000,00	0%	0,00	100%	1.050.000,00
10	302	8016	<b>AÇÃO:</b> Gestão das Ações do PSF ESTADUAL <b>OBJETIVO:</b> Administrar e gerir. <b>PRODUTO:</b> Ações gerenciadas. <b>META:</b> 100%	6	2	14	P	100%	800.000,00	0%	0,00	100%	800.000,00

DETALHAMENTO DAS AÇÕES															
CÓDIGO S				AÇÃO				DESTINAÇÃO RECURSOS				REGIONALIZAÇÃO			
F	SF	CÓDIGO	DENOMINAÇÃO	IDUSO	GDR	(FTE) (Res.1268/08)	PF	QTD.	VALOR	QTD.	VALOR	QTD.	VALOR		
10	301	8014	<b>AÇÃO:</b> MANUTENÇÃO DAS ATIVIDADES DO CONSELHO MUNICIPAL DE SAÚDE <b>OBJETIVO:</b> <b>PRODUTO:</b> Ações gerenciadas. <b>META:</b> 100%	6	2	02	P	100%	16.850,00	0%	0,00	100%	16.850,00		
10	301	8022	<b>AÇÃO:</b> Gestão do Programa Rede Cegonha <b>OBJETIVO:</b> Administrar e gerir. <b>PRODUTO:</b> Ações gerenciadas. <b>META:</b> 100%	9	2	14	P	100%	300.000,00	0%	0,00	100%	300.000,00		
<b>TOTAL GERAL</b>				<b>DESTINAÇÃO RECURSOS</b>				<b>SEDE</b>				<b>ZONA RURAL</b>			
				<b>IDUSO</b>	<b>GDR</b>	<b>(FTE) (Res.1268/08)</b>	<b>PF</b>	<b>QTD.</b>	<b>VALOR</b>	<b>QTD.</b>	<b>VALOR</b>	<b>QTD.</b>	<b>VALOR</b>		
						02		100%	33.583.850,00	0%	0,00	100%	33.583.850,00		
						23		100%	4.980.000,00	0%	0,00	100%	4.980.000,00		
						14		100%	43.102.000,00	0%	0,00	100%	43.102.000,00		
				<b>TOTAL GERAL</b>				<b>100%</b>	<b>81.665.850,00</b>	<b>0%</b>	<b>0,00</b>	<b>100%</b>	<b>81.665.850,00</b>		

 PREFEITURA MUNICIPAL DE PAULO AFONSO Endereço: Avenida Apolônio Sales PAULO AFONSO / BA CNPJ/MF: 14.217.327/0001-24													
<b>ANEXO XVI: PRIORIDADES E METAS DA ADMINISTRAÇÃO</b>													
<b>LOA 2019</b>													
<b>PROGRAMA:</b>		Educar para a Cidadania											
<b>OBJETIVO:</b>		Atender e revitalizar a Educação Básica, desenvolvendo políticas educacionais com vistas a ampliação do atendimento às crianças, adolescentes, jovens e adultos, garantindo o acesso, a permanência e o ensino de qualidade.											
<b>JUSTIFICATIVA:</b>		Promoção de meios para, em consonância com o Plano de Ações Articuladas - PAR e as metas do Plano Nacional de Educação, desenvolver ações voltadas para a melhoria dos índices da Educação Básica.											
<b>DETALHAMENTO DAS AÇÕES</b>													
F	SF	CÓDIGO	AÇÃO DENOMINAÇÃO	DESTINAÇÃO RECURSOS				REGIONALIZAÇÃO				TOTAL	
				IDUSO	GDR	(FTE) (Res:1288/08)	PF	QTD.	VALOR	QTD.	VALOR	QTD.	VALOR
12	122	2158	<b>AÇÃO:</b> Manutenção da Casa dos Estudantes. <b>OBJETIVO:</b> Promover a inclusão social de estudantes universitários de Paulo Afonso em situação de vulnerabilidade socioeconômica. <b>PRODUTO:</b> Elevação dos Indicadores de qualidade <b>META:</b> 100%	0	1	00	P	100%	36.000,00	0%	0,00	100%	36.000,00
12	361	2189	<b>AÇÃO:</b> Gestão das Ações da Merenda Escolar/PNAE/AEE/PNAP/PNAEJA/PNAC/PNAEM <b>OBJETIVO:</b> Assegurar merenda escolar de qualidade que atenda nutricionalmente o aluno <b>PRODUTO:</b> Aluno atendido plenamente. <b>META:</b> 100%	0	1	00	P	70%	126.000,00	30%	54.000,00	100%	180.000,00
				9	2	15	P	70%	732.200,00	30%	313.800,00	100%	1.046.000,00
12	122	2201	<b>AÇÃO:</b> Manutenção dos Conselhos Municipais de Educação-Fundeb 40% <b>OBJETIVO:</b> Garantir o pleno funcionamento dos conselhos(FUNDEB, CAE, CME) <b>PRODUTO:</b> Conselhos funcionando <b>META:</b> 100%	9	2	19	P	100%	17.000,00	0%	0,00	100%	17.000,00
12	365	2291	<b>AÇÃO:</b> Construção, Ampliação, e Reforma das Escolas, Equipamentos Espot. E Prédios da Edu. - FUNDEB <b>OBJETIVO:</b> Ampliar, adequar e modernizar as Escolas de Educação Básica <b>PRODUTO:</b> Escolas ampliadas, adequadas e modernizadas. <b>META:</b> 100%	9	2	19	P	90%	3.600,00	10%	400,00	100%	4.000,00
12	361	2296	<b>AÇÃO:</b> Gestão das ações do Programa Dinheiro Direto na Escola - PDDE <b>OBJETIVO:</b> Promover autonomia administrativa e Financeira às Escolas <b>PRODUTO:</b> Escolas assistidas através do repasse direto a suas <b>META:</b> 100%	9	2	15	P	70%	14.000,00	30%	6.000,00	100%	20.000,00

DETALHAMENTO DAS AÇÕES													
CÓDIGOS			AÇÃO DENOMINAÇÃO	DESTINAÇÃO RECURSOS				REGIONALIZAÇÃO				TOTAL	
F	SF	CÓDIGO		IDUSO	GDR	(FTE) (Res.1288/08)	PF	SEDE QTD.	SEDE VALOR	ZONA RURAL QTD.	ZONA RURAL VALOR	QTD.	VALOR
12	361	2297	<b>AÇÃO:</b> Gestão das Ações de Transp. Escolar Educ. Básica - PNIAT E PETE ESTADUAL	0	1	00	P	0%	0,00	100%	1.203.000,00	100%	1.203.000,00
			<b>OBJETIVO:</b> Garantir ao aluno da Zona Rural e ao aluno com necessidades educacionais especiais transporte escolar adequado para o deslocamento até a escola.	7	2	01	P	0%	0,00	100%	1.100.000,00	100%	1.100.000,00
			<b>PRODUTO:</b> Aluno transportado	9	2	04	P	0%	0,00	100%	200.000,00	100%	200.000,00
			<b>META:</b> 100%	9	2	15	P	0%	0,00	100%	355.000,00	100%	355.000,00
				9	2	22	P	0%	0,00	100%	5.000,00	100%	5.000,00
12	361	2308	<b>AÇÃO:</b> Promoção de capacitação para profissionais da Educação Básica - Fundeb - 40%	9	2	19	P	70%	7.000,00	30%	3.000,00	100%	10.000,00
			<b>OBJETIVO:</b> Promover capacitações com vistas a melhoria da qualidade do ensino e da aprendizagem										
			<b>PRODUTO:</b> Profissional da Educação capacitado e melhoria dos índices de aprovação.										
			<b>META:</b> 100%										
12	361	2309	<b>AÇÃO:</b> Gestão das Ações do Programa Segundo Tempo	0	1	00	P	75%	750,00	25%	250,00	100%	1.000,00
			<b>OBJETIVO:</b> Democratizar o acesso ao esporte educacional de qualidade como forma de inclusão social, ocupando o tempo ocioso de crianças e adolescentes em situação de risco social.	7	2	01	P	75%	11.250,00	25%	3.750,00	100%	15.000,00
			<b>PRODUTO:</b> alunos atendidos	9	2	22	P	75%	3.000,00	25%	1.000,00	100%	4.000,00
			<b>META:</b> 100%	9	2	15	P	0%	0,00	100%	4.000,00	100%	4.000,00
12	361	6002	<b>AÇÃO:</b> Gestão das ações do Fundeb - 60%	9	2	18	P	80%	36.724.800,00	20%	9.181.200,00	100%	45.906.000,00
			<b>OBJETIVO:</b> Garantir o pagamento de pessoal que atua nos Estabelecimentos de Ensino da rede Municipal.										
			<b>PRODUTO:</b> Pagamento realizado em tempo hábil.										
			<b>META:</b> 100%										
12	361	6003	<b>AÇÃO:</b> Gestão das ações do Fundeb - 40%	9	2	19	P	80%	12.290.400,00	20%	3.072.600,00	100%	15.363.000,00
			<b>OBJETIVO:</b> Garantir o pagamento de pessoal que atua nos Estabelecimentos de Ensino da rede Municipal.										
			<b>PRODUTO:</b> Pagamento realizado em tempo hábil.										
			<b>META:</b> 100%										
12	128	6005	<b>AÇÃO:</b> Formação de Professores de Educação Especial	0	1	00	P	20%	200,00	80%	800,00	100%	1.000,00
			<b>OBJETIVO:</b> Promover a formação para os professores que atuam em classes com alunos que apresentam necessidades especiais			01		20%	4.000,00	80%	16.000,00	100%	20.000,00
			<b>PRODUTO:</b> Professores formados	9	2	15	P	80%	16.000,00	20%	4.000,00	100%	20.000,00
			<b>META:</b> 100%	9	2	22	P	80%	3.200,00	20%	800,00	100%	4.000,00

DETALHAMENTO DAS AÇÕES															
CÓDIGOS				ACÇÃO				DESTINAÇÃO RECURSOS				REGIONALIZAÇÃO			
F	SF	CÓDIGO	DENOMINAÇÃO	IDUSO	GDR	(FTE) (Res.1288/08)	PF	SEDE	ZONA RURAL	TOTAL					
								QTD.	VALOR	QTD.	VALOR	QTD.	VALOR		
12	361	6017	<b>ACÇÃO:</b> Gestão das Ações das Cotas do Salário Educação <b>OBJETIVO:</b> Administrar e gerir. <b>PRODUTO:</b> Ações gerenciadas. <b>META:</b> 100%	9	2	04	P	50%	903.000,00	50%	903.000,00	100%	1.806.000,00		
12	365	6024	<b>ACÇÃO:</b> Construção, Ampliação e reforma das Escolas, Equipamentos Esportivos e Prédios da Edu. <b>OBJETIVO:</b> Administrar e gerir. <b>PRODUTO:</b> Ações gerenciadas. <b>META:</b> 100%	0	1	00	P	100%	3.000,00	0%	0,00	100%	3.000,00		
				7	2	01	P	100%	1.150.000,00	0%	0,00	100%	1.150.000,00		
				9	2	04	P	100%	494.000,00	0%	0,00	100%	494.000,00		
				9	2	15	P	100%	1.407.000,00	0%	0,00	100%	1.407.000,00		
				9	2	22	P	100%	4.000,00	0%	0,00	100%	4.000,00		
12	361	6028	<b>ACÇÃO:</b> Gestão das ações de Transporte Escolar da Educação Básica - PNATE- FUNDEB 40% <b>OBJETIVO:</b> Garantir ao aluno da Zona Rural e ao aluno com necessidades educacionais especiais transporte escolar adequado para o deslocamento até a escola. <b>PRODUTO:</b> Aluno transportado <b>META:</b> 100%	9	2	19	P	0%	0,00	100%	1.700.000,00	100%	1.700.000,00		
<b>TOTAL GERAL</b>				<b>DESTINAÇÃO RECURSOS</b>				<b>SEDE</b>				<b>ZONA RURAL</b>		<b>TOTAL</b>	
				<b>IDUSO</b>	<b>GDR</b>	<b>(FTE)</b>	<b>PF</b>	<b>QTD.</b>	<b>VALOR</b>	<b>QTD.</b>	<b>VALOR</b>	<b>QTD.</b>	<b>VALOR</b>		
						00		12%	165.950,00	88%	1.258.050,00	100%	1.424.000,00		
						01		51%	1.165.250,00	49%	1.119.750,00	100%	2.285.000,00		
						04		56%	1.397.900,00	44%	1.103.000,00	100%	2.500.900,00		
						15		76%	2.169.200,00	24%	682.800,00	100%	2.852.000,00		
						18		80%	36.724.800,00	20%	9.181.200,00	100%	45.906.000,00		
						19		72%	12.318.000,00	28%	4.776.000,00	100%	17.094.000,00		
						22		60%	10.200,00	40%	6.800,00	100%	17.000,00		
				<b>TOTAL GERAL</b>				<b>75%</b>	<b>53.950.400,00</b>	<b>25%</b>	<b>18.127.600,00</b>	<b>100%</b>	<b>72.078.000,00</b>		

 <b>PREFEITURA MUNICIPAL DE PAULO AFONSO</b> Endereço: Avenida Apolônio Sales PAULO AFONSO / BA CNPJ/MF: 14.217.327/0001-24														
<b>ANEXO XVI: PRIORIDADES E METAS DA ADMINISTRAÇÃO</b>														
<b>LOA 2019</b>														
<b>PROGRAMA:</b>		Gestão Social com Qualidade.												
<b>OBJETIVO:</b>		Garantir o desenvolvimento das ações da política de assistência social no município de Paulo Afonso.												
<b>JUSTIFICATIVA:</b>		Promover a proteção social as famílias e indivíduos em situação de vulnerabilidade.												
<b>DETALHAMENTO DAS AÇÕES</b>														
CÓDIGOS			AÇÃO				DESTINAÇÃO RECURSOS				REGIONALIZAÇÃO			
F	SF	CODIGO	DENOMINAÇÃO	IDUJO	GRU	FF (Res. 128/08)	PF	QTD.	SEDE VALOR	QTD.	ZONA RURAL VALOR	QTD.	TOTAL VALOR	
08	244	2143	<b>AÇÃO:</b> Manutenção dos Benefícios eventuais e Benefícios assistenciais (BPC e BPC NA ESCOLA) <b>OBJETIVO:</b> Manutenção de despesas de pessoal, subvenções, serviços de terceiros P. física e P. jurídica <b>PRODUTO:</b> Despesas necessárias para manutenção de convênios <b>META:</b> 100%	0	1	00	P	100%	10.000,00	0%	0,00	100%	10.000,00	
				8	2	28	P	100%	11.000,00	0%	0,00	100%	11.000,00	
				9	2	29	P	100%	2.000,00	0%	0,00	100%	2.000,00	
08	244	5024	<b>AÇÃO:</b> Melhorando a Habitação e a Habitabilidade <b>OBJETIVO:</b> Administrar e gerir <b>PRODUTO:</b> Ações gerenciadas <b>META:</b> 100%	0	1	00	P	100%	730.000,00	0%	0,00	100%	730.000,00	
				9	2	24	P	100%	210.000,00	0%	0,00	100%	210.000,00	
				0	2	42	P	100%	610.000,00	0%	0,00	100%	610.000,00	
08	244	2155	<b>AÇÃO:</b> Manutenção das Ações do Programa Bolsa Família (IGD). <b>OBJETIVO:</b> Geração de ocupação e renda para mulheres em situação de vulnerabilidade socioeconômica <b>PRODUTO:</b> Projeto mantido. <b>META:</b> 100%	9	2	29	P	70%	511.000,00	30%	219.000,00	100%	730.000,00	
08	244	2162	<b>AÇÃO:</b> Manutenção das ações de Segurança Alimentar e Nutricional <b>OBJETIVO:</b> Oferecer as refeições com qualidade nutricional para a população vulnerável <b>PRODUTO:</b> Refeições servidas <b>META:</b> 100%	0	1	00	P	100%	985.000,00	0%	0,00	100%	985.000,00	
				0	2	42	P	100%	1.648.000,00	0%	0,00	100%	1.648.000,00	
08	244	6026	<b>AÇÃO:</b> Manutenção do Programa de Transferência de Rendas - Paulo <b>OBJETIVO:</b> Administrar e gerir <b>PRODUTO:</b> Ações gerenciadas <b>META:</b> 100%	0	1	00	P	100%	3.000.000,00	0%	0,00	100%	3.000.000,00	
08	244	6032	<b>AÇÃO:</b> Aprimoramento da Gestão do Suas <b>OBJETIVO:</b> Administrar e gerir <b>PRODUTO:</b> Ações gerenciadas <b>META:</b> 100%	9	2	29	P	100%	127.000,00	0%	0,00	100%	127.000,00	



 PREFEITURA MUNICIPAL DE PAULO AFONSO Endereço: Avenida Apolônio Sales PAULO AFONSO / BA CNPJ/MF: 14.217.327/0001-24															
<b>ANEXO XVI: PRIORIDADES E METAS DA ADMINISTRAÇÃO</b>															
<b>LOA 2019</b>															
<b>PROGRAMA:</b>		Nossas raízes													
<b>OBJETIVO:</b>		Promover e difundir o esporte e a cultura, fomentando eventos em sua múltipla diversidade. Ex.: Dias Comemorativos (Calendário de Eventos), Festas, Inaugurações, Torneios Esportivos, entre outros.													
<b>JUSTICATIVA:</b>		Planejar, promover, organizar e coordenar a política cultural e esportiva no município de Paulo Afonso													
<b>DETALHAMENTO DAS AÇÕES</b>															
CÓDIGO				AÇÃO				REGIONALIZAÇÃO				TOTAL			
F	SF	CÓDIGO	DENOMINAÇÃO	IDUSO	GDR	(FTE) (Res.1268/06)	PF	QTD.	VALOR	QTD.	VALOR	QTD.	VALOR		
13	392	8011	<b>AÇÃO:</b> Gestão do Calendário de Eventos	0	1	00	P	80%	3.007.200,00	20%	751.800,00	100%	3.759.000,00		
			<b>OBJETIVO:</b> Administrar e gerir.												
			<b>PRODUTO:</b> Ações / Atividades gerenciadas .	8	2	10	P	80%	237.600,00	20%	59.400,00	100%	297.000,00		
			<b>META:</b> 100%												
<b>TOTAL GERAL</b>				<b>DESTINAÇÃO RECURSOS</b>				<b>SEDE</b>				<b>ZONA RURAL</b>		<b>TOTAL</b>	
				IDUSO	GDR	(FTE) (Res.1268/06)	PF	QTD.	VALOR	QTD.	VALOR	QTD.	VALOR		
						00		80%	3.007.200,00	20%	751.800,00	100%	3.759.000,00		
						10		80%	237.600,00	20%	59.400,00	100%	297.000,00		
				<b>TOTAL GERAL</b>				<b>80%</b>	<b>3.244.800,00</b>	<b>20%</b>	<b>811.200,00</b>	<b>100%</b>	<b>4.056.000,00</b>		

 PREFEITURA MUNICIPAL DE PAULO AFONSO Endereço: Avenida Apolônio Sales PAULO AFONSO / BA															
<b>ANEXO XVI: PRIORIDADES E METAS DA ADMINISTRAÇÃO</b>															
<b>PROGRAMA:</b> Atendimento e Desenv. da Gestão Financeira do Município													<b>LOA 2019</b>		
<b>OBJETIVO:</b> Melhorar a estrutura dos órgãos municipais, visando a boa prestação de serviços aos munícipes implementando e adequando o sistema de finanças da Prefeitura															
<b>JUSTIFICATIVA:</b> Gestão Democrática do Município															
<b>DETALHAMENTO DAS AÇÕES</b>															
CÓDIGOS			AÇÃO	DESTINAÇÃO RECURSOS				REGIONALIZAÇÃO				TOTAL			
F	SF	CÓDIGO	DENOMINAÇÃO	IDUSO	GDR	(FTE) (Res.1268/08)	PF	QTD.	SEDE	VALOR	QTD.	ZONA RURAL	VALOR	QTD.	VALOR
04	122	1106	<b>AÇÃO:</b> Implantação e coordenação do Prog. de modern. <b>OBJETIVO:</b> Administrar e gerir. <b>PRODUTO:</b> Ações / Atividades gerenciadas . <b>META:</b> 100%	0	1	00	P	70%		142.100,00	30%		60.900,00	100%	203.000,00
				0	1	42	P	70%		700,00	30%		300,00	100%	1.000,00
<b>TOTAL GERAL</b>															
				IDUSO	GDR	(FTE) (Res.1268/08)	PF	QTD.	SEDE	VALOR	QTD.	ZONA RURAL	VALOR	QTD.	VALOR
						00		70%		142.100,00	30%		60.900,00	100%	203.000,00
						42		70%		700,00	30%		300,00	100%	1.000,00
						<b>TOTAL GERAL</b>		<b>70%</b>		<b>142.800,00</b>	<b>30%</b>		<b>61.200,00</b>	<b>100%</b>	<b>204.000,00</b>



PREFEITURA MUNICIPAL DE PAULO AFONSO  
Endereço: Avenida Apolônio Sales  
PAULO AFONSO / BA

**ANEXO XVI: PRIORIDADES E METAS DA ADMINISTRAÇÃO**

LOA 2019

**PROGRAMA:** Programa de Apoio Administrativo

**OBJETIVO:** Fortalecer a democracia e estimular a participação da sociedade, ampliando a transparência da ação pública.

**JUSTIFICATIVA:** ADMINISTRAÇÃO E GESTÃO ESTRATÉGICA

**DETALHAMENTO DAS AÇÕES**

CÓDIGOS			AÇÃO	DESTINAÇÃO RECURSOS				REGIONALIZAÇÃO				TOTAL	
F	SF	CÓDIGO		DENOMINAÇÃO	IDUSO	GDR	(FTE) (Res.1288/08)	PF	QTD.	VALOR	QTD.	VALOR	QTD.
04	122	2104	<b>AÇÃO:</b> Gestão das ações do Gabinete do Prefeito. <b>OBJETIVO:</b> Possibilitar a implementação das ações do Gabinete. <b>PRODUTO:</b> Ações e atividades gerenciadas. <b>META:</b> 100%	0	1	00	P	70%	4.200.000,00	30%	1.800.000,00	100%	6.000.000,00
04	122	2105	<b>AÇÃO:</b> Gestão das Ações da Secretaria de Meio Ambiente <b>OBJETIVO:</b> Apoiar e viabilizar as ações da Secretaria Municipal de Serviços Públicos. <b>PRODUTO:</b> Administrar e gerir <b>META:</b> 100%	0	1	00	P	100%	3.458.000,00	0%	0,00	100%	3.458.000,00
				0	2	42	P	100%	4.000,00	0%	0,00	100%	4.000,00
04	122	2120	<b>AÇÃO:</b> Gestão das ações da Secretaria de Agricultura e Aquicultura <b>OBJETIVO:</b> Viabilizar a realização de ações de Desenvolvimento Econômico <b>PRODUTO:</b> Atividades Implementadas/Gerenciadas <b>META:</b> 100%	0	1	00	P	40%	2.812.400,00	60%	4.218.600,00	100%	7.031.000,00
				9	2	24	P	30%	1.350,00	70%	3.150,00	100%	4.500,00
				0	2	42	P	40%	2.000,00	60%	3.000,00	100%	5.000,00
04	122	2219	<b>AÇÃO:</b> Gestão das atividades de direção na implantação de programa de auditoria permanente/Contro. <b>OBJETIVO:</b> Proteção do patrimônio público e bom gerenciamento dos negócios públicos, avaliando o cumprimento de metas, comprovando a legalidade e avaliando os resultados da gestão orçamentária, financeira e patrimonial. <b>PRODUTO:</b> Ações/Atividades. <b>META:</b> 100%	0	1	00	P	100%	800.000,00	0%	0,00	100%	800.000,00
04	122	2115	<b>AÇÃO:</b> Gestão das ações da sec de administração <b>OBJETIVO:</b> Administrar e gerir. <b>PRODUTO:</b> Ações / Atividades gerenciadas . <b>META:</b> 100%	0	1	00	P	100%	11.212.000,00	0%	0,00	100%	11.212.000,00
				0	2	42	P	100%	41.000,00	0%	0,00	100%	41.000,00
				0	2	92	P	100%	10.000,00	0%	0,00	100%	10.000,00

04	121	2225	<b>AÇÃO:</b> Gestão das Ações de Planejamento.	0	1	00	P	100%	1.000.000,00	0%	0,00	100%	1.000.000,00
			<b>OBJETIVO:</b> Implementar as ações de apoio a Secretaria.										
			<b>PRODUTO:</b> Ações/Atividades gerenciadas.										
			<b>META:</b> 100%										
04	122	2232	<b>AÇÃO:</b> Gestão das Ações de Infra Estrutura	0	1	00	P	100%	6.132.000,00	0%	0,00	100%	6.132.000,00
			<b>OBJETIVO:</b> Implementar as ações de apoio a Secretaria.	8	2	16	P	100%	55.000,00	0%	0,00	100%	55.000,00
			<b>PRODUTO:</b> Ações/Atividades gerenciadas.	9	2	24	P	100%	10.000,00	0%	0,00	100%	10.000,00
			<b>META:</b> 100%	0	1	92	P	100%	4.000,00	0%	0,00	100%	4.000,00
				0	2	42	P	100%	55.000,00	0%	0,00	100%	55.000,00
10	301	2290	<b>AÇÃO:</b> Gestão das ações de saúde	6	2	02	P	100%	12.572.000,00	0%	0,00	100%	12.572.000,00
			<b>OBJETIVO:</b> Administrar e gerir.	9	2	14	P	100%	898.000,00	0%	0,00	100%	898.000,00
			<b>PRODUTO:</b> Ações gerenciadas.			23		100%	20.000,00	0%	0,00	100%	20.000,00
			<b>META:</b> 100%										
12	361	2295	<b>AÇÃO:</b> Gestão das Ações da Secretaria Municipal de Educação	0	1	00	P	80%	860.800,00	20%	215.200,00	100%	1.076.000,00
			<b>OBJETIVO:</b> Garantir o desenvolvimento das ações de Educação Básica, tendo em vista a melhoria da qualidade do ensino e da aprendizagem	7	2	01	P	80%	15.364.360,00	20%	3.841.090,00	100%	19.205.450,00
			<b>PRODUTO:</b> Elevação dos Indicadores de qualidade na educação	9	2	15	P	80%	1.718.400,00	20%	429.600,00	100%	2.148.000,00
			<b>META:</b> 100%	9	2	22	P	80%	2.400,00	20%	600,00	100%	3.000,00
08	122	2142	<b>AÇÃO:</b> Gestão das Ações da Assistência Social	0	1	00	P	100%	9.330.000,00	0%	0,00	100%	9.330.000,00
			<b>OBJETIVO:</b> Administrar e gerir	9	2	24	P	100%	272.000,00	0%	0,00	100%	272.000,00
			<b>PRODUTO:</b> Ações gerenciadas	8	2	28	P	100%	40.000,00	0%	0,00	100%	40.000,00
			<b>META:</b> 100%	9	2	29	P	100%	100.000,00	0%	0,00	100%	100.000,00
				8	2	30	P	100%	10.000,00	0%	0,00	100%	10.000,00
				0	2	42	P	100%	10.000,00	0%	0,00	100%	10.000,00
04	122	4218	<b>AÇÃO:</b> Gestão de serviços da procuradoria geral do município.	0	1	00	P	100%	1.500.000,00	0%	0,00	100%	1.500.000,00
			<b>OBJETIVO:</b> Administrar e gerir										
			<b>PRODUTO:</b> Ações gerenciadas.										
			<b>META:</b> 100%										

04	122	6006	<b>AÇÃO:</b> Gestão das ações do BTN	0	1	00	P	100%	6.000.000,00	0%	0,00	100%	6.000.000,00
			<b>OBJETIVO:</b> Administrar e gerir										
			<b>PRODUTO:</b> Atividades										
			<b>META:</b> 100%										
04	123	8015	<b>AÇÃO:</b> Gestão das ações da Fazenda	0	1	00	P	100%	5.797.000,00	0%	0,00	100%	5.797.000,00
			<b>OBJETIVO:</b> Alavancar objetivos definidos de ordem Esportiva e cultural.	0	1	92	P	100%	900.000,00	0%	0,00	100%	900.000,00
			<b>PRODUTO:</b> Atendimento / Ações gerenciadas	0	2	42	P	100%	99.000,00	0%	0,00	100%	99.000,00
			<b>META:</b> 100%										
04	122	8012	<b>AÇÃO:</b> Gestão das ações da Secretaria Municipal de Cultura e Esporte	0	1	00	P	100%	1.691.000,00	0%	0,00	100%	1.691.000,00
			<b>OBJETIVO:</b> Alavancar objetivos definidos de ordem Esportiva e cultural.	8	2	10	P	100%	3.000,00	0%	0,00	100%	3.000,00
			<b>PRODUTO:</b> Atendimento / Ações gerenciadas	9	2	24	P	100%	200.000,00	0%	0,00	100%	200.000,00
			<b>META:</b> 100%	0	2	42	P	100%	50.000,00	0%	0,00	100%	50.000,00
04	695	8010	<b>AÇÃO:</b> Manutenção das ações da Secretaria Municipal de Turismo, Ind. e Comercio	0	1	00	P	100%	6.000.000,00	0%	0,00	100%	6.000.000,00
			<b>OBJETIVO:</b> Administrar e gerir										
			<b>PRODUTO:</b> Ações/atividades gerenciadas										
			<b>META:</b> 100%										
<b>TOTAL GERAL</b>				<b>DESTINAÇÃO RECURSOS</b>				<b>SEDE</b>		<b>ZONA RURAL</b>		<b>TOTAL</b>	
			<b>IDUSO</b>	<b>GDR</b>	<b>FTE</b> (Res.1268/08)	<b>PF</b>	<b>QTD.</b>	<b>VALOR</b>	<b>QTD.</b>	<b>VALOR</b>	<b>QTD.</b>	<b>VALOR</b>	
							91%	60.793.200,00	9%	6.233.800,00	100%	67.027.000,00	
							80%	15.364.360,00	20%	3.841.090,00	100%	19.205.450,00	
							100%	12.572.000,00	0%	0,00	100%	12.572.000,00	
							100%	3.000,00	0%	0,00	100%	3.000,00	
							100%	898.000,00	0%	0,00	100%	898.000,00	
							80%	1.718.400,00	20%	429.600,00	100%	2.148.000,00	
							100%	55.000,00	0%	0,00	100%	55.000,00	
							80%	2.400,00	20%	600,00	100%	3.000,00	
							100%	20.000,00	0%	0,00	100%	20.000,00	
							99%	483.350,00	1%	3.150,00	100%	486.500,00	
							100%	40.000,00	0%	0,00	100%	40.000,00	
							100%	100.000,00	0%	0,00	100%	100.000,00	
							100%	10.000,00	0%	0,00	100%	10.000,00	
							99%	261.000,00	1%	3.000,00	100%	264.000,00	
							100%	914.000,00	0%	0,00	100%	914.000,00	
							<b>TOTAL GERAL</b>	<b>90%</b>	<b>93.234.710,00</b>	<b>10%</b>	<b>10.511.240,00</b>	<b>100%</b>	<b>103.745.950,00</b>



PREFEITURA MUNICIPAL DE PAULO AFONSO  
Endereço: Avenida Apolônio Sales  
PAULO AFONSO / BA  
CNPJ/MF: 14.217.327/0001-24

ANEXO XVI: PRIORIDADES E METAS DA ADMINISTRAÇÃO

LOA 2019

PROGRAMA: OPERAÇÕES ESPECIAIS

DETALHAMENTO DAS AÇÕES

CÓDIGOS			AÇÃO DENOMINAÇÃO	DESTINAÇÃO RECURSOS				REGIONALIZAÇÃO				TOTAL			
F	SF	CÓDIGO		IDUSO	GDR	(FTE) (Res.1268/08)	PF	QTD.	SEDE VALOR	QTD.	DISTRITO VALOR	QTD.	VALOR		
28	846	8888	<b>AÇÃO:</b> ENCARGOS GERAIS DO MUNICÍPIO <b>OBJETIVO:</b> Administrar e gerir <b>PRODUTO:</b> Ações gerenciadas <b>META:</b> 100%	0	1	00	P	100%	2.743.700,00	0%	0,00	100%	2.743.700,00		
				9	2	24	P	100%	290.000,00	0%	0,00	100%	290.000,00		
99	999	9999	<b>AÇÃO:</b> RESERVA DE CONTINGENCIA <b>OBJETIVO:</b> Administrar e gerir <b>PRODUTO:</b> Ações gerenciadas <b>META:</b> 100%	0	1	00	P	100%	1.000.000,00	0%	0,00	100%	1.000.000,00		
<b>TOTAL GERAL MACROAÇÃO</b>				<b>DESTINAÇÃO RECURSOS</b>				<b>SEDE</b>				<b>DISTRITO</b>		<b>TOTAL</b>	
				IDUSO	GDR	(FTE) (Res.1268/08)	PF	QTD.	VALOR	QTD.	VALOR	QTD.	VALOR		
						00		100%	3.743.700,00	0%	0,00	100%	3.743.700,00		
						24		100%	290.000,00	0%	0,00	100%	290.000,00		
				<b>TOTAL GERAL</b>				<b>100%</b>	<b>4.033.700,00</b>	<b>0%</b>	<b>-</b>	<b>100%</b>	<b>4.033.700,00</b>		



PREFEITURA MUNICIPAL DE PAULO AFONSO  
ESTADO DA BAHIA

**ANEXO XIII - DEMONSTRATIVO DA EVOLUÇÃO DA RECEITA NO ÚLTIMO ANO E A SUA PROJEÇÃO PARA OS DOIS SEGUINTES ANOS À QUE SE REFERIREM (LOA)**

ESTADO DA BAHIA  
PREFEITURA MUNICIPAL DE PAULO AFONSO

CÓDIGO	DENOMINAÇÃO	IDUSO	GDR	FONTES	P	DDR	PROJEÇÃO		
							2019	2020	2021
1000.00.00.00	RECEITAS CORRENTES						330.091.000,00	348.323.746,00	364.386.809,75
1100.00.00.00	IMPOSTOS, TAXAS E CONTRIBUIÇÕES DE MELHORIA						28.329.500,00	29.457.707,50	30.778.804,34
1110.00.00.00	IMPOSTOS						26.215.000,00	27.394.675,00	28.627.435,38
1113.00.00.00	IMPOSTO S/RENDA E PROVENTOS DE QUALQUER NATUREZA						7.500.000,00	7.837.500,00	8.190.187,50
1113.03.00.00	IMPOSTO S/RENDA-RETIDO NA FONTE						7.500.000,00	7.837.500,00	8.190.187,50
1113.03.10.00	IMPOSTO S/RENDA-RETIDO NA FONTE-TRABALHO						7.500.000,00	7.837.500,00	8.190.187,50
1113.03.11.00	IMPOSTO S/RENDA-RETIDO NA FONTE-TRABALHO PRINCIPAL						7.500.000,00	7.837.500,00	8.190.187,50
1113.03.11.00.00	IMPOSTO S/RENDA-RETIDO NA FONTE-TRABALHO PRINCIPAL - REC. LIVRE - 60%	0	1	00	P	000	3.975.000,00	4.310.625,00	4.504.603,13
1113.03.11.00.01	IMPOSTO S/RENDA-RETIDO NA FONTE-TRABALHO PRINCIPAL - EDUCAÇÃO - 25%	7	2	01	P	025	2.025.000,00	2.037.750,00	2.129.448,75
1113.03.11.00.02	IMPOSTO S/RENDA-RETIDO NA FONTE-TRABALHO PRINCIPAL - SAÚDE - 15%	6	2	02	P	015	1.500.000,00	1.489.125,00	1.556.135,63
1118.00.00.00	IMPOSTOS ESPECÍFICOS DE ESTADO/DI/MUNICÍPIOS						18.715.000,00	19.557.175,00	20.437.247,88
1118.01.00.00	IMPOSTOS SOBRE O PATRIMÔNIO PARA ESTADOS/DI/MUNICÍPIOS						5.210.000,00	5.444.450,00	5.689.450,25
1118.01.10.00	IMPOSTO SOBRE A PROPRIEDADE PREDIAL E TERRITORIAL URBANA						3.600.000,00	3.762.000,00	3.931.290,00
1118.01.11.00	IPTU-PRINCIPAL						2.600.000,00	2.717.000,00	2.839.265,00
1118.01.11.00.00	IPTU - REC. LIVRE - 60%	0	1	00	P	000	1.378.000,00	1.494.350,00	1.581.595,75
1118.01.11.00.01	IPTU - EDUCAÇÃO - 25%	7	2	01	P	025	702.000,00	706.420,00	738.208,90
1118.01.11.00.02	IPTU - SAÚDE - 15%	6	2	02	P	015	520.000,00	516.230,00	539.460,35
1118.01.13.00	IPTU-DIVIDA ATIVA						1.000.000,00	1.045.000,00	1.092.025,00
1118.01.13.00.00	IPTU-DIVIDA ATIVA-REC. LIVRE - 60%	0	1	00	P	000	530.000,00	574.750,00	600.613,75
1118.01.13.00.01	IPTU-DIVIDA ATIVA-EDUCAÇÃO - 25%	7	2	01	P	025	270.000,00	271.700,00	283.926,50
1118.01.13.00.02	IPTU-DIVIDA ATIVA-SAUDE - 15%	6	2	02	P	015	200.000,00	198.550,00	207.484,75
1118.01.40.00	ITBI-IMPOSTO S/ TRANSMISSÃO INTER-VIVOS DE BENS IMOVEIS						1.610.000,00	1.682.450,00	1.758.160,25
1118.01.41.00	ITBI-IMPOSTO S/ TRANSMISSÃO DE BENS IMOVEIS-PRINCIPAL						1.600.000,00	1.672.000,00	1.747.240,00
1118.01.41.00.00	ITBI-IMPOSTO S/ TRANSMISSÃO DE BENS IMÓVEIS PRINCIPAL - REC. LIVRE - 60%	0	1	00	P	000	848.000,00	919.600,00	960.982,00
1118.01.41.00.01	ITBI-IMPOSTO S/ TRANSMISSÃO DE BENS IMÓVEIS PRINCIPAL - EDUCAÇÃO - 25%	7	2	01	P	025	432.000,00	434.720,00	454.282,40
1118.01.41.00.02	ITBI-IMPOSTO S/ TRANSMISSÃO DE BENS IMÓVEIS PRINCIPAL - SAÚDE - 15%	6	2	02	P	015	330.000,00	317.680,00	331.975,60
1118.01.43.00	ITBI-IMPOSTO S/ TRANSMISSÃO INTER-VIVOS DE BENS IMOVEIS-DIVIDA ATIVA						10.000,00	10.450,00	10.920,25
1118.01.43.00.00	ITBI-IMPOSTO S/ TRANSMISSÃO DE BENS IMÓVEIS DIVIDA ATIVA - REC. LIVRE - 60%	0	1	00	P	000	5.300,00	5.747,50	6.006,14
1118.01.43.00.01	ITBI-IMPOSTO S/ TRANSMISSÃO DE BENS IMÓVEIS DIVIDA ATIVA - EDUCAÇÃO - 25%	7	2	01	P	025	2.700,00	2.717,00	2.839,27
1118.01.43.00.02	ITBI-IMPOSTO S/ TRANSMISSÃO DE BENS IMÓVEIS DIVIDA ATIVA - SAÚDE - 15%	6	2	02	P	015	2.000,00	1.985,50	2.074,85
1118.02.00.00	IMPOSTO S/PRODUÇÃO E A CIRCULAÇÃO						13.505.000,00	14.112.725,00	14.747.797,63
1118.02.30.00	IMPOSTO SOBRE SERVIÇOS DE QUALQUER NATUREZA						13.505.000,00	14.112.725,00	14.747.797,63
1118.02.31.00	IMPOSTO SOBRE SERVIÇOS DE QUALQUER NATUREZA-PRINCIPAL						13.500.000,00	14.107.500,00	14.742.337,50
1118.02.31.00.00	IMPOSTO SOBRE SERVIÇOS DE QUALQUER NATUREZA -PRINCIPAL - REC. LIVRE - 60%	0	1	00	P	000	7.155.000,00	7.759.125,00	8.108.285,63
1118.02.31.00.01	IMPOSTO SOBRE SERVIÇOS DE QUALQUER NATUREZA - PRINCIPAL - EDUCAÇÃO - 25%	7	2	01	P	025	3.845.000,00	3.897.950,00	3.933.007,75
1118.02.31.00.02	IMPOSTO SOBRE SERVIÇOS DE QUALQUER NATUREZA - PRINCIPAL - SAÚDE - 15%	6	2	02	P	015	2.700.000,00	2.860.425,00	2.801.044,13
1118.02.33.00	IMPOSTO SOBRE SERVIÇOS DE QUALQUER NATUREZA-DIVIDA ATIVA						5.000,00	5.225,00	5.460,13
1118.02.33.00.00	IMPOSTO SOBRE SERVIÇOS DE QUALQUER NATUREZA -DIVIDA ATIVA - REC. LIVRE - 60%	0	1	00	P	000	2.650,00	2.873,75	3.003,07
1118.02.33.00.01	IMPOSTO SOBRE SERVIÇOS DE QUALQUER NATUREZA - DIVIDA ATIVA - EDUCAÇÃO - 25%	7	2	01	P	025	1.350,00	1.358,50	1.419,63
1118.02.33.00.02	IMPOSTO SOBRE SERVIÇOS DE QUALQUER NATUREZA - DIVIDA ATIVA- SAUDE - 15%	6	2	02	P	015	1.000,00	992,75	1.037,42
1200.00.00.00	TAXAS						2.114.500,00	2.063.032,50	2.151.368,96
1210.00.00.00	TAXAS DE EXERCÍCIO DO PODER DE POLÍCIA						1.744.000,00	1.697.805,00	1.769.706,23
1211.00.00.00	TAXAS DE INSPEÇÃO, CONTROLE E FISCALIZAÇÃO						1.607.500,00	1.555.162,50	1.620.644,81
1211.01.00.00	TAXAS DE INSPEÇÃO, CONTROLE E FISCALIZAÇÃO						1.607.500,00	1.555.162,50	1.620.644,81
1211.01.10.00	TAXAS DE INSPEÇÃO, CONTROLE E FISCALIZAÇÃO-PRINCIPAL						1.392.500,00	1.455.162,50	1.520.644,81
1211.01.11.00	TAXAS DE INSPEÇÃO, CONTROLE E FISCALIZAÇÃO-LICENÇA PARA FUNCIONAMENTO DE ESTABELECIMENTOS COMERCIAIS INDUSTRIAIS E PRESTADORAS DE SERVIÇOS						882.000,00	921.690,00	963.166,05
1211.01.11.02	TAXAS DE INSPEÇÃO, CONTROLE E FISCALIZAÇÃO-PUBLICIDADE COMERCIAL	0	1	00	P	000	2.000,00	2.090,00	2.184,05
1211.01.11.03	TAXAS DE INSPEÇÃO, CONTROLE E FISCALIZAÇÃO-APRENSÃO E DEPOSITOS	0	1	00	P	000	600,00	522,50	546,01



PREFEITURA MUNICIPAL DE PAULO AFONSO  
ESTADO DA BAHIA

**ANEXO XIII - DEMONSTRATIVO DA EVOLUÇÃO DA RECEITA NO ÚLTIMO ANO E A SUA PROJEÇÃO PARA OS DOIS SEGUINTES ANOS QUE SE REFERIREM (LOA)**

ESTADO DA BAHIA  
PREFEITURA MUNICIPAL DE PAULO AFONSO

CÓDIGO	DENOMINAÇÃO	IDUSO	GDR	FONTES	P	DDR	PROJEÇÃO		
							2019	2020	2021
1121.01.11.04.00	TAXAS DE INSPEÇÃO, CONTROLE E FISCALIZAÇÃO - LICENÇA P/ EXECUÇÃO DE OBRAS	0	1	00	P	000	140.000,00	146.300,00	152.865,50
1121.01.11.05.00	TAXAS DE INSPEÇÃO, CONTROLE E FISCALIZAÇÃO - UTILIZAÇÃO DE ÁREA DE DOMÍNIO PÚBLICO	0	1	00	P	000	150.000,00	156.750,00	163.803,75
1121.01.11.06.00	TAXAS DE INSPEÇÃO, CONTROLE E FISCALIZAÇÃO - APREENSÃO, DEPOSITOS OU LIBERAÇÃO DE ANIMAIS	0	1	00	P	000	168.000,00	175.560,00	183.460,20
1121.01.11.07.00	TAXAS DE INSPEÇÃO, CONTROLE E FISCALIZAÇÃO - OUTRAS TAXAS PELO EXERCÍCIO DO PODER DE POLÍCIA	0	1	00	P	000	50.000,00	52.250,00	54.601,25
1121.01.13.00.00	<b>TAXAS DE INSPEÇÃO, CONTROLE E FISCALIZAÇÃO - DIVIDA ATIVA-TAFIC</b>						<b>215.000,00</b>	<b>100.000,00</b>	<b>100.000,00</b>
1121.01.13.01.00	TAXAS DE INSPEÇÃO, CONTROLE E FISCALIZAÇÃO - DIVIDA ATIVA-TAFIC-PRINCIPAL	0	1	00	P	000	215.000,00	224.675,00	234.785,38
1121.04.00.00.00	TAXA DE CONTROLE E FISCALIZAÇÃO AMBIENTAL						136.500,00	142.642,50	149.061,41
1121.04.10.00.00	TAXA DE CONTROLE E FISCALIZAÇÃO AMBIENTAL						136.500,00	142.642,50	149.061,41
1121.04.11.00.00	TAXA DE CONTROLE E FISCALIZAÇÃO AMBIENTAL-PRINCIPAL	0	1	00	P	000	136.500,00	142.642,50	149.061,41
1122.00.00.00.00	<b>TAXAS PELA PRESTAÇÃO DE SERVIÇOS</b>						<b>370.500,00</b>	<b>365.227,50</b>	<b>381.662,74</b>
1122.01.00.00.00	TAXAS PELA PRESTAÇÃO DE SERVIÇOS						370.500,00	365.227,50	381.662,74
1122.01.11.00.00	TAXAS PELA PRESTAÇÃO DE SERVIÇOS-PRINCIPAL	0	1	00	P	000	370.500,00	365.227,50	381.662,74
1122.01.11.00.00	TAXAS PELA PRESTAÇÃO DE SERVIÇOS-PRINCIPAL	0	1	00	P	000	349.500,00	365.227,50	381.662,74
1122.01.13.00.00	Taxas pela Prestação de Serviços - Dívida Ativa	0	1	00	P	000	21.000,00	21.945,00	22.932,53
1200.00.00.00.00	<b>CONTRIBUIÇÕES</b>						<b>6.442.100,00</b>	<b>6.731.994,50</b>	<b>7.034.934,25</b>
1240.00.00.00.00	CONTRIBUIÇÃO P/ CUSTEIO DE SERVIÇO DE ILUMINAÇÃO PÚBLICA						6.442.100,00	6.731.994,50	7.034.934,25
1240.00.10.00.00	CONTRIBUIÇÃO P/ CUSTEIO DE SERVIÇO DE ILUMINAÇÃO PÚBLICA						6.442.100,00	6.731.994,50	7.034.934,25
1240.00.11.00.00	CONTRIBUIÇÃO P/ CUSTEIO DE SERVIÇO DE ILUMINAÇÃO PÚBLICA-COSIP-PRINCIPAL	0	1	00	P	000	6.442.100,00	6.731.994,50	7.034.934,25
1300.00.00.00.00	RECEITA PATRIMONIAL						1.629.000,00	1.702.305,00	2.366.418,18
1310.00.00.00.00	EXPLORAÇÃO DO PATRIMÔNIO DO ESTADO						1.000,00	1.045,00	1.092,03
1310.99.00.00.00	OUTRAS RECEITAS IMOBILIÁRIAS						1.000,00	1.045,00	1.092,03
1310.99.10.00.00	OUTRAS RECEITAS IMOBILIÁRIAS						1.000,00	1.045,00	1.092,03
1310.99.11.00.00	OUTRAS RECEITAS IMOBILIÁRIAS-PRINCIPAL	0	1	00	P	000	1.000,00	1.045,00	1.092,03
1320.00.00.00.00	VALORES MOBILIÁRIOS						1.538.000,00	1.607.210,00	2.267.043,90
1321.00.00.00.00	JUROS E CORREÇÕES MONETARIAS						1.538.000,00	1.607.210,00	2.267.043,90
1321.00.10.00.00	REMUNERAÇÃO DE DEPOSITOS BANCÁRIOS						1.538.000,00	1.607.210,00	2.267.043,90
1321.00.11.00.00	REMUNERAÇÃO DE DEPOSITOS BANCÁRIOS-PRINCIPAL						1.538.000,00	1.607.210,00	2.267.043,90
1321.00.11.01.00	REMUNERAÇÃO DE DEPOSITOS BANCÁRIOS-VINCULADOS-PRINCIPAL						1.538.000,00	1.607.210,00	2.267.043,90
1321.00.11.01.01	REMUNERAÇÃO DE DEPOSITOS BANCÁRIOS - ROYALTIES	0	2	42	P	001	80.000,00	83.600,00	87.362,00
1321.00.11.01.02	REMUNERAÇÃO DE DEPOSITOS BANCÁRIOS- RECURSOS VINCULADOS A EDUCAÇÃO - FUNDEB						100.000,00	104.500,00	109.202,50
1321.00.11.01.02	REMUNERAÇÃO DE DEPOSITOS BANCÁRIOS- RECURSOS VINCULADOS A EDUCAÇÃO - FUNDEB -60%	9	2	18	P	001	73.000,00	76.285,00	79.717,83
1321.00.11.01.02	REMUNERAÇÃO DE DEPOSITOS BANCÁRIOS- RECURSOS VINCULADOS A EDUCAÇÃO - FUNDEB -40%	9	2	19	P	001	27.000,00	28.215,00	29.484,68
1321.00.11.01.03	REMUNERAÇÃO DE DEPOSITOS BANCÁRIOS- TRANSFERENCIA SUS	9	2	14	P	001	500.000,00	522.500,00	546.012,50
1321.00.11.01.04	REMUNERAÇÃO DE DEPOSITOS BANCÁRIOS- RECURSOS VINCULADOS A EDUCAÇÃO - (25%) - MDE	7	2	01	P	001	100.000,00	104.500,00	109.202,50
1321.00.11.01.05	REMUNERAÇÃO DE DEPOSITOS BANCÁRIOS- SAÚDE - FMS - APLICAÇÃO 15%	6	2	02	P	001	20.000,00	20.900,00	21.840,50
1321.00.11.01.06	REMUNERAÇÃO DE DEPOSITOS BANCÁRIOS- CIDE	8	2	16	P	001	10.000,00	10.450,00	10.920,25
1321.00.11.01.07	REMUNERAÇÃO DE DEPOSITOS BANCÁRIOS- TRANSFERENCIAS FNAS	9	2	29	P	001	100.000,00	104.500,00	109.202,50
1321.00.11.01.08	REMUNERAÇÃO DE DEPOSITOS BANCÁRIOS- RECURSOS VINCULADOS A EDUCAÇÃO -FNDE	9	2	15	P	001	90.000,00	94.050,00	98.282,25
1321.00.11.01.99	REMUNERAÇÃO DE OUTROS DEPOSITOS BANCÁRIOS DE RECURSOS VINCULADOS-PRINCIPAL						538.000,00	562.210,00	587.509,45
1321.00.11.01.99.01	REMUNERAÇÃO DE DEPOSITOS BANCÁRIOS- RECURSOS VINCULADOS A EDUCAÇÃO -OSE	9	2	04	P	001	200.000,00	209.000,00	218.405,00
1321.00.11.01.99.02	REMUNERAÇÃO DE DEPOSITOS BANCÁRIOS-RECURSOS VINCULADOS A EDUCAÇÃO -CONVENIOS	9	2	22	P	001	10.000,00	10.450,00	10.920,25
1321.00.11.01.99.03	REMUNERAÇÃO DE DEPOSITOS BANCÁRIOS- RECURSOS DO TESOURO-ASSISTENCIA SOCIAL	0	1	00	P	001	15.000,00	15.675,00	16.380,38
1321.00.11.01.99.04	REMUNERAÇÃO DE DEPOSITOS BANCÁRIOS- ASSISTENCIA SOCIAL-CONVENIOS	9	2	24	P	001	25.000,00	26.125,00	27.300,63
1321.00.11.01.99.05	REMUNERAÇÃO DE DEPOSITOS BANCÁRIOS - FIES	8	2	30	P	001	5.000,00	5.225,00	5.460,13
1321.00.11.01.99.06	REMUNERAÇÃO DE DEPOSITOS BANCÁRIOS - FEAS	8	2	28	P	001	40.000,00	41.800,00	43.681,00
1321.00.11.01.99.07	REMUNERAÇÃO DE DEPOSITOS BANCÁRIOS- CONVENIOS DIVERSOS	9	2	24	P	001	50.000,00	52.250,00	54.601,25
1321.00.11.01.99.08	REMUNERAÇÃO DE DEPOSITO BANCARIOS - FCBA	8	2	10	P	001	3.000,00	3.135,00	3.276,08
1321.00.11.01.99.10	REMUNERAÇÃO DE DEPOSITOS BANCÁRIOS- RECURSOS ORDINARIOS	0	1	00	P	001	160.000,00	167.200,00	174.724,00
1321.00.11.01.99.11	REMUNERAÇÃO DE DEPOSITOS BANCÁRIOS - ALIENAÇÃO DE BENS	0	2	92	P	001	30.000,00	31.350,00	32.760,75
1390.00.00.00.00	DEMAIS RECEITAS PATRIMONIAIS						90.000,00	94.050,00	98.282,25
1390.00.10.00.00	DEMAIS RECEITAS PATRIMONIAIS						90.000,00	94.050,00	98.282,25



PREFEITURA MUNICIPAL DE PAULO AFONSO  
ESTADO DA BAHIA

**ANEXO XIII - DEMONSTRATIVO DA EVOLUÇÃO DA RECEITA NO ÚLTIMO ANO E A SUA PROJEÇÃO PARA OS DOIS SEGUINTES ANOS QUE SE REFERIREM (LOA)**

ESTADO DA BAHIA  
PREFEITURA MUNICIPAL DE PAULO AFONSO

CÓDIGO	DENOMINAÇÃO	IDUSO	GDR	FONTES	P	DDR	PROJEÇÃO		
							2019	2020	2021
1390.00.11.00.00	DEMAIS RECEITAS PATRIMONIAIS-PRINCIPAL	0	1	00	P	000	90.000,00	94.050,00	98.282,25
1600.00.00.00.00	RECEITA DE SERVIÇOS						5.000,00	5.225,00	5.460,13
1600.90.00.00.00	OUTROS SERVIÇOS						5.000,00	5.225,00	5.460,13
1600.90.99.10.00	OUTROS SERVIÇOS						5.000,00	5.225,00	5.460,13
1600.90.99.11.00	OUTROS SERVIÇOS-PRINCIPAL						5.000,00	5.225,00	5.460,13
1700.00.00.00.00	TRANSFERÊNCIAS CORRENTES						292.243,000	308.919,200	322.638,050
1710.00.00.00.00	TRANSFERÊNCIAS DA UNIÃO E DE SUAS ENTIDADES						120.100.000,00	129.029.771,00	134.641.596,43
1718.00.00.00.00	TRANSFERÊNCIAS DA UNIÃO-ESPECÍFICA EM						120.100.000,00	129.029.771,00	134.641.596,43
1718.01.00.00.00	PARTICIPAÇÃO NA RECEITA DA UNIÃO						45.092.000,00	47.121.140,00	49.241.591,30
1718.01.20.00.00	COTA-PARTE DO FPM-COTA MENSAL						50.350.000,00	52.615.750,00	54.983.458,75
1718.01.21.00.00	COTA-PARTE DO FPM-COTA MENSAL - PRINCIPAL						50.350.000,00	52.615.750,00	54.983.458,75
1718.01.21.00.00	COTA-PARTE DO FPM COTA MENSAL - REC. LIVRE - 60%	0	1	00	P	000	26.685.500,00	28.938.662,50	30.240.902,31
1718.01.21.00.00	COTA-PARTE DO FPM COTA MENSAL - EDUCAÇÃO - 25%	7	2	01	P	025	13.594.500,00	13.680.095,00	14.295.699,28
1718.01.21.00.00	COTA-PARTE DO FPM COTA MENSAL - SAÚDE - 15%	6	2	02	P	015	10.070.000,00	9.996.992,50	10.448.957,16
9718.01.21.00.00	DEDUÇÃO DE RECEITA DO FPM COTA MENSAL - FUNDEB	7	2	01	P	025	(10.070.000,00)	(10.523.150,00)	(10.996.691,75)
1718.01.30.00.00	COTA-PARTE DO FPM-1% COTA ENTREGUE MÊS DE DEZEMBRO						3.000.000,00	3.135.000,00	3.276.075,00
1718.01.31.00.00	COTA-PARTE DO FPM-1% COTA ENTREGUE MÊS DE DEZEMBRO-PRINCIPAL						3.000.000,00	3.135.000,00	3.276.075,00
1718.01.31.00.00	COTA-PARTE DO FPM 1% COTA ENTREGUE MÊS DE DEZEMBRO-PRINCIPAL - REC. LIVRE - 60%	0	1	00	P	000	1.590.000,00	1.724.250,00	1.801.841,25
1718.01.31.00.00	COTA-PARTE DO FPM 1% COTA ENTREGUE MÊS DE DEZEMBRO-PRINCIPAL - EDUCAÇÃO - 25%	7	2	01	P	025	810.000,00	815.100,00	851.779,50
1718.01.31.00.00	COTA-PARTE DO FPM 1% COTA ENTREGUE MÊS DE DEZEMBRO-PRINCIPAL - SAÚDE - 15%	6	2	02	P	015	600.000,00	595.650,00	622.454,25
9718.01.31.00.00	DEDUÇÃO DE RECEITA DO FPM 1% COTA ENTREGUE MÊS DE DEZEMBRO-PRINCIPAL - FUNDEB	7	2	01	P	025	(600.000,00)	(627.000,00)	(655.215,00)
1718.01.40.00.00	COTA-PARTE DO FPM-1% COTA ENTREGUE MÊS DE JULHO						3.000.000,00	3.135.000,00	3.276.075,00
1718.01.41.00.00	COTA-PARTE DO FPM-1% COTA ENTREGUE MÊS DE JULHO-PRINCIPAL						3.000.000,00	3.135.000,00	3.276.075,00
1718.01.41.00.00	COTA-PARTE DO FPM 1% COTA ENTREGUE MÊS DE JULHO - REC. LIVRE - 60%	0	1	00	P	000	1.590.000,00	1.724.250,00	1.801.841,25
1718.01.41.00.00	COTA-PARTE DO FPM 1% COTA ENTREGUE MÊS DE JULHO - EDUCAÇÃO - 25%	7	2	01	P	025	810.000,00	815.100,00	851.779,50
1718.01.41.00.00	COTA-PARTE DO FPM 1% COTA ENTREGUE MÊS DE JULHO - SAÚDE - 15%	6	2	02	P	015	600.000,00	595.650,00	622.454,25
9718.01.41.00.00	DEDUÇÃO DE RECEITA DO FPM 1% COTA ENTREGUE MÊS DE JULHO - FUNDEB	7	2	01	P	025	(600.000,00)	(627.000,00)	(655.215,00)
1718.01.50.00.00	COTA PARTE DO IMPOSTO SOBRE A PROPRIEDADE TERRITORIAL RURAL						15.000,00	15.675,00	16.380,38
1718.01.51.00.00	COTA PARTE DO IMPOSTO SOBRE A PROPRIEDADE TERRITORIAL RURAL-PRINCIPAL						15.000,00	15.675,00	16.380,38
1718.01.51.00.00	COTA PARTE DO IMP. S/ PROP. TERRITORIAL RURAL -TR- PRINCIPAL REC. LIVRE - 60%	0	1	00	P	000	9.250,00	9.621,25	9.909,21
1718.01.51.00.00	COTA PARTE DO IMP. S/ PROP. TERRITORIAL RURAL -TR-PRINCIPAL EDUCAÇÃO - 25%	7	2	01	P	025	3.900,00	4.075,50	4.258,90
1718.01.51.00.00	COTA PARTE DO IMP. S/ PROP. TERRITORIAL RURAL -TR-PRINCIPAL SAÚDE - 15%	6	2	02	P	015	2.850,00	2.978,25	3.112,27
9718.01.51.00.00	DEDUÇÃO DE RECEITA DA TRANSF. IMP. S/ PROP. TERRITORIAL RURAL -TR PRINCIPAL	7	2	01	P	025	(3.000,00)	(3.135,00)	(3.276,08)
1718.02.00.00.00	TRANSFERÊNCIA COMP. FINANCEIRA PELA EXPLORAÇÃO DE RECURSOS NATURAIS						10.920.000,00	11.411.400,00	11.924.913,00
1718.02.10.00.00	COTA PARTE COMPENSAÇÃO FINANC DE RECUR HIDRICOS						10.450.000,00	10.450.000,00	10.920.250,00
1718.02.11.00.00	COTA PARTE COMPENSAÇÃO FINANC DE RECUR HIDRICOS - PRINCIPAL	0	2	42	P	027	10.000.000,00	10.450.000,00	10.920.250,00
1718.02.20.00.00	COTA PARTE COMPENSAÇÃO FINANC DE RECUR MINERAIS -CFEM						1.000,00	1.045,00	1.092,03
1718.02.21.00.00	COTA PARTE COMPENSAÇÃO FINANC DE RECUR MINERAIS -CFEM - PRINCIPAL	0	2	42	P	027	1.000,00	1.045,00	1.092,03
1718.02.30.00.00	COTA PARTE ROYALTIES-COMP FINANC PROD PETROLEO LEI Nº 7.990/89						100.000,00	104.500,00	109.202,50
1718.02.31.00.00	COTA PARTE ROYALTIES-COMP FINANC PROD PETROLEO LEI Nº 7.990/89 - PRINCIPAL	0	2	42	P	027	100.000,00	104.500,00	109.202,50
1718.02.40.00.00	COTA PARTE DO ROYALTIES - PROD. LEI Nº 9.478/97-ART 49						20.000,00	20.900,00	21.840,50
1718.02.41.00.00	COTA PARTE DO ROYALTIES - PROD. LEI Nº 9.478/97-ART 49 - PRINCIPAL	0	2	42	P	027	20.000,00	20.900,00	21.840,50
1718.02.60.00.00	COTA PARTE FUNDO ESPECIAL PETROLEO-FEP						799.000,00	834.955,00	872.527,98
1718.02.61.00.00	COTA PARTE FUNDO ESPECIAL PETROLEO-FEP - PRINCIPAL	0	2	42	P	027	799.000,00	834.955,00	872.527,98
1718.03.00.00.00	TRANSFERÊNCIA DE RECURSOS DO SISTEMA ÚNICO DE SAÚDE - SUS-BLOCO DE CUSTEIO DAS AÇÕES E SERVIÇOS PÚBLICOS DE SAÚDE						37.245.000,00	43.310.025,00	45.258.976,13
1718.03.10.00.00	TRANSFERÊNCIA DE RECURSOS DO SISTEMA ÚNICO DE SAÚDE - SUS-ATENÇÃO BÁSICA						9.600.000,00	14.421.000,00	15.069.945,00
1718.03.11.00.00	TRANSFERÊNCIA DE RECURSOS DO SISTEMA ÚNICO DE SAÚDE - SUS-ATENÇÃO BÁSICA-PRINCIPAL						9.600.000,00	14.421.000,00	15.069.945,00
1718.03.11.01.00	PAB - FIXO	9	2	14	P	091	2.900.000,00	3.030.500,00	3.166.872,50
1718.03.11.02.00	PACS - Prog. Agentes Comunitário de Saúde	9	2	14	P	092	2.500.000,00	2.612.500,00	2.730.062,50
1718.03.11.03.00	PISO DE ATENÇÃO VARIÁVEL-PAB						4.200.000,00	4.389.000,00	4.586.505,00
1718.03.11.03.01	PSF - Prog. Saúde da Família	9	2	14	P	093	2.290.000,00	2.399.000,00	2.492.655,00
1718.03.11.03.02	PSB - Prog. Saúde Bucal	9	2	14	P	094	700.000,00	731.500,00	764.417,50

ESTADO DA BAHIA PREFEITURA MUNICIPAL DE PAULO AFONSO									
CÓDIGO	DENOMINAÇÃO	IDUSO	GDR	FONTES	P	DDR	PROJEÇÃO		
							2019	2020	2021
1718.03.11.03.03	NASF - Núcleo de Apoio à Saúde da Família	9	2	14	P	075	500.000,00	522.500,00	546.012,50
1718.03.11.03.04	PIAAG - PROJ. DE MELHORIA DO ACESSO E DA QUALIDADE	9	2	14	P	078	800.000,00	836.000,00	873.620,00
<b>1718.03.20.00.00</b>	<b>TRANSFERÊNCIA DE RECURSOS DO SISTEMA ÚNICO DE SAÚDE - SUS-ATENÇÃO DE MÉDIA E ALTA COMPLEXIDADE AMBULATORIAL E HOSPITALAR</b>						<b>25.845.000,00</b>	<b>27.008.025,00</b>	<b>28.223.386,13</b>
<b>1718.03.21.00.00</b>	<b>TRANSFERÊNCIA DE RECURSOS DO SISTEMA ÚNICO DE SAÚDE - SUS-ATENÇÃO DE MÉDIA E ALTA COMPLEXIDADE AMBULATORIAL E HOSPITALAR-PRINCIPAL</b>						<b>25.845.000,00</b>	<b>27.008.025,00</b>	<b>28.223.386,13</b>
1718.03.21.01.00	Atenção à Saúde da população para procedimentos do MAC	9	2	14	P	100	15.600.000,00	16.302.000,00	17.035.590,00
1718.03.21.02.00	SAMU - Serviço de Atendimento Móvel as Urgências-192	9	2	14	P	096	1.300.000,00	1.358.500,00	1.419.632,50
1718.03.21.03.00	Fundo de ações estratégicas e compensações-Exercícios anteriores	9	2	14	P	036	170.000,00	177.650,00	185.644,25
1718.03.21.04.00	Teto Municipal Rede Cegonha	9	2	14	P	098	300.000,00	313.500,00	327.607,50
1718.03.21.05.00	Teto Municipal Rede Saúde Mental	9	2	14	P	104	700.000,00	731.500,00	764.117,50
1718.03.21.06.00	Teto Municipal Rede Brasil sem Miséria	9	2	14	P	103	150.000,00	156.750,00	163.803,75
1718.03.21.07.00	FAEC - Nefrologia	9	2	14	P	055	7.200.000,00	7.524.000,00	7.862.580,00
1718.03.21.08.00	FAEC - CIRURGIAS ELETIVAS - RECURSOS SUS	9	2	14	P	041	425.000,00	444.125,00	464.110,63
<b>1718.03.30.00.00</b>	<b>TRANSFERÊNCIA DE RECURSOS DO SISTEMA ÚNICO DE SAÚDE - SUS-VIGILANCIA EM SAÚDE</b>						<b>1.105.000,00</b>	<b>1.154.725,00</b>	<b>1.206.687,63</b>
<b>1718.03.31.00.00</b>	<b>TRANSFERÊNCIA DE RECURSOS DO SISTEMA ÚNICO DE SAÚDE - SUS-VIGILANCIA EM SAÚDE-PRINCIPAL</b>						<b>1.105.000,00</b>	<b>1.154.725,00</b>	<b>1.206.687,63</b>
1718.03.31.01.00	Incentivo Financeiro aos Estados, Distrito Federal e Municípios para a Vigilância em Saúde - DESPESAS DIVERSAS	9	2	14	P	081	890.000,00	930.050,00	971.922,25
1718.03.31.02.00	Assistência Financeira Complementar aos Estados, Distrito Federal e Municípios para Agentes de Combate a Endemias	9	2	14	P	082	15.000,00	15.675,00	16.380,38
1718.03.31.03.00	Incentivo Financeiro aos Estados, Distrito Federal e Municípios para Execução de Ações de Vigilância Sanitária	9	2	14	P	080	100.000,00	104.500,00	109.202,50
1718.03.31.04.00	Incentivo Financeiro às Ações de Vigilância e Prevenção e Controle das DST/AIDS e Hepatites Virais	9	2	14	P	105	100.000,00	104.500,00	109.202,50
<b>1718.03.40.00.00</b>	<b>TRANSFERÊNCIA DE RECURSOS DO SISTEMA ÚNICO DE SAÚDE - SUS-ASSISTENCIA FARMACEUTICA</b>						<b>670.000,00</b>	<b>700.150,00</b>	<b>731.656,75</b>
<b>1718.03.41.00.00</b>	<b>TRANSFERÊNCIA DE RECURSOS DO SISTEMA ÚNICO DE SAÚDE - SUS-ASSISTENCIA FARMACEUTICA-PRINCIPAL</b>						<b>670.000,00</b>	<b>700.150,00</b>	<b>731.656,75</b>
1718.03.41.01.00	Promoção da Assistência Farmaceutica e Insumos Estratégicos na Atenção básica	9	2	14	P	054	670.000,00	700.150,00	731.656,75
<b>1718.03.50.00.00</b>	<b>TRANSFERÊNCIA DE RECURSOS DO SISTEMA ÚNICO DE SAÚDE - SUS-GESTÃO DO SUS</b>						<b>20.000,00</b>	<b>20.900,00</b>	<b>21.840,50</b>
<b>1718.03.51.00.00</b>	<b>TRANSFERÊNCIA DE RECURSOS DO SISTEMA ÚNICO DE SAÚDE - SUS-GESTÃO DO SUS-PRINCIPAL</b>						<b>20.000,00</b>	<b>20.900,00</b>	<b>21.840,50</b>
1718.03.51.01.00	Implementação da Segurança Alimentar e Nutricional na Saúde	9	2	14	P	054	20.000,00	20.900,00	21.840,50
<b>1718.03.90.00.00</b>	<b>TRANSFERÊNCIA DE RECURSOS DO SISTEMA ÚNICO DE SAÚDE - SUS-OUTROS PROG FINANCIADOS POR TRANSF FUNDO A FUNDO</b>						<b>5.000,00</b>	<b>5.225,00</b>	<b>5.460,13</b>
<b>1718.03.91.00.00</b>	<b>TRANSFERÊNCIA DE RECURSOS DO SISTEMA ÚNICO DE SAÚDE - SUS-OUTROS PROG FINANCIADOS POR TRANSF FUNDO A FUNDO-PRINCIPAL</b>						<b>5.000,00</b>	<b>5.225,00</b>	<b>5.460,13</b>
1718.03.91.01.00	TRANSFERÊNCIA DE RECURSOS DO SISTEMA ÚNICO DE SAÚDE - SUS-OUTROS PROG FINANCIADOS POR TRANSF FUNDO A FUNDO-PRINCIPAL	9	2	14	P	054	5.000,00	5.225,00	5.460,13
<b>1718.05.00.00.00</b>	<b>TRANSFERÊNCIAS DE RECURSOS DO FUNDO NACIONAL DO DESENVOLVIMENTO DA EDUCAÇÃO - FNDE</b>						<b>4.529.000,00</b>	<b>4.528.409,00</b>	<b>4.632.289,23</b>
<b>1718.05.10.00.00</b>	<b>TRANSFERÊNCIAS DO SALÁRIO EDUCAÇÃO</b>						<b>2.300.000,00</b>	<b>2.200.002,00</b>	<b>2.200.003,00</b>
1718.05.11.00.00	TRANSFERÊNCIAS DO SALÁRIO EDUCAÇÃO - PRINCIPAL	9	2	04	P	014	2.300.000,00	2.200.002,00	2.200.003,00
<b>1718.05.20.00.00</b>	<b>TRANSFERÊNCIAS DIRETAS DO FNDE REFERENTE AO PROGRAMA DINHEIRO DIRETO NA ESCOLA - PDDE</b>						<b>20.000,00</b>	<b>20.002,00</b>	<b>20.003,00</b>
1718.05.21.00.00	TRANSFERÊNCIAS DIRETAS DO FNDE REFERENTE AO PROGRAMA DINHEIRO DIRETO NA ESCOLA - PDDE - PRINCIPAL	9	2	15	P	141	20.000,00	20.002,00	20.003,00
<b>1718.05.30.00.00</b>	<b>TRANSFERÊNCIAS DIRETAS DO FNDE REFERENTES AO PROGRAMA NACIONAL DE ALIMENTAÇÃO ESCOLAR - PNAE</b>						<b>1.604.000,00</b>	<b>1.676.180,00</b>	<b>1.751.608,10</b>
<b>1718.05.31.00.00</b>	<b>TRANSFERÊNCIAS DIRETAS DO FNDE REFERENTES AO PROGRAMA NACIONAL DE ALIMENTAÇÃO ESCOLAR - PNAE - PRINCIPAL</b>						<b>1.604.000,00</b>	<b>1.676.180,00</b>	<b>1.751.608,10</b>
1718.05.31.01.00	PNAE- CRECHE	9	2	15	P	145	180.000,00	188.100,00	196.564,50
1718.05.31.02.00	PNAE- PRE - ESCOLA	9	2	15	P	144	306.000,00	319.770,00	334.159,95
1718.05.31.03.00	PNAE-ENSINO MEDIO	9	2	15	P	146	21.000,00	21.945,00	22.932,53
1718.05.31.04.00	PNAE-EJA	9	2	15	P	148	62.000,00	64.340,00	66.785,30
1718.05.31.05.00	PNAE- FUNDAMENTAL	9	2	15	P	143	1.000.000,00	1.045.000,00	1.092.025,00



PREFEITURA MUNICIPAL DE PAULO AFONSO  
ESTADO DA BAHIA

**ANEXO XIII - DEMONSTRATIVO DA EVOLUÇÃO DA RECEITA NO ÚLTIMO ANO E A SUA PROJEÇÃO PARA OS DOIS SEGUINTES ANOS À QUE SE REFERIREM (LOA)**

ESTADO DA BAHIA PREFEITURA MUNICIPAL DE PAULO AFONSO							PROJEÇÃO		
CÓDIGO	DENOMINAÇÃO	IDUSO	GDR	FONTES	P	DDR	2019	2020	2021
							1718.05.31.06.00	PNAE - AEE - ATENDIMENTO EDUCACIONAL ESPECIALIZADO	9
1718.05.31.07.00	PNAE - MAIS EDUCAÇÃO FUNDAMENTAL	9	2	15	P	147	20.000,00	20.900,00	21.840,50
1718.05.40.00.00	TRANSFERÊNCIAS DIRETAS DO FNDE REFERENTES AO PROGRAMA NACIONAL DE APOIO AO TRANSPORTE ESCOLAR - PNATE						355.000,00	370.975,00	387.668,88
1718.05.41.00.00	TRANSFERÊNCIAS DIRETAS DO FNDE REFERENTES AO PROGRAMA NACIONAL DE APOIO AO TRANSPORTE ESCOLAR - PNATE - PRINCIPAL						355.000,00	370.975,00	387.668,88
1718.05.41.01.00	PNATE - TRANSPORTE ESCOLAR NO ENSINO FUNDAMENTAL	9	2	15	P	151	216.000,00	225.720,00	235.877,40
1718.05.41.02.00	PNATE - TRANSPORTE ESCOLAR NO ENSINO MÉDIO	9	2	15	P	154	115.000,00	120.175,00	125.582,88
1718.05.41.03.00	PNATE - TRANSPORTE ESCOLAR NO ENSINO INFANTIL	9	2	15	P	152	24.000,00	25.080,00	26.208,60
1718.05.90.00.00	OUTRAS TRANSFERÊNCIAS DIRETAS DO FNDE						250.000,00	261.250,00	273.006,25
1718.05.91.00.00	OUTRAS TRANSFERÊNCIAS DIRETAS DO FNDE - PRINCIPAL						250.000,00	261.250,00	273.006,25
1718.05.91.01.00	GESTÃO PAR	9	2	15	P	159	20.000,00	20.900,00	21.840,50
1718.05.91.02.00	APOIO A CRECHES-BRASIL - CARINHOSO	9	2	15	P	162	230.000,00	240.350,00	251.165,75
1718.06.00.00.00	TRANSFERÊNCIA FINANCEIRA DO ICMS L.C. Nº 87/96						280.000,00	292.600,00	305.767,00
1718.06.10.00.00	TRANSFERÊNCIA FINANCEIRA DO ICMS L.C. Nº 87/96						280.000,00	292.600,00	305.767,00
1718.06.11.00.00	TRANSFERÊNCIA FINANCEIRA DO ICMS L.C. Nº 87/96-PRINCIPAL						280.000,00	292.600,00	305.767,00
1718.06.11.00.01	TRANSFERÊNCIA FINANCEIRA DO ICMS L.C. Nº 87/96 - REC. LIVRE - 60%	0	1	00	P	000	148.400,00	160.330,00	168.171,85
1718.06.11.00.02	TRANSFERÊNCIA FINANCEIRA DO ICMS L.C. Nº 87/96 - EDUCAÇÃO - 25%	7	2	01	P	025	75.000,00	78.075,00	79.699,42
1718.06.11.00.03	TRANSFERÊNCIA FINANCEIRA DO ICMS L.C. Nº 87/96 - SAÚDE - 15%	6	2	02	P	015	56.000,00	58.594,00	60.095,73
1718.06.11.00.04	DEDUÇÃO DE RECEITA PARA FORMAÇÃO DO FUNDEB - LEI COMP 87/96	7	2	01	P	025	(56.000,00)	(58.520,00)	(61.153,40)
1718.09.00.00.00	TRANSFERÊNCIAS DE RECURSOS DA COMPLEMENTAÇÃO DA UNIÃO AO FUNDEB						18.610.000,00	19.447.450,00	20.322.585,25
1718.09.10.00.00	TRANSFERÊNCIAS DE RECURSOS DA COMPLEMENTAÇÃO DA UNIÃO AO FUNDEB						18.610.000,00	19.447.450,00	20.322.585,25
1718.09.11.00.00	TRANSFERÊNCIAS DE RECURSOS DA COMPLEMENTAÇÃO DA UNIÃO AO FUNDEB-PRINCIPAL						18.610.000,00	19.447.450,00	20.322.585,25
1718.09.11.01.00	COMPLEMENTAÇÃO DA UNIÃO AO FUNDEB-PRINCIPAL						18.610.000,00	19.447.450,00	20.322.585,25
1718.09.11.01.01	TRANSFERÊNCIAS DE RECURSOS DA COMPLEMENTAÇÃO DA UNIÃO - 60%	9	2	18	P	018	13.585.300,00	13.613.215,00	14.225.809,68
1718.09.11.01.02	TRANSFERÊNCIAS DE RECURSOS DA COMPLEMENTAÇÃO DA UNIÃO - 40%	9	2	19	P	019	5.024.700,00	5.834.235,00	6.096.775,58
1718.10.00.00.00	TRANSFERÊNCIAS DE CONVÊNIO UNIÃO E ENTIDADES						241.000,00	429.450,00	439.328,25
1718.10.10.00.00	TRANSFERÊNCIAS CONVÊNIO UNIÃO DESTINADAS A PROGRAMA DO SISTEMA ÚNICO DE SAÚDE						50.000,00	52.250,00	54.601,25
1718.10.11.00.00	TRANSFERÊNCIAS CONVÊNIO UNIÃO DESTINADAS A PROGRAMA DO SISTEMA ÚNICO DE SAÚDE-PRINCIPAL						50.000,00	52.250,00	54.601,25
1718.10.11.01.00	CONVÊNIO SUS	9	2	23	P	179	50.000,00	52.250,00	54.601,25
1718.10.20.00.00	TRANSFERÊNCIAS CONVÊNIO UNIÃO DESTINADAS A PROGRAMA DE EDUCAÇÃO						5.000,00	210.000,00	210.003,00
1718.10.21.00.00	TRANSFERÊNCIAS CONVÊNIO UNIÃO DESTINADAS A PROGRAMA DE EDUCAÇÃO-PRINCIPAL						5.000,00	210.000,00	210.003,00
1718.10.21.01.00	PROGRAMA SEGUNDO TEMPO	9	2	22	P	178	5.000,00	210.000,00	210.003,00
1718.10.40.00.00	TRANSFERÊNCIAS CONVÊNIO UNIÃO DESTINADAS A PROGRAMA DE COMBATE A FOME						160.000,00	167.200,00	174.724,00
1718.10.41.00.00	TRANSFERÊNCIAS CONVÊNIO UNIÃO DESTINADAS A PROGRAMA DE COMBATE A FOME-PRINCIPAL						160.000,00	167.200,00	174.724,00
1718.10.41.01.00	PROGRAMA ESTAÇÃO JUVENTUDE	9	2	24	P	184	160.000,00	167.200,00	174.724,00
1718.10.90.00.00	OUTRAS TRANSFERÊNCIAS DE CONVÊNIO DA UNIÃO						26.000,00	27.170,00	28.392,65
1718.10.91.00.00	OUTRAS TRANSFERÊNCIAS DE CONVÊNIO DA UNIÃO-PRINCIPAL						26.000,00	27.170,00	28.392,65
1718.10.91.01.00	RESID. BEIRA RIO - Nº 296255-25	9	2	24	P	188	26.000,00	27.170,00	28.392,65
1718.12.00.00.00	TRANSFERÊNCIA DE RECURSOS DO FUNDO NACIONAL DE ASSISTÊNCIA SOCIAL - FNAS						2.742.000,00	2.028.450,00	2.034.563,25
1718.12.10.00.00	TRANSFERÊNCIA DE RECURSOS DO FUNDO NACIONAL DE ASSISTÊNCIA SOCIAL - FNAS						2.742.000,00	2.028.450,00	2.034.563,25
1718.12.11.00.00	TRANSFERÊNCIA DE RECURSOS DO FUNDO NACIONAL DE ASSISTÊNCIA SOCIAL - FNAS-PRINCIPAL						2.742.000,00	2.028.450,00	2.034.563,25
1718.12.11.01.00	BLOCO PROTEÇÃO SOCIAL BÁSICA						1.300.000,00	899.600,00	899.600,00
1718.12.11.01.01	PBF - PISO BÁSICO FIXO	9	2	29	P	220	600.000,00	500.000,00	500.000,00
1718.12.11.01.02	PISO BÁSICO VARIÁVEL-SCFV	9	2	29	P	222	600.000,00	300.000,00	300.000,00
1718.12.11.01.03	ACÕES ESTRATÉGICAS DO PETI	9	2	29	P	237	100.000,00	99.600,00	99.600,00
1718.12.11.02.00	BLOCO PROTEÇÃO SOCIAL ESPECIAL DE MÍDIA E ALTA COMPLEXIDADE						683.000,00	393.000,00	393.000,00
1718.12.11.02.01	PAEFI - PISO FIXO DE MÍDIA COMPLEXIDADE	9	2	29	P	231	400.000,00	160.000,00	160.000,00
1718.12.11.02.02	PAC 1 - PISO DE ALTA COMPLEXIDADE 1	9	2	29	P	225	100.000,00	100.000,00	100.000,00
1718.12.11.02.03	PTMC - PISO DE TRANSIÇÃO DE MÍDIA COMPLEXIDADE	9	2	29	P	227	5.000,00	5.000,00	5.000,00
1718.12.11.02.04	PAC 2 - PISO DE ALTA COMPLEXIDADE 2	9	2	29	P	228	78.000,00	78.000,00	78.000,00
1718.12.11.02.05	MISE-MEDIDAS SOCIEDUCATIVAS	9	2	29	P	237	50.000,00	50.000,00	50.000,00
1718.12.11.02.06	APOIO FINANCEIRO AO BLOCO DE PROTEÇÃO ESPECIAL	9	2	29	P	237	50.000,00	52.250,00	54.601,25
1718.12.11.03.00	BLOCO DA GESTÃO DO PROG BOLSA FAMÍLIA E DO CADASTRO ÚNICO						627.000,00	600.000,00	600.000,00
1718.12.11.03.01	IGD - SIJRS - ÍNDICE DE GESTÃO DESCENTRALIZADA DO SIJRS	9	2	29	P	230	127.000,00	100.000,00	100.000,00
1718.12.11.03.02	IGD - BF - ÍNDICE DE GESTÃO DESCENTRALIZADA BOLSA FAMÍLIA	9	2	29	P	218	500.000,00	500.000,00	500.000,00
1718.12.11.04.00	OUTRAS TRANSFERÊNCIAS FNAS						132.000,00	138.850,00	141.963,25
1718.12.11.04.01	ACESSUAS TRABALHO	9	2	29	P	218	40.000,00	41.800,00	43.681,00

 PREFEITURA MUNICIPAL DE PAULO AFONSO ESTADO DA BAHIA									
ANEXO XIII - DEMONSTRATIVO DA EVOLUÇÃO DA RECEITA NO ÚLTIMO ANO E A SUA PROJEÇÃO PARA OS DOIS SEGUINTES ANOS A QUE SE REFERIREM (LOA)									
ESTADO DA BAHIA PREFEITURA MUNICIPAL DE PAULO AFONSO									
CÓDIGO	DENOMINAÇÃO	IDUSO	GDR	FONTES	P	DDR	PROJEÇÃO		
							2019	2020	2021
1718.12.11.04.02	PROGRAMA PRIMEIRA INFANCIA NO SUAS	9	2	29	P	218	90.000,00	94.050,00	98.282,25
1718.12.11.04.03	BPC NA ESCOLA	9	2	29	P	229	2.200,00	3.240,00	3.240,00
<b>1718.99.00.00.00</b>	<b>OUTRAS TRANSFERÊNCIAS DA UNIÃO</b>						<b>497.000,00</b>	<b>519.365,00</b>	<b>542.736,43</b>
1718.99.10.00.00	OUTRAS TRANSFERÊNCIAS DA UNIÃO						497.000,00	519.365,00	542.736,43
1718.99.11.00.00	OUTRAS TRANSFERÊNCIAS DA UNIÃO-PRINCIPAL						497.000,00	519.365,00	542.736,43
1718.99.11.01.00	ICMS EXPORTAÇÃO CEX	0	1	00	P	000	492.000,00	514.140,00	537.276,30
1718.99.11.02.00	AFII - AUXÍLIO FINANCEIRO AOS MUNICÍPIOS	0	1	00	P	000	5.000,00	5.225,00	5.460,13
<b>1720.00.00.00.00</b>	<b>TRANSFERÊNCIAS DOS ESTADOS, E DO DISTRITO FEDERAL E SUAS ENTIDADES</b>						<b>127.853.000,00</b>	<b>133.606.385,00</b>	<b>139.618.672,33</b>
1720.00.00.00.00	TRANSFERÊNCIAS DOS ESTADOS, E DO DISTRITO FEDERAL E SUAS ENTIDADES						127.853.000,00	133.606.385,00	139.618.672,33
1720.00.00.00.00	TRANSFERÊNCIAS DO ESTADO-ESPECÍFICA E/M						127.853.000,00	133.606.385,00	139.618.672,33
1728.01.00.00.00	PARTICIPAÇÃO NA RECEITA DOS ESTADOS						118.486.000,00	123.817.870,00	129.389.674,15
1728.01.10.00.00	COTA-PARTE DO ICMS						139.000.000,00	145.255.000,00	151.791.475,00
1728.01.11.00.00	COTA-PARTE DO ICMS-PRINCIPAL						139.000.000,00	145.255.000,00	151.791.475,00
1728.01.11.00.00	COTA-PARTE DO ICMS PRINCIPAL - REC. LIVRE - 60%	0	1	00	P	000	73.670.000,00	79.890.250,00	83.485.311,25
1728.01.11.00.00	COTA-PARTE DO ICMS PRINCIPAL - EDUCAÇÃO - 25%	7	2	01	P	025	37.530.000,00	37.766.300,00	39.465.783,50
1728.01.11.00.00	COTA-PARTE DO ICMS PRINCIPAL - SAÚDE - 15%	6	2	02	P	015	27.800.000,00	27.598.450,00	28.840.380,25
9728.01.11.00.00	DEDUÇÃO DA RECEITA PARA FORMAÇÃO FUNDEB PRINCIPAL - ICMS	7	2	01	P	025	(27.800.000,00)	(29.051.000,00)	(30.358.295,00)
1728.01.20.00.00	COTA-PARTE DO IPVA						7.300.000,00	7.628.500,00	7.971.782,50
1728.01.21.00.00	COTA-PARTE DO IPVA-PRINCIPAL						7.300.000,00	7.628.500,00	7.971.782,50
1728.01.21.00.00	COTA-PARTE DO IPVA - PRINCIPAL - REC. LIVRE - 60%	0	1	00	P	000	3.899.000,00	4.195.675,00	4.384.480,38
1728.01.21.00.00	COTA-PARTE DO IPVA - PRINCIPAL - EDUCAÇÃO - 25%	7	2	01	P	025	1.971.000,00	1.983.410,00	2.072.863,45
1728.01.21.00.00	COTA-PARTE DO IPVA - PRINCIPAL - SAÚDE - 15%	6	2	02	P	015	1.460.000,00	1.449.415,00	1.514.638,88
9728.01.21.00.00	DEDUÇÃO DA RECEITA DO IPVA PRINCIPAL-FUNDEB	7	2	01	P	025	(1.460.000,00)	(1.525.700,00)	(1.584.356,50)
1728.01.30.00.00	COTA-PARTE DO IPI MUNICÍPIOS						1.520.000,00	1.588.400,00	1.659.878,00
1728.01.31.00.00	COTA-PARTE DO IPI MUNICÍPIOS-PRINCIPAL						1.520.000,00	1.588.400,00	1.659.878,00
1728.01.31.00.00	COTA-PARTE DO IPI MUNICÍPIOS PRINCIPAL - REC. LIVRE - 60%	0	1	00	P	000	805.600,00	873.620,00	912.932,90
1728.01.31.00.00	COTA-PARTE DO IPI MUNICÍPIOS PRINCIPAL - EDUCAÇÃO - 25%	7	2	01	P	025	410.400,00	412.384,00	431.589,26
1728.01.31.00.00	COTA-PARTE DO IPI MUNICÍPIOS PRINCIPAL - SAÚDE - 15%	6	2	02	P	015	304.000,00	301.796,00	315.376,82
9728.01.31.00.00	DEDUÇÃO DA RECEITA PARA FORMAÇÃO FUNDEB PRINCIPAL - IPI MUNICÍPIOS	7	2	01	P	025	(304.000,00)	(317.680,00)	(331.975,80)
1728.01.40.00.00	COTA-PARTE DA CIDE						230.000,00	240.350,00	251.165,75
1728.01.41.00.00	COTA-PARTE DA CIDE-PRINCIPAL						230.000,00	240.350,00	251.165,75
1728.03.00.00.00	TRANSFERÊNCIAS DE RECURSOS DO ESTADO PARA PROGRAMAS DE SAÚDE	8	2	16	P	016	3.650.000,00	3.814.250,00	3.985.891,25
1728.03.10.00.00	TRANSFERÊNCIAS DE RECURSOS DO ESTADO PARA PROGRAMAS DE SAÚDE						3.650.000,00	3.814.250,00	3.985.891,25
1728.03.11.00.00	TRANSFERÊNCIAS DE RECURSOS DO ESTADO PARA PROGRAMAS DE SAÚDE - PRINCIPAL						3.650.000,00	3.814.250,00	3.985.891,25
1728.03.11.01.00	INCENTIVO ESTADUAL PSF	8	2	14	P	111	550.000,00	574.750,00	600.613,75
1728.03.11.02.00	INCENTIVO ESTADUAL SAMU	8	2	14	P	110	1.000.000,00	1.045.000,00	1.092.025,00
1728.03.11.03.00	INCENTIVO ESTADUAL - LACEN	8	2	14	P	119	800.000,00	836.000,00	873.620,00
1728.03.11.04.00	INCENTIVO ESTADUAL - A.I.H	8	2	14	P	111	800.000,00	836.000,00	873.620,00
1728.03.11.05.00	INCENTIVO ESTADUAL - S.I.A	8	2	14	P	111	500.000,00	522.500,00	546.012,50
1728.07.00.00.00	TRANSFERÊNCIAS DE ESTADOS DESTINADA À ASSISTÊNCIA SOCIAL						460.000,00	480.700,00	22.476.958,55
1728.07.10.00.00	TRANSFERÊNCIAS DE ESTADOS DESTINADA À ASSISTÊNCIA SOCIAL						460.000,00	480.700,00	22.476.958,55
1728.07.11.00.00	TRANSFERÊNCIAS DE ESTADOS DESTINADA À ASSISTÊNCIA SOCIAL-PRINCIPAL						460.000,00	480.700,00	22.476.958,55
1728.07.11.01.00	BLOCO PROTEÇÃO SOCIAL BÁSICA						154.000,00	160.930,00	168.171,85
1728.07.11.01.01	PBF - PISO BÁSICO FIXO	8	2	28	P	203	100.000,00	104.500,00	109.202,50
1728.07.11.01.02	BENEFÍCIOS EVENTUAIS	8	2	28	P	201	11.000,00	11.495,00	12.012,28
1728.07.11.01.03	PBI - PISO BÁSICO VARIÁVEL	8	2	28	P	205	43.000,00	44.935,00	46.957,88
1728.07.11.02.00	BLOCO PROTEÇÃO SOCIAL ESPECIAL						306.000,00	319.770,00	334.159,85
1728.07.11.02.01	PFMC - PISO FIXO DE MÉDIA COMPLEXIDADE	8	2	28	P	204	161.000,00	168.245,00	175.816,03
1728.07.11.02.02	PAC1 - PISO DE ALTA COMPLEXIDADE 1	8	2	28	P	195	100.000,00	104.500,00	109.202,50
1728.07.11.02.03	PTMC - PISO DE TRANSIÇÃO DE MÉDIA COMPLEXIDADE	8	2	28	P	210	40.000,00	41.800,00	43.681,00
1728.07.11.02.04	PAC2 - PISO DE ALTA COMPLEXIDADE 2	8	2	28	P	209	5.000,00	5.225,00	5.460,13
1728.10.00.00.00	TRANSFERÊNCIAS CONVÊNIO DOS ESTADOS E DO DISTRITO FEDERAL E DE SUAS ENTIDADES						4.955.000,00	5.177.975,00	5.410.983,88
1728.10.10.00.00	TRANSFERÊNCIA DE CONVÊNIO DOS ESTADOS PARA O SISTEMA ÚNICO DE SAÚDE - SUS						4.955.000,00	5.177.975,00	5.405.523,75
1728.10.11.00.00	TRANSFERÊNCIA DE CONVÊNIO DOS ESTADOS PARA O SISTEMA ÚNICO DE SAÚDE - SUS-PRINCIPAL						4.955.000,00	5.177.975,00	5.405.523,75
1728.10.11.01.00	CUSTEIO UTI HMFA	8	2	23	P	179	4.950.000,00	5.172.750,00	5.405.523,75
1728.10.20.00.00	TRANSFERÊNCIAS CONVÊNIO ESTADO DESTINADAS À PROGRAMA DE EDUCAÇÃO						5.000,00	5.225,00	5.460,13



PREFEITURA MUNICIPAL DE PAULO AFONSO  
ESTADO DA BAHIA

**ANEXO XIII - DEMONSTRATIVO DA EVOLUÇÃO DA RECEITA NO ÚLTIMO ANO E A SUA PROJEÇÃO PARA OS DOIS SEGUINTES ANOS À QUE SE REFERIREM (LOA)**

ESTADO DA BAHIA  
PREFEITURA MUNICIPAL DE PAULO AFONSO

CÓDIGO	DENOMINAÇÃO	IDUSO	GDR	FONTES	P	DDR	PROJEÇÃO		
							2019	2020	2021
1728.10.21.00.00	TRANSFERÊNCIAS CONVÊNIO ESTADO DESTINADAS A PROGRAMA DE EDUCAÇÃO - PRINCIPAL						5.000,00	5.225,00	5.460,13
1728.10.21.01.00	PETE - TRANSPORTE ESCOLAR						5.000,00	5.225,00	5.460,13
1728.99.00.00.00	OUTRAS TRANSFERÊNCIAS DOS ESTADOS	8	2	22	P	178	302.000,00	315.590,00	832.123,05
1728.99.10.00.00	OUTRAS TRANSFERÊNCIAS DOS ESTADOS						302.000,00	315.590,00	832.123,05
1728.99.11.00.00	OUTRAS TRANSFERÊNCIAS DOS ESTADOS - PRINCIPAL						302.000,00	315.590,00	832.123,05
1728.99.11.01.00	TRANSFERÊNCIAS FIES LEI 8632	8	2	30	P	026	5.000,00	5.225,00	5.460,13
1728.99.11.02.00	TRANSFERÊNCIA FCSA	8	2	10	P	010	297.000,00	310.365,00	324.531,43
1750.00.00.00.00	TRANSFERÊNCIAS DE OUTRAS INSTITUIÇÕES PÚBLICAS						44.290.000,00	46.283.050,00	48.365.787,25
1758.00.00.00.00	TRANSFERÊNCIAS DE OUTRAS INSTITUIÇÕES PÚBLICAS - ESPECÍFICA E/M						44.290.000,00	46.283.050,00	48.365.787,25
1758.01.00.00.00	TRANSFERÊNCIAS DE RECURSOS DO FUNDEB						44.290.000,00	46.283.050,00	48.365.787,25
1758.01.10.00.00	TRANSFERÊNCIAS DE RECURSOS DO FUNDEB						44.290.000,00	46.283.050,00	48.365.787,25
1758.01.11.00.00	TRANSFERÊNCIAS DE RECURSOS DO FUNDEB-PRINCIPAL						44.290.000,00	46.283.050,00	48.365.787,25
1758.01.11.01.00	FUNDEB - PARCELA FPM						12.000.000,00	12.540.000,00	13.104.300,00
1758.01.11.01.01	FUNDEB - PARCELA FPM - 60%	9	2	18	P	018	8.780.000,00	9.173.000,00	9.173.010,00
1758.01.11.01.02	FUNDEB - PARCELA FPM - 40%	9	2	19	P	019	3.240.000,00	3.762.000,00	3.931.290,00
1758.01.11.02.00	FUNDEB - PARCELA LC 87/96						200.000,00	209.000,00	218.405,00
1758.01.11.02.01	FUNDEB - PARCELA LC 87/96 - 60%	9	2	18	P	018	148.000,00	148.300,00	152.883,50
1758.01.11.02.02	FUNDEB - PARCELA LC 87/96 - 40%	9	2	19	P	019	54.000,00	62.700,00	65.521,50
1758.01.11.03.00	FUNDEB - PARCELA ICMS						22.000.000,00	22.990.000,00	24.024.550,00
1758.01.11.03.01	FUNDEB - PARCELA ICMS - 60%	9	2	18	P	018	16.060.000,00	16.093.000,00	16.817.185,00
1758.01.11.03.02	FUNDEB - PARCELA ICMS - 40%	9	2	19	P	019	5.940.000,00	6.897.000,00	7.207.365,00
1758.01.11.04.00	FUNDEB - PARCELA IPI						300.000,00	313.500,00	327.607,50
1758.01.11.04.01	FUNDEB - PARCELA IPI - 60%	9	2	18	P	018	219.000,00	219.450,00	229.325,25
1758.01.11.04.02	FUNDEB - PARCELA IPI - 40%	9	2	19	P	019	81.000,00	94.050,00	98.282,25
1758.01.11.05.00	FUNDEB - FPE						8.400.000,00	8.778.000,00	9.173.010,00
1758.01.11.05.01	FUNDEB - FPE - 60%	9	2	18	P	018	6.048.000,00	6.144.600,00	6.421.107,00
1758.01.11.05.02	FUNDEB - FPE - 40%	9	2	19	P	019	2.352.000,00	2.633.400,00	2.751.903,00
1758.01.11.06.00	FUNDEB - PARCELA IPVA						1.200.000,00	1.254.000,00	1.310.430,00
1758.01.11.06.01	FUNDEB - PARCELA IPVA - 60%	9	2	18	P	018	876.000,00	877.800,00	917.301,00
1758.01.11.06.02	FUNDEB - PARCELA IPVA - 40%	9	2	19	P	019	324.000,00	376.200,00	393.129,00
1758.01.11.07.00	FUNDEB - PARCELA ITCMD						150.500,00	156.750,00	163.803,75
1758.01.11.07.01	FUNDEB - PARCELA ITCMD - 60%	9	2	18	P	018	109.500,00	109.725,00	114.662,63
1758.01.11.07.02	FUNDEB - PARCELA ITCMD - 40%	9	2	19	P	019	40.500,00	47.025,00	49.141,13
1758.01.11.08.00	FUNDEB - PARCELA ITR						40.000,00	41.800,00	43.681,00
1758.01.11.08.01	FUNDEB - PARCELA ITR - 60%	9	2	18	P	018	29.200,00	29.200,00	30.576,70
1758.01.11.08.02	FUNDEB - PARCELA ITR - 40%	9	2	19	P	019	10.800,00	12.600,00	13.104,30
1900.00.00.00.00	OUTRAS RECEITAS CORRENTES						1.442.400,00	1.507.308,00	1.575.136,96
1910.00.00.00.00	MULTAS ADMINISTRATIVAS, CONTRATUAIS E JUDICIAIS						844.000,00	891.989,10	921.869,10
1910.01.00.00.00	MULTAS PREVISTAS EM LEGISLAÇÃO ESPECÍFICA						839.000,00	876.758,00	916.208,98
1910.01.10.00.00	MULTAS PREVISTAS EM LEGISLAÇÃO ESPECÍFICA						839.000,00	876.758,00	916.208,98
1910.01.11.00.00	MULTAS PREVISTAS EM LEGISLAÇÃO ESPECÍFICA-PRINCIPAL						839.000,00	876.758,00	916.208,98
1910.01.11.01.00	MULTAS PREVISTAS NA LEGISLAÇÃO DE TRÂNSITO	0	1	00	P	000	799.000,00	834.955,00	872.527,98
1910.01.11.02.00	MULTAS POR AUTO INFRAÇÃO	0	1	00	P	000	40.000,00	41.800,00	43.681,00
1910.07.00.00.00	MULTAS APLICADAS PELO TRIBUNAIS DE CONTAS						5.000,00	5.225,00	5.460,13
1910.07.10.00.00	MULTAS APLICADAS PELO TRIBUNAIS DE CONTAS						5.000,00	5.225,00	5.460,13
1910.07.11.00.00	MULTAS APLICADAS PELO TRIBUNAIS DE CONTAS-PRINCIPAL						5.000,00	5.225,00	5.460,13
1910.07.11.01.00	MULTAS APLICADAS PELO TRIBUNAIS DE CONTAS-PRINCIPAL-TCM/BA	0	1	00	P	000	5.000,00	5.225,00	5.460,13
1920.00.00.00.00	INDENIZAÇÕES, RESTITUIÇÕES E RESSARCIMENTOS						569.000,00	594.605,00	621.362,23
1921.00.00.00.00	INDENIZAÇÕES						30.000,00	31.350,00	32.760,75
1921.99.00.00.00	OUTRAS INDENIZAÇÕES						30.000,00	31.350,00	32.760,75
1921.99.10.00.00	OUTRAS INDENIZAÇÕES						30.000,00	31.350,00	32.760,75
1921.99.11.00.00	OUTRAS INDENIZAÇÕES-PRINCIPAL						30.000,00	31.350,00	32.760,75
1922.00.00.00.00	RESTITUIÇÕES						539.000,00	563.255,00	588.601,48
1922.01.00.00.00	RESTITUIÇÕES CONVENIOS						80.000,00	83.600,00	87.362,00
1922.01.10.00.00	RESTITUIÇÕES CONVENIOS-PRIMARIAS						80.000,00	83.600,00	87.362,00



PREFEITURA MUNICIPAL DE PAULO AFONSO  
ESTADO DA BAHIA

**ANEXO XIII - DEMONSTRATIVO DA EVOLUÇÃO DA RECEITA NO ÚLTIMO ANO E A SUA PROJEÇÃO PARA OS DOIS SEGUINTES ANOS QUE SE REFERIREM (LOA)**

ESTADO DA BAHIA  
PREFEITURA MUNICIPAL DE PAULO AFONSO

CÓDIGO	DENOMINAÇÃO	IDUSO	GDR	FONTES	P	DDR	PROJEÇÃO		
							2019	2020	2021
1922.01.11.00.00	RESTITUIÇÕES CONVENIOS PRIMARIAS- PRINCIPAL	9	2	24	P	188	80.000,00	83.600,00	87.362,00
1922.06.10.00.00	RESTITUIÇÃO DE DESPESAS DE EXERCÍCIOS ANTERIORES						100.000,00	104.500,00	109.202,50
1922.06.11.00.00	RESTITUIÇÃO DE DESPESAS DE EXERCÍCIOS ANTERIORES-PRINCIPAL	0	1	00	P	000	100.000,00	104.500,00	109.202,50
1922.99.00.00.00	OUTRAS RESTITUIÇÕES						359.000,00	375.150,00	392.036,98
1922.99.10.00.00	OUTRAS RESTITUIÇÕES						359.000,00	375.150,00	392.036,98
1922.99.11.00.00	OUTRAS RESTITUIÇÕES-PRINCIPAL						359.000,00	375.150,00	392.036,98
1922.99.11.07.00	OUTRAS RESTITUIÇÕES-PRINCIPAL-OUTRAS RESTITUIÇÕES						359.000,00	375.150,00	392.036,98
1922.99.11.07.01	RESTITUIÇÕES MDE	9	2	15	P	169	4.000,00	4.180,00	4.368,10
1922.99.11.07.02	RESTITUIÇÕES PMPA	0	1	00	P	000	345.000,00	360.525,00	376.748,63
1922.99.11.07.03	RESTITUIÇÕES FMS	0	1	14	P	076	2.000,00	2.090,00	2.184,05
1922.99.11.07.04	RESTITUIÇÕES PMPA 2º	9	2	28	P	237	6.000,00	6.360,00	6.736,50
1990.00.00.00.00	DEMAIS RECEITAS CORRENTES						29.400,00	30.723,00	32.105,54
1990.99.00.00.00	OUTRAS RECEITAS						29.400,00	30.723,00	32.105,54
1990.99.10.00.00	OUTRAS RECEITAS - PRIMARIAS						29.400,00	30.723,00	32.105,54
1990.99.11.00.00	OUTRAS RECEITAS - PRIMARIAS-PRINCIPAL						18.400,00	19.228,00	20.093,26
1990.99.11.01.00	OUTRAS RECEITAS - PRIMARIAS-PRINCIPAL	0	1	00	P	000	18.400,00	19.228,00	20.093,26
1990.99.12.00.00	OUTRAS RECEITAS - PRIMARIAS-MULTAS E JUROS						10.000,00	10.450,00	10.920,25
1990.99.12.01.00	OUTRAS RECEITAS - PRIMARIAS-MULTAS E JUROS- PRINCIPAL						10.000,00	10.450,00	10.920,25
1990.99.13.00.00	OUTRAS RECEITAS - PRIMARIAS-DÍVIDA ATIVA						1.000,00	1.045,00	1.092,03
1990.99.13.01.00	OUTRAS RECEITAS - PRIMARIAS-DÍVIDA ATIVA- PRINCIPAL	0	1	00	P	000	1.000,00	1.045,00	1.092,03
2.0.0.0.00.00.00	RECEITAS DE CAPITAL						9.909.000,00	8.801.992,00	11.772.682,25
2200.00.00.00.00	ALIENAÇÃO DE BENS						970.000,00	1.013.650,00	1.059.284,25
2210.00.00.00.00	ALIENAÇÃO DE BENS MÓVEIS						370.000,00	386.650,00	404.049,25
2213.00.00.00.00	ALIENAÇÃO DE BENS MÓVEIS E SEMOVENTES						370.000,00	386.650,00	404.049,25
2213.00.10.00.00	ALIENAÇÃO DE BENS MÓVEIS E SEMOVENTES						370.000,00	386.650,00	404.049,25
2213.00.11.00.00	ALIENAÇÃO DE BENS MÓVEIS E SEMOVENTES-PRINCIPAL	0	2	92	P	254	370.000,00	386.650,00	404.049,25
2220.00.00.00.00	ALIENAÇÃO DE BENS MÓVEIS						600.000,00	627.000,00	655.215,00
2220.00.10.00.00	ALIENAÇÃO DE BENS MÓVEIS						600.000,00	627.000,00	655.215,00
2220.00.11.00.00	ALIENAÇÃO DE BENS MÓVEIS-PRINCIPAL	0	2	92	P	254	600.000,00	627.000,00	655.215,00
2400.00.00.00.00	TRANSFERÊNCIAS DE CAPITAL						8.939.000,00	7.788.342,00	10.713.418,30
2410.00.00.00.00	TRANSFERÊNCIAS DA UNIÃO E DE SUAS ENTIDADES						8.939.000,00	7.788.342,00	10.713.418,30
2418.00.00.00.00	TRANSFERÊNCIAS DA UNIÃO						8.939.000,00	7.788.342,00	10.713.418,30
2418.04.00.00.00	TRANSFERÊNCIA DE RECURSOS DO SISTEMA ÚNICO DE SAÚDE - SUS-BLOCO DE INVESTIMENTO NA REDE E SERVIÇOS PÚBLICOS DE SAÚDE						2.603.000,00	2.720.135,00	5.426.591,08
2418.04.10.00.00	TRANSFERÊNCIA DE RECURSOS DO SISTEMA ÚNICO DE SAÚDE - SUS-ATENÇÃO BÁSICA						926.000,00	967.670,00	1.011.215,15
2418.04.11.00.00	TRANSFERÊNCIA DE RECURSOS DO SISTEMA ÚNICO DE SAÚDE - SUS-ATENÇÃO BÁSICA-PRINCIPAL						926.000,00	967.670,00	1.011.215,15
2418.04.11.01.00	ESTRUTURAÇÃO DE UNIDADES DE SAÚDE/EQUIPAMENTOS	9	2	14	P	120	500.000,00	522.500,00	546.012,50
2418.04.11.02.00	Programa de Requalificação da UBS - Reformas	9	2	14	P	109	251.000,00	262.295,00	274.098,28
2418.04.11.03.00	ESTRUT. DA ATENÇÃO A SAÚDE BUCAL	9	2	14	P	109	175.000,00	182.875,00	191.104,38
2418.04.20.00.00	TRANSFERÊNCIA DE RECURSOS DO SISTEMA ÚNICO DE SAÚDE - SUS-ATENÇÃO ESPECIALIZADA						1.677.000,00	1.752.465,00	4.415.375,93
2418.04.21.00.00	TRANSFERÊNCIA DE RECURSOS DO SISTEMA ÚNICO DE SAÚDE - SUS-ATENÇÃO ESPECIALIZADA-PRINCIPAL						1.677.000,00	1.752.465,00	4.415.375,93
2418.04.21.01.00	ESTRUT. DE UNID. DE ATENÇÃO ESPECIALIZADA	9	2	14	P	109	1.677.000,00	1.752.465,00	4.415.375,93
2418.05.00.00.00	TRANSFERÊNCIAS DE RECURSOS DESTINADOS A PROG DE EDUCAÇÃO						2.677.000,00	1.245.000,00	1.292.025,00
2418.05.10.00.00	TRANSFERÊNCIAS DE RECURSOS DESTINADOS A PROG DE EDUCAÇÃO						2.677.000,00	1.245.000,00	1.292.025,00
2418.05.11.00.00	TRANSFERÊNCIAS DE RECURSOS DESTINADOS A PROG DE EDUCAÇÃO-PRINCIPAL						2.677.000,00	1.245.000,00	1.292.025,00
2418.05.11.01.00	CONSTRUÇÃO DE QUADRA POLIESPORTIVAS	9	2	15	P	166	300.000,00	50.000,00	50.000,00
2418.05.11.02.00	CONSTRUÇÃO DE QUADRA POLIESPORTIVAS - COBERTURA	9	2	15	P	167	377.000,00	50.000,00	50.000,00
2418.05.11.03.00	CONSTRUÇÃO DE CRECHES	9	2	15	P	165	500.000,00	50.000,00	50.000,00
2418.05.11.04.00	CAMINHO DA ESCOLA	9	2	15	P	153	500.000,00	50.000,00	50.000,00
2418.05.11.05.00	CAMINHO DA ESCOLA - ÔNIBUS PRONACAMPO -	9	2	15	P	153	500.000,00	522.500,00	546.012,50



PREFEITURA MUNICIPAL DE PAULO AFONSO  
ESTADO DA BAHIA

**ANEXO XIII - DEMONSTRATIVO DA EVOLUÇÃO DA RECEITA NO ÚLTIMO ANO E A SUA PROJEÇÃO PARA OS DOIS SEGUINTES ANOS À QUE SE REFERIREM (LOA)**

ESTADO DA BAHIA  
PREFEITURA MUNICIPAL DE PAULO AFONSO

CÓDIGO	DENOMINAÇÃO	IDUSO	GDR	FONTES	P	DDR	PROJEÇÃO		
							2019	2020	2021
2418.05.11.06.00	CAMINHO DA ESCOLA - ÔNIBUS VIVER SEM	9	2	15	P	153	500.000,00	522.500,00	546.012,50
2418.10.00.00.00	TRANSFERÊNCIA CONVÊNIO DA UNIÃO E SUAS ENTIDADES						3.649.000,00	3.813.205,00	3.984.799,23
2418.10.90.00.00	OUTRAS TRANSFERÊNCIAS DE CONVÊNIO DA UNIÃO						3.649.000,00	3.813.205,00	3.984.799,23
2418.10.91.00.00	OUTRAS TRANSFERÊNCIAS DE CONVÊNIO DA UNIÃO-PRINCIPAL						3.649.000,00	3.813.205,00	3.984.799,23
2418.10.91.01.00	MINISTÉRIO DO DESENVOLVIMENTO SOCIAL E COMBATE A FOME						178.800,00	188.846,00	195.254,07
2418.10.91.01.01	MODERNIZAÇÃO DO BANCO DE ALIMENTOS	9	2	24	P	184	178.800,00	188.846,00	195.254,07
2418.10.91.02.00	MINISTÉRIO DA AGRICULTURA, PECUÁRIA E ABASTECIMENTO						10.000,00	10.450,00	10.920,25
2418.10.91.02.01	PAVIMENTAÇÃO DE ESTRADAS VICINAIS DO POVOADO DO RIACHO E DO JUA	9	2	24	P	188	10.000,00	10.450,00	10.920,25
2418.10.91.03.00	MINISTÉRIO DO TURISMO						150.000,00	156.750,00	163.803,75
2418.10.91.03.01	PAVIMENTAÇÃO DE RUAS E AVENIDAS	9	2	24	P	188	150.000,00	156.750,00	163.803,75
2418.10.91.04.00	MINISTÉRIO DA CULTURA						20.000,00	20.900,00	21.840,50
2418.10.91.04.01	CONSTRUÇÃO DA PRAÇA DO PAC - PEC	9	2	24	P	188	20.000,00	20.900,00	21.840,50
2418.10.91.05.00	MINISTÉRIO DO ESPORTE						600.000,00	627.000,00	655.215,00
2418.10.91.05.01	CONSTRUÇÃO DE 4 QUADRAS POLIESPORTIVAS	9	2	24	P	188	100.000,00	104.500,00	109.202,50
2418.10.91.05.02	CONTRUÇÃO DO CIE III-CENTRO DE INICIAÇÃO DO ESPORTE	9	2	24	P	188	500.000,00	522.500,00	546.012,50
2418.10.91.06.00	MINISTÉRIO DAS CIDADES						2.690.200,00	2.811.250,00	2.937.765,66
2418.10.91.06.01	PAVIMENTAÇÃO DE RUAS	9	2	24	P	188	2.632.000,00	2.750.440,00	2.874.209,80
2418.10.91.06.02	PAVIM. DE RUAS: RODOVIÁRIO, SAL TORADO	9	2	24	P	188	50.000,00	52.250,00	54.601,25
2418.10.91.06.03	PAVIM. DE RUAS: BAIRRO CARDEAL BRANDÃO	9	2	24	P	188	8.200,00	8.569,00	8.954,61
2420.00.00.00.00	TRANSFERÊNCIA CONVÊNIO DOS ESTADOS E DISTR. FEDERAL E SUAS ENTIDADES						10.000,00	10.002,00	10.003,00
2428.00.00.00.00	TRANSFERÊNCIA CONVÊNIO DOS ESTADOS E DISTR. FEDERAL E SUAS ENTIDADES						10.000,00	10.002,00	10.003,00
2428.10.00.00.00	TRANSFERÊNCIA CONVÊNIO DOS ESTADOS E DISTR. FEDERAL E SUAS ENTIDADES						10.000,00	10.002,00	10.003,00
2428.10.90.00.00	OUTRAS TRANSFERÊNCIAS CONVÊNIO DOS ESTADOS						10.000,00	10.002,00	10.003,00
2428.10.91.00.00	OUTRAS TRANSFERÊNCIAS CONVÊNIO DOS ESTADOS -PRINCIPAL						10.000,00	10.002,00	10.003,00
2428.10.91.01.00	SEC. DESENVOLVIMENTO URBANO						10.000,00	10.002,00	10.003,00
2428.10.91.01.01	URBANIZAÇÃO DA RUA DA HARMONIA	9	2	24	P	192	10.000,00	10.002,00	10.003,00
	RECEITA CORRENTE LÍQUIDA						330.091.000,00	348.323.746,00	364.386.809,75
	TOTAL GERAL						340.000.000,00	357.125.738,00	376.159.492,30



ESTADO DA BAHIA  
PREFEITURA MUNICIPAL DE PAULO AFONSO

**ANEXO XIV: ESTIMATIVA DA RECEITA POR FONTE DE RECURSO (2019-2021)**

PREFEITURA MUNICIPAL DE PAULO AFONSO  
GRUPO DE DESTINAÇÃO DE RECURSOS

DENOMINAÇÃO	2019	2020	2021
P - RECEITAS PRIMARIAS	340.000.000,00	357.125.738,00	376.159.492,30
F - RECEITAS FINANCEIRAS	-	-	-
<b>TOTAL GERAL</b>	<b>340.000.000,00</b>	<b>357.125.738,00</b>	<b>376.159.492,30</b>

LOA 2019



PREFEITURA MUNICIPAL DE PAULO AFONSO  
ESTADO DA BAHIA  
LEI ORÇAMENTÁRIA ANUAL  
ANEXO DE METAS FISCAIS

**ANEXO XVII - DEMONSTRATIVO IV**

(Art. 4º, § 2º, III da L.C. 101/00)

**EVOLUÇÃO DO PATRIMÔNIO LÍQUIDO  
2019**

RESULTADO PATRIMONIAL*	2017	2016	2015
Saldo Patrimonial Inicial	28.471.625,62	5.346.997,74	22.426.805,50
Variações Ativas	304.635.569,40	254.651.259,89	285.408.815,77
Variações Passivas	267.503.963,10	226.179.634,27	280.061.818,03
<b>Saldo Patrimonial Final do Exercício</b>	<b>65.603.231,92</b>	<b>33.818.623,36</b>	<b>27.773.803,24</b>

**REGIME PREVIDENCIÁRIO**

PATRIMÔNIO LÍQUIDO	2017	2016	2015
Patrimônio/Capital			
Reservas			
Resultado Acumulado			
<b>TOTAL</b>	-	-	-

**O município não tem Regime de previdência própria**

**LOA PAULO AFONSO - 2019**

Lei Complementar nº 101/00 Art. 4º § 2º, inciso III:

§ 2º O Anexo conterá, ainda:

III - evolução do patrimônio líquido, também nos últimos três exercícios, destacando a origem e a aplicação dos recursos obtidos com a alienação de ativos.



ESTADO DA BAHIA  
PREFEITURA MUNICIPAL DE PAULO AFONSO

**ANEXO XIV: ESTIMATIVA DA RECEITA POR FONTE DE RECURSO (2019-2021)**

PREFEITURA MUNICIPAL DE PAULO AFONSO  
IDUSO - IDENTIFICADOR DE USO

DENOMINAÇÃO	2019	2020	2021
0 - RECURSOS NÃO DESTINADOS À CONTRAPARTIDA	144.935.700,00	160.438.425,00	170.825.359,38
6 - RECURSOS NÃO DESTINADOS À CONTRAPARTIDA, DESTINADOS A APLICAÇÃO MINIMA EM AÇÕES DA SAUDE	46.155.850,00	45.822.414,00	47.884.422,63
7 - RECURSOS NÃO DESTINADOS À CONTRAPARTIDA, DESTINADOS A APLICAÇÃO MINIMA EM AÇÕES DA EDUCAÇÃO	21.490.450,00	20.047.071,00	20.949.189,20
8 - TRANSFERENCIAS E CONVENIOS DO ESTADO	9.655.000,00	10.089.475,00	10.543.501,38
9 - TRANSFERENCIAS E CONVENIOS DA UNIÃO	117.763.000,00	120.728.353,00	125.957.019,73
<b>TOTAL GERAL</b>	<b>340.000.000,00</b>	<b>357.125.738,00</b>	<b>376.159.492,30</b>

LOA 2019



ESTADO DA BAHIA  
PREFEITURA MUNICIPAL DE PAULO AFONSO

**ANEXO XIV: ESTIMATIVA DA RECEITA POR FONTE DE RECURSO (2019-2021)**

PREFEITURA MUNICIPAL DE PAULO AFONSO  
GRUPO DE DESTINAÇÃO DE RECURSOS

DENOMINAÇÃO	2019	2020	2021
1- RECURSOS DO TESOUREIRO - EXERCÍCIO CORRENTE	132.935.700,00	147.898.425,00	157.721.059,38
2 - RECURSOS DE OUTRAS FONTES - EXERCÍCIO CORRENTE	207.064.300,00	209.227.313,00	218.438.432,93
<b>TOTAL GERAL</b>	<b>340.000.000,00</b>	<b>357.125.738,00</b>	<b>376.159.492,30</b>

LOA 2019



PREFEITURA MUNICIPAL DE PAULO AFONSO  
ESTADO DA BAHIA

**ANEXO XIV: ESTIMATIVA DA RECEITA POR FONTE DE RECURSO (2019-2021)**

PREFEITURA MUNICIPAL DE PAULO AFONSO

NATUREZA	RECEITA ESTIMADA			
	2019	2020	2021	TOTAL
000 RECURSOS ORDINÁRIOS	132.933.700,00	147.896.335,00	157.718.875,33	411.373.095,00
001 25% - EDUCAÇÃO	21.490.450,00	20.047.071,00	20.949.189,20	59.465.433,00
002 15% - SAÚDE	46.155.850,00	45.822.414,00	47.884.422,63	133.991.392,00
004 SALÁRIO EDUCAÇÃO	2.500.000,00	2.409.002,00	2.418.408,00	7.309.002,00
010 FCBA	300.000,00	313.500,00	327.607,50	796.500,00
014 RECURSOS SUS	44.000.000,00	45.980.000,00	48.049.100,00	131.458.400,00
015 RECURSOS FNDE	5.000.000,00	3.671.637,00	3.826.961,58	10.927.637,00
016 RECURSOS CIDE	240.000,00	250.800,00	262.086,00	750.800,00
018 FUNDEB 60%	45.906.000,00	46.087.635,00	48.161.578,58	136.506.632,90
019 FUNDEB 40%	17.094.000,00	19.747.365,00	20.635.996,43	55.918.364,10
022 TRANSF. CONV.-EDUC	20.000,00	225.677,00	226.383,38	695.677,00
23 TRANSF. CONV.-SAUDE	5.000.000,00	5.225.000,00	5.460.125,00	10.225.000,00
024 TRANSF. CONV.-OUTROS	4.000.000,00	4.179.552,00	4.367.182,75	11.194.855,00
028 FEAS	500.000,00	522.500,00	546.012,50	1.600.100,00
029 RECURSOS FNAS	2.850.000,00	2.196.800,00	2.210.343,20	7.050.640,00
030 RECURSOS FIES	10.000,00	10.450,00	10.920,25	145.450,00
042 ROYALTIES / FUND. ESP/ COMPENS.	11.000.000,00	11.495.000,00	12.012.275,00	34.575.000,00
092 ALIENAÇÃO DE BENS	1.000.000,00	1.045.000,00	1.092.025,00	3.045.000,00
<b>TOTAL DA RECEITA</b>	<b>340.000.000,00</b>	<b>357.125.738,00</b>	<b>376.159.492,30</b>	<b>1.017.028.978,00</b>

LOA 2019

68



ESTADO DA BAHIA  
PREFEITURA MUNICIPAL DE PAULO AFONSO

**ANEXO XIV: ESTIMATIVA DA RECEITA POR FONTE DE RECURSO (2019-2021)**

PREFEITURA MUNICIPAL DE PAULO AFONSO

NATUREZA	RECEITA ESTIMADA		
	2019	2020	2021
000 Ordinária Livre	132.758.700,00	147.713.460,00	157.527.770,95
025 Educação 25%	21.390.450,00	19.942.571,00	20.839.986,70
015 Saúde 15%	46.135.850,00	45.801.514,00	47.862.582,13
001 Receita de Remuneração de Recursos	1.538.000,00	1.607.210,00	1.679.534,45
010 FCBA - Fundo de Cultura da Bahia	297.000,00	310.365,00	324.331,43
014 Programas de Educação - Salário Educação	2.300.000,00	2.200.002,00	2.200.003,00
016 Contribuição de Intervenção do Domínio Público	230.000,00	240.350,00	251.165,75
018 FUNDEB 60%	45.833.000,00	46.011.350,00	48.081.860,75
019 FUNDEB 40%	17.067.000,00	19.719.150,00	20.606.511,75
026 FIES - Fundo de Investimento Econômico Social	5.000,00	5.225,00	5.460,13
027 Royalties/FEP - Fundo Especial	10.920.000,00	11.411.400,00	11.924.913,00
036 Centro de Especialidades Odontológicas CEO	170.000,00	177.650,00	185.644,25
041 FAEC - Exame Citopatológico do colo de útero	425.000,00	444.125,00	464.110,63
054 Incentivos Pontuais para as Ações e Serviços de Vigilância em Saúde	695.000,00	726.275,00	758.957,38
055 FAEC SIA - Nefrologia	7.200.000,00	7.524.000,00	7.862.580,00
075 Núcleos de Apoio à Saúde da Família - NASF	500.000,00	522.500,00	546.012,50
076 Outras Transferências do Sistema Único de Saúde - SUS	2.000,00	2.090,00	2.184,05
078 PAB Variável - Programa de Melhoria do Acesso e da Qualidade da Atenção Básica - PMAQ	800.000,00	836.000,00	873.620,00
080 Piso Fixo de Vigilância e Promoção da Saúde - PFVPS	100.000,00	104.500,00	109.202,50
081 Piso Fixo de Vigilância Sanitária PFVisa - Ações Estruturantes	890.000,00	930.050,00	971.902,25
082 Piso Fixo de Vigilância Sanitária PFVisa - Piso Estratégico	15.000,00	15.675,00	16.380,38
091 Programas de Saúde - PAB - Piso de Atenção Básica	2.900.000,00	3.030.500,00	3.166.872,50
092 Programas de Saúde - PACS - Agentes Comunitários de Saúde	2.500.000,00	2.612.500,00	2.730.062,50
093 Programas de Saúde - PSF - Programa Saúde da Família - UNIÃO	2.200.000,00	2.299.000,00	2.402.455,00
094 Programas de Saúde - Saúde Bucal	700.000,00	731.500,00	764.417,50
096 Serviço de Atendimento Móvel a Urgência - SAMU - UNIÃO	1.300.000,00	1.358.500,00	1.419.632,50
098 Teto Municipal - Rede Cegonha	300.000,00	313.500,00	327.607,50
100 Teto Municipal da Média e Alta Complexidade Ambulatorial e Hospitalar	15.600.000,00	16.302.000,00	17.035.590,00
103 Teto Municipal Rede Brasil sem Miséria	150.000,00	156.750,00	163.803,75
104 Teto Municipal Rede Saúde Mental	700.000,00	731.500,00	764.417,50
105 Incentivo no Âmbito do Programa Nacional de HIV/AIDS e DST	100.000,00	104.500,00	109.202,50
109 Requalificação de UBS -CONSTRUÇÃO, REFORMA E AMPLIAÇÃO	2.103.000,00	2.197.635,00	2.296.528,58
110 Serviço de Atendimento Móvel a Urgência - SAMU - ESTADO	1.000.000,00	1.045.000,00	1.092.025,00
111 Programas de Saúde - PSF - Programa Saúde da Família - ESTADO	1.850.000,00	1.933.250,00	2.020.246,25
119 INCENTIVO ESTADUAL - LACEN	800.000,00	836.000,00	873.620,00
120 OUTRAS TRANSFERÊNCIAS DE RECURSOS DA UNIÃO PARA PROGRAMAS DE SAÚDE	500.000,00	522.500,00	546.012,50
141 Programas de Educação - PDDE	20.000,00	20.002,00	20.003,00
142 Programa Nacional de Alimentação Escolar - AEE	25.000,00	26.125,00	27.300,63
143 Programa Nacional de Alimentação Escolar - PNAE Ensino Fundamental	1.000.000,00	1.045.000,00	1.092.025,00

144	Programa Nacional de Alimentação Escolar - Pré Escola	306.000,00	319.770,00	334.159,65
145	Programa Nacional de Alimentação Escolar PNAE Creche	180.000,00	188.100,00	196.564,50
146	Programa Nacional de Alimentação Escolar PNAE Médio	21.000,00	21.945,00	22.932,53
147	Programa Nacional de Alimentação Escolar - MAIS EDUCAÇÃO	20.000,00	20.900,00	21.840,50
148	Programa Nacional de Alimentação Escolar EJA	52.000,00	54.340,00	56.785,30
151	Programa Nacional de Apoio ao Transporte Escolar - PNATE Fundamental	216.000,00	225.720,00	235.877,40
152	Programa Nacional de Apoio ao Transporte Escolar - PNATE Infantil	24.000,00	25.080,00	26.208,60
153	Aquisição de Ônibus e Equipamentos Escolares	1.500.000,00	1.095.000,00	1.142.025,00
154	Programa Nacional de Apoio ao Transporte Escolar - PNATE Médio	115.000,00	120.175,00	125.582,88
159	Plano de Ações Articuladas - PAR	20.000,00	20.900,00	21.840,50
162	Apoio a Creches	230.000,00	240.350,00	251.165,75
165	Construção de Creches/Proinfância	500.000,00	50.000,00	50.000,00
166	PAC - Construção de Quadra	300.000,00	50.000,00	50.000,00
167	Construção de Cobertura Quadra	377.000,00	50.000,00	50.000,00
169	Outras Transferências do FNDE	4.000,00	4.180,00	4.368,10
178	Transferências de Convênios da União destinados a Programas de Educação	10.000,00	215.227,00	215.463,13
179	Transferências de Convênios dos Estados destinados a Programas de Educação	5.000.000,00	5.225.000,00	5.460.125,00
184	Transferências de Convênios da União Destinadas a Programas de Assistência Social	338.800,00	354.046,00	369.978,07
188	Outras Transferências de Convênios da União	3.576.200,00	3.737.129,00	3.905.299,81
192	Outras Transferências de Convênios dos Estados	10.000,00	10.002,00	10.003,00
195	Piso de Alta Complexidade I ESTADO	100.000,00	104.500,00	109.202,50
201	Programa de Benefícios Eventuais/CRAS - ESTADO	11.000,00	11.495,00	12.012,28
203	PBF - Piso Básico Fixo ESTADO	100.000,00	104.500,00	109.202,50
204	Piso Fixo de Média Complexidade - ESTADO	161.000,00	168.245,00	175.816,03
205	Piso Variável de Média Complexidade - ESTADO	43.000,00	44.935,00	46.957,08
209	Piso de Alta Complexidade II ESTADO	5.000,00	5.225,00	5.460,13
210	PSE/Piso de Transição de Média Complexidade ESTADO	40.000,00	41.800,00	43.681,00
218	Índice de Gestão Descentralizada - Programa Bolsa Família	630.000,00	635.850,00	641.963,25
220	PSB/ Piso Básico Fixo	600.000,00	500.000,00	500.000,00
222	PSB/ SCFV	600.000,00	300.000,00	300.000,00
225	PSE/ Piso de Alta Complexidade I	100.000,00	100.000,00	100.000,00
226	PSE/ Piso de Alta Complexidade II	78.000,00	78.000,00	78.000,00
227	PSE/Piso de Transição de Média Complexidade	5.000,00	5.000,00	5.000,00
229	PSB/ BPC na Escola	2.000,00	3.240,00	3.240,00
230	IGDSUAS - Índice de Gestão Descentralizada do Sistema Único de Assistência Social	127.000,00	100.000,00	100.000,00
231	PSE/Piso Fixo de Média Complexidade I	400.000,00	160.000,00	160.000,00
237	Outras Transferências do Fundo Nacional de Assistência Social - FNAS	208.000,00	210.210,00	212.937,45
254	Alienação de Bens	970.000,00	1.013.650,00	1.059.264,25
<b>TOTAL DA RECEITA</b>		<b>340.000.000,00</b>	<b>357.125.738,00</b>	<b>376.159.492,30</b>

LOA 2019

 PREFEITURA MUNICIPAL DE PAULO AFONSO  
ESTADO DA BAHIA  
LEI ORÇAMENTÁRIA ANUAL  
ANEXO DE METAS FISCAIS

**ANEXO XVII - DEMONSTRATIVO I**  
(Art. 4º, § 1º da L.C. 101/00)

**METAS ANUAIS**  
2019

ESPECIFICAÇÃO	2019			2020			2021		
	Valor Corrente (a)	Valor Constante	% PIB (a / PIB) x 100	Valor Corrente (b)	Valor Constante	% PIB (b / PIB) x 100	Valor Corrente (c)	Valor Constante	% PIB (c / PIB) x 100
Receita Total	340.000.000	325.047.801	0,119	357.125.738	326.718.086	0,114	376.159.492	329.312.154	0,109
Receitas Primárias (I)	337.492.000	322.650.096	0,116	354.504.878	324.320.390	0,113	372.833.164	326.400.109	0,108
Despesa Total	340.000.000	325.047.801	0,119	357.125.738	326.718.086	0,114	376.159.492	329.312.154	0,109
Despesas Primárias (II)	338.497.000	323.610.899	0,119	355.547.588	325.274.308	0,113	374.502.435	327.861.469	0,109
Resultado Primário (I - II)	(1.005.000)	(960.803)	-	(1.042.710)	(953.928)	-	(1.669.251)	(1.461.360)	-
Resultado Nominal	(565.633)	(540.758)	-	(582.602)	(532.996)	-	(600.080)	(525.345)	-
Divida Pública Consolidada	8.043.966	7.690.216	0,003	8.285.285	7.579.830	0,003	8.533.844	7.471.029	0,002
Divida Consolidada Líquida	(19.420.065)	(18.566.027)	-	(20.002.667)	(18.299.529)	-	(20.602.747)	(18.036.857)	-

**Nota:**  
- O cálculo das metas acima descritas foi realizado considerando-se o seguinte cenário macroeconômico:

VARIÁVEIS	2019	2020	2021
*PIB real do Estado (crescimento % anual)	5,00%	5,50%	5,50%
**Inflação Média (% anual) projetada com base em índice oficial de inflação	4,60%	4,50%	4,50%
***Projeção do PIB do Estado - R\$	284.955.988.078,97	313.451.586.886,87	344.796.745.575,55

**LOA PAULO AFONSO - 2019**

Lei Complementar nº 101 Art. 4º § 1º: Integrará o projeto de lei de diretrizes orçamentárias Anexo de Metas Fiscais, em que serão estabelecidas metas anuais, em valores correntes e constantes, relativas a receitas, despesas, resultados nominal e primário e montante da dívida pública, para o exercício a que se referirem e para os dois seguintes.

 PREFEITURA MUNICIPAL DE PAULO AFONSO  
ESTADO DA BAHIA  
LEI ORÇAMENTÁRIA ANUAL  
ANEXO DE METAS FISCAIS

**ANEXO XVII - DEMONSTRATIVO II**  
(Art. 4º, § 2º, I da L.C. 101/00)

**AVALIAÇÃO DO CUMPRIMENTO DAS METAS FISCAIS DO EXERCÍCIO ANTERIOR**  
**2019**

ESPECIFICAÇÃO	I-Metas Previstas	% PIB	II-Metas Realizadas	% PIB	Variação	
	2017		2017		Valor (c) = (b-a)	% (c/a) x 100
	(a)		(b)			
Receita Total	280.000.000	0,119	289.826.891	0,112	9.826.891	3,51
Receitas Primárias (I)	276.052.000	0,117	289.613.785	0,112	13.561.785	4,91
Despesa Total	280.000.000	0,119	289.445.330	0,112	9.445.330	3,37
Despesas Primárias (II)	278.195.000	0,118	287.904.944	0,111	9.709.944	3,49
Resultado Primário (I-II)	(2.143.000)	-0,001	1.708.841	0,001	3.851.841	(179,74)
Resultado Nominal	7.548.683	0,003	7.624.933	0,003	76.249	1,01
Dívida Pública Consolidada	7.506.388	0,003	7.582.210	0,003	75.822	1,01
Dívida Consolidada Líquida*	(18.122.221)	-0,008	(18.305.274)	-0,007	(183.053)	1,01

PIB Estadual Previsto e Realizado para 2017

ESPECIFICAÇÃO	VALOR - R\$
PIB Estadual Realizado para o exercício 2016	235.500.816.594
PIB Estadual Projetado para o exercício de 2017	259.050.898.254

**LOA PAULO AFONSO - 2019**

Lei Complementar nº 101, § 2º, inciso I:

§ 2º O Anexo conterà, ainda:

I - avaliação do cumprimento das metas relativas ao ano anterior;

 PREFEITURA MUNICIPAL DE PAULO AFONSO  
ESTADO DA BAHIA  
LEI ORÇAMENTÁRIA ANUAL  
ANEXO DE METAS FISCAIS

**ANEXO XVII - DEMONSTRATIVO III**  
(Art. 4º, § 2º, II da L.C. 101/00)

**METAS FISCAIS ATUAIS COMPARADAS COM AS FIXADAS NOS TRÊS EXERCÍCIOS ANTERIORES**  
2019

ESPECIFICAÇÃO	VALORES A PREÇOS CORRENTES											
	2016	2017	%	2018	%	2019	%	2020	%	2021	%	
Receita Total	248.423.801	289.826.891	16,67	320.000.000	10,41	340.000.000	6,25	357.125.738	5,04	376.159.492	5,33	
Receitas Primárias (I)	248.423.801	289.613.785	16,58	317.052.000	9,47	337.492.000	6,45	354.504.878	5,04	372.833.184	5,17	
Despesa Total	242.009.804	289.445.330	19,60	320.000.000	10,56	340.000.000	6,25	357.125.738	5,04	376.159.492	5,33	
Despesas Primárias (II)	124.994.138	287.904.944	130,33	318.195.000	10,52	338.497.000	6,38	355.547.588	5,04	374.502.435	5,33	
Resultado Primário (I - II)	123.429.663	1.708.841	(98,62)	(1.143.000)	(166,89)	(1.005.000)	(12,07)	(1.042.710)	3,75	(1.669.251)	60,09	
Resultado Nominal	(6.493.965)	7.624.933	(217,42)	(549.158)	(107,20)	(565.633)	3,00	(582.602)	3,00	(600.080)	3,00	
Dívida Pública Consolidada	2.606.319	7.562.210	190,92	7.809.676	3,00	8.043.966	3,00	8.285.285	3,00	8.533.844	3,00	
Dívida Consolidada Líquida*	(25.930.206)	(18.305.274)	(29,41)	(18.854.432)	3,00	(19.420.065)	3,00	(20.002.667)	3,00	(20.602.747)	3,00	

FONTE: SEPLAN/SEI/IBGE	VALORES A PREÇOS CONSTANTES											
	2016	2017	%	2018	%	2019	%	2020	%	2021	%	
Receita Total	282.807.642	306.636.851	8,43	338.560.000	10,41	325.047.801	(3,99)	326.718.086	0,51	329.312.154	0,79	
Receitas Primárias (I)	282.807.642	306.411.384	8,35	335.441.016	9,47	322.650.096	(3,81)	324.320.380	0,52	326.400.109	0,64	
Despesa Total	275.505.897	306.233.159	11,15	336.560.000	10,56	325.047.801	(3,99)	326.718.086	0,51	329.312.154	0,79	
Despesas Primárias (II)	142.294.326	304.603.431	114,07	336.650.310	10,52	323.610.899	(3,87)	325.274.308	0,51	327.861.469	0,80	
Resultado Primário (I - II)	140.513.316	1.807.954	(98,71)	(1.209.294)	(166,89)	(960.803)	(20,55)	(953.928)	(0,72)	(1.461.360)	53,19	
Resultado Nominal	(7.392.781)	8.067.179	(209,12)	(581.009)	(107,20)	(540.758)	(6,93)	(532.996)	(1,44)	(525.345)	(1,44)	
Dívida Pública Consolidada	2.967.054	8.021.978	170,37	8.262.637	3,00	7.690.216	(6,93)	7.579.630	(1,44)	7.471.029	(1,44)	
Dívida Consolidada Líquida	(29.519.154)	(19.366.979)	(34,39)	(19.947.969)	3,00	(18.566.027)	(6,93)	(18.299.529)	(1,44)	(18.036.857)	(1,44)	

Metodologia de Cálculo dos Valores Constantes

ÍNDICE DE INFLAÇÃO					
2016	2017	2018	2019	2020	2021
9,30%	7,60%	5,80%	4,60%	4,50%	4,50%

\* Inflação Média (% anual) projetada com base no Índice Nacional de Preços ao Consumidor Amplo - IPCA, divulgado pelo IBGE.

LOA PAULO AFONSO - 2019

Lei Complementar nº 101 Art. 4º, § 2º, inciso II:

§ 2º - O Anexo conterá, ainda:  
II - demonstrativo das metas anuais, instruído com memória e metodologia de cálculo que justifiquem os resultados pretendidos, comparando-as com as fixadas nos três exercícios anteriores, e evidenciando a consistência delas com as premissas e os objetivos da política econômica nacional;

 PREFEITURA MUNICIPAL DE PAULO AFONSO  
ESTADO DA BAHIA  
LEI ORÇAMENTÁRIA ANUAL  
ANEXO DE METAS FISCAIS

**ANEXO XVII - DEMONSTRATIVO V**  
(Art. 4º, § 2º, III da L.C. 101/00)

**ORIGEM E APLICAÇÃO DOS RECURSOS OBTIDOS COM A ALIENAÇÃO DE ATIVOS**  
2019

RECEITAS REALIZADAS	2017 (a)	2016 (d)	2015
RECEITAS DE CAPITAL	<b>2.677.127,42</b>	-	-
ALIENAÇÃO DE ATIVOS	<b>2.677.127,42</b>	-	-
Alienação de Bens Móveis	130.100,00		
Alienação de Bens Imóveis	2.547.027,42		
<b>TOTAL (I)</b>	<b>2.677.127,42</b>	-	-
DESPESAS LIQUIDADAS	2017 (b)	2016 (e)	2015
APLICAÇÃO DOS RECURSOS DA ALIENAÇÃO DE ATIVOS	<b>2.677.127,42</b>	-	-
DESPESAS DE CAPITAL	<b>2.677.127,42</b>	-	-
Investimentos	2.677.127,42	-	-
Inversões Financeiras		-	-
Amortização da Dívida		-	-
DESPESAS CORRENTES DOS REGIMES DE PREVID.	-	-	-
Regime Geral de Previdência Social			
Regime Próprio dos Servidores Públicos			
<b>TOTAL (II)</b>	<b>2.677.127,42</b>	-	-
<b>SALDO FINANCEIRO (III)=(I-II)</b>	<b>(c) = (a-b)+(f)</b>	<b>(f) = (d-e)+(g)</b>	<b>(g)</b>
	-	-	-
<b>Valor (III)</b>			

**LOA PAULO AFONSO - 2019**

Lei Complementar nº 101/00 Art. 4º § 2º, inciso III:  
§ 2º O Anexo conterá, ainda:

III - evolução do patrimônio líquido, também nos últimos três exercícios, destacando a origem e a aplicação dos recursos obtidos com a alienação de ativos.



PREFEITURA MUNICIPAL DE PAULO AFONSO  
ESTADO DA BAHIA

LEI ORÇAMENTÁRIA ANUAL  
ANEXO DE METAS FISCAIS

**ANEXO XVII - DEMONSTRATIVO VI**

(Art. 4º, § 2º, IV, alínea a, da L.C. 101/00)

**RECEITAS E DESPESAS PREVIDENCIÁRIAS DO RPPS  
2019**

RECEITAS PREVIDENCIÁRIAS	2015	2016	2017
RECEITAS PREVIDENCIÁRIAS - RPPS (EXCETO INTRA-ORÇAMENTÁRIAS) (I)			
RECEITAS CORRENTES			
Receita de Contribuições			
Pessoal Civil			
Pessoal Militar			
Outras Receitas de Contribuições			
Compensação Previdenciária entre RGPS e RPPS			
Receita Patrimonial			
Receitas de Serviços			
Outras Receitas Correntes			
RECEITAS DE CAPITAL			
Alienação de Bens, direitos e ativos			
Amortização de Empréstimos			
Outras Receitas de Capital			
(-) DEDUÇÕES DA RECEITA			
RECEITAS PREVIDENCIÁRIAS - RPPS (INTRA-ORÇAMENTÁRIAS) (II)			
REPASSES PREVIDENCIÁRIOS RECEBIDOS PELO RPPS			
RECEITAS CORRENTES			
Receita de Contribuições			
Contribuição Patronal do Exercício			
Pessoal Civil			
Pessoal Militar			
Contribuição Patronal de Exercícios Anteriores			
Pessoal Civil			
Pessoal Militar			
Cobertura de Déficit Atuarial			
Regime de Débitos e Parcelamentos			
Receita Patrimonial			
Receita de Serviços			
Outras Receitas Correntes			
RECEITAS DE CAPITAL			
(-) DEDUÇÕES DA RECEITA			
<b>TOTAL DAS RECEITAS PREVIDENCIÁRIAS (III) = (I + II)</b>			

**Os Servidores do Município são contribuintes do Regime Geral de Previdência Social**

 **PREFEITURA MUNICIPAL DE PAULO AFONSO**  
**ESTADO DA BAHIA**

DESPESAS PREVIDENCIÁRIAS - RPPS (EXCETO INTRA-ORÇAMENTÁRIAS) (IV)	2015	2016	2017
<b>ADMINISTRAÇÃO GERAL</b>	-	-	-
Despesas Correntes			
Despesas de Capital			
<b>PREVIDÊNCIA SOCIAL</b>	-	-	-
Pessoal Civil			
Pessoal Militar			
Outras Despesas Previdenciárias			
Compensação Previdenciária do RPPS para o RGPS			
Demais Despesas Previdenciárias			
<b>DESPESAS PREVIDENCIÁRIAS - RPPS (INTRA-ORÇAMENTÁRIAS) (V)</b>			
<b>ADMINISTRAÇÃO</b>			
Despesas Correntes			
Despesas de Capital			
<b>TOTAL DAS DESPESAS PREVIDENCIÁRIAS (VI) = (IV + V)</b>			
<b>RESULTADO PREVIDENCIÁRIO (VII) = (III - VI)</b>			

**LOA PAULO AFONSO - 2019**

Lei Complementar nº 101/00 Art. 4º § 2º, inciso IV, alínea a:

§ 2º O Anexo conterá, ainda:

IV - avaliação da situação financeira e atuarial:

a) dos regimes geral de previdência social e próprio dos servidores públicos e do Fundo de Amparo ao Trabalhador;

<b>APORTES DE RECURSOS PARA O REGIME PRÓPRIO DE PREVIDÊNCIA DO SERVIDOR</b>	2015	2016	2017
<b>TOTAL DOS APORTES PARA O RPPS</b>			
Plano Financeiro			
Recursos para Cobertura de Insuficiências Financeiras			
Recursos para Formação de Reserva			
Outros Aportes para o RPPS			
Plano Previdenciário			
Recursos para Cobertura de Déficit Financeiro			
Recursos para Cobertura de Déficit Atuarial			
Outros Aportes para o RPPS			



LEI ORÇAMENTÁRIA ANUAL  
ANEXO DE METAS FISCAIS

**ANEXO XVII - DEMONSTRATIVO VI**  
(Art. 4º, § 2º, IV, alínea a, da L.C. 101/00)

**PROJEÇÃO ATUARIAL DO RPPS  
2019**

EXERCÍCIO	RECEITAS	DESPESAS	RESULTADO	SALDO FINANCEIRO
	PREVIDENCIÁRIAS	PREVIDENCIÁRIAS	PREVIDENCIÁRIO	DO EXERCÍCIO
	(a)	(b)	(c) = (a-b)	(d) = (d Exercício anterior) + (c)
				-

**LOA PAULO AFONSO - 2019**

Lei Complementar nº 101/00 Art. 4º § 2º, inciso IV, alínea a:  
§ 2º O Anexo conterá, ainda:

IV - avaliação da situação financeira e atuarial:

a) dos regimes geral de previdência social e próprio dos servidores públicos e do Fundo de Amparo ao Trabalhador;



PREFEITURA MUNICIPAL DE PAULO AFONSO  
ESTADO DA BAHIA

LEI ORÇAMENTÁRIA ANUAL  
ANEXO DE METAS FISCAIS

**ANEXO XVII - DEMONSTRATIVO VII**

(Art. 4º, § 2º, IV, alínea a, da L.C. 101/00)

**ESTIMATIVA E COMPENSAÇÃO DA RENÚNCIA DE RECEITA  
2019**

TRIBUTOS	MODALIDADE	SETORES / PROGRAMAS / BENEFICIÁRIOS	RENÚNCIA DA RECEITA PREVISTA			COMPENSAÇÃO
			2019	2020	2021	
TOTAL			-	-	-	-

**LOA PAULO AFONSO - 2019**

Lei Complementar nº 101/00 Art. 4º § 2º, inciso V:

FONTE:

V - demonstrativo da estimativa e compensação de renúncia de receita e da margem de expansão das despesas obrigatórias de caráter continuado



PREFEITURA MUNICIPAL DE PAULO AFONSO  
ESTADO DA BAHIA  
LEI ORÇAMENTÁRIA ANUAL  
ANEXO DE METAS FISCAIS

**ANEXO XVII - DEMONSTRATIVO VIII**

(Art. 4º, § 2º, IV, alínea a, da L.C. 101/00)

**MARGEM DE EXPANSÃO DAS DESPESAS OBRIGATÓRIAS DE CARÁTER CONTINUADO  
2019**

EVENTO	Valor Previsto 2019
Aumento Permanente da Receita	<b>92.010.450,00</b>
(-) Transferências constitucionais	
(-) Transferências ao FUNDEB	<b>39.693.000,00</b>
Saldo Final do Aumento Permanente de Receita (I)	<b>52.317.450,00</b>
Redução Permanente de Despesa (II)	
Margem Bruta (III) = (I+II)	<b>52.317.450,00</b>
Saldo Utilizado da Margem Bruta (IV)	-
Impacto de Novas DOCC	-
Margem Líquida de Expansão de DOCC (III-IV)	<b>52.317.450,00</b>

**LOA PAULO AFONSO - 2019**

Lei Complementar nº 101/00 Art. 4º § 2º, inciso V:

§ 2º O Anexo conterá, ainda:

V - demonstrativo da estimativa e compensação de renúncia de receita e da margem de expansão das despesas obrigatórias de caráter continuado



PREFEITURA MUNICIPAL DE PAULO AFONSO  
ESTADO DA BAHIA

ANEXO XVIII

PREFEITURA MUNICIPAL DE PAULO AFONSO  
LEI ORÇAMENTÁRIA ANUAL  
ANEXO DE RISCOS FISCAIS  
**DEMONSTRATIVO DE RISCOS FISCAIS E PROVIDÊNCIAS**  
2019

LRF, art 4º, § 3º

R\$ 1,00

RISCOS FISCAIS		PROVIDÊNCIAS	
Descrição	Valor	Descrição	Valor
Restos a Pagar com prescrição interrompida Débitos não quitados com concessionários de Serviços Públicos Débitos que não tiveram negociações de parcelamento concluídas	Os Riscos fiscais e passivos contingentes apresentados possuem mensuração imprecisa e de grande complexidade, desta forma justifica-se a não apresentação de valores neste campo.	Estes passivos contingentes, outros riscos e eventos fiscais capazes de afetar as contas públicas do município previstos na Lei de Diretrizes Orçamentárias, só poderão ser atendidos através da Reserva de Contingência, consignada à Lei Orçamentária do exercício.	Valor da Dotação orçamentária consignada para a reserva de contingência na lei Orçamentária anual de 2019.
TOTAL		TOTAL	

**LOA PAULO AFONSO - 2019**

Lei Complementar nº 101/00 Art. 4º § 3º:

§ 3º A lei de diretrizes orçamentárias conterá Anexo de Riscos Fiscais, onde serão avaliados os passivos contingentes e outros riscos capazes de afetar as contas públicas, informando as providências a serem tomadas, caso se concretizem.



PREFEITURA MUNICIPAL DE PAULO  
AFONSO

ANEXO XIX: LIMITES CONSTITUCIONAIS - LEGISLATIVO

PREFEITURA MUNICIPAL DE PAULO AFONSO  
LIMITE DE DESPESAS DO LEGISLATIVO

Emenda Constitucional nº 58/2009

**RECEITA**

DENOMINAÇÃO	ESTIMATIVA		
	2019	2020	2021
<b>RECEITA TRIBUTÁRIA (I)</b>	<b>28.329.500,00</b>	<b>29.457.707,50</b>	<b>30.778.804,34</b>
IMPOSTOS	26.215.000,00	27.394.675,00	28.627.435,38
IPTU	2.600.000,00	2.717.000,00	2.839.265,00
IRRF	7.500.000,00	7.837.500,00	8.190.187,50
ITBI	1.600.000,00	1.672.000,00	1.747.240,00
ISS	13.505.000,00	14.112.725,00	14.747.797,63
TAXAS	2.114.500,00	2.063.032,50	2.151.368,96
Taxas p/ Exercício do Poder de Polícia	1.744.000,00	1.697.805,00	1.769.706,23
Taxas pela Prestação de Serviços	370.500,00	365.227,50	381.662,74
Cota-Parte do CIDE(II)	230.000,00	240.350,00	251.165,75
<b>TRANSFERÊNCIAS CONSTITUCIONAIS (III)</b>	<b>198.465.000,00</b>	<b>207.395.925,00</b>	<b>216.728.741,63</b>
Cota-Parte do FPM	50.350.000,00	52.615.750,00	54.983.458,75
Cota-Parte do ITR	15.000,00	15.675,00	16.380,38
ICMS - LC nº 87/96	280.000,00	292.600,00	305.767,00
Cota-Parte do ICMS	139.000.000,00	145.255.000,00	151.791.475,00
Cota-Parte do IPVA	7.300.000,00	7.628.500,00	7.971.782,50
Cota-Parte do IPI sobre Exportação	1.520.000,00	1.588.400,00	1.659.878,00
<b>TOTAL DAS RECEITAS (IV)=(I) + (II)+(III)</b>	<b>227.024.500,00</b>	<b>237.093.982,50</b>	<b>247.758.711,71</b>

**DESPESA**

DENOMINAÇÃO	ESTIMATIVA		
	2019	2020	2021
Valor Orçado para Repasse	12.358.000,00	13.099.480,00	13.885.448,80
LIMITE MAXIMO DO REPASSE (V) = (IV) * (4% a 7%)	13.003.722,00	13.621.470,00	14.225.638,95

106



PREFEITURA MUNICIPAL DE PAULO AFONSO  
ESTADO DA BAHIA

ANEXO XX: LIMITES CONSTITUCIONAIS - EDUCAÇÃO

**PREFEITURA MUNICIPAL DE PAULO AFONSO**  
**LIMITE DE DESPESAS COM EDUCAÇÃO**

Constituição Federal, artigo 212 / Emenda Constitucional nº 14 de 12/09/96

**RECEITA**

DENOMINAÇÃO	ESTIMATIVA		
	2019	2020	2021
<b>RECEITA TRIBUTÁRIA (I)</b>	<b>26.215.000,00</b>	<b>27.394.675,00</b>	<b>28.627.435,38</b>
IMPOSTOS	26.215.000,00	27.394.675,00	28.627.435,38
IPTU	2.600.000,00	2.717.000,00	2.839.265,00
IRRF	7.500.000,00	7.837.500,00	8.190.187,50
ITBI	1.600.000,00	1.672.000,00	1.747.240,00
ISS	13.505.000,00	14.112.725,00	14.747.797,63
<b>TRANSFERÊNCIAS CONSTITUCIONAIS (II)</b>	<b>198.465.000,00</b>	<b>207.395.925,00</b>	<b>216.728.741,63</b>
Cota-Parte do FPM	50.350.000,00	52.615.750,00	54.983.458,75
Cota-Parte do ITR	15.000,00	15.675,00	16.380,38
ICMS - LC nº 87/96	280.000,00	292.600,00	305.767,00
Cota-Parte do ICMS	139.000.000,00	145.255.000,00	151.791.475,00
Cota-Parte do IPVA	7.300.000,00	7.628.500,00	7.971.782,50
Cota-Parte do IPI sobre Exportação	1.520.000,00	1.588.400,00	1.659.878,00
(-) Deduções para formação do FUNDEB (III)	(39.693.000,00)	(41.479.185,00)	(43.345.748,33)
<b>TRANSFERÊNCIAS MULTIGOVERNAMENTAIS (IV)</b>	<b>62.900.000,00</b>	<b>65.730.500,00</b>	<b>68.688.372,50</b>
Transferências do FUNDEB	44.290.000,00	46.283.050,00	48.365.787,25
Complementação FUNDEB	18.610.000,00	19.447.450,00	20.322.585,25
<b>TOTAL DAS RECEITAS (V)=(I + II)</b>	<b>224.680.000,00</b>	<b>234.790.600,00</b>	<b>245.356.177,00</b>

**LIMITE DE DESPESAS COM EDUCAÇÃO - Constituição Federal, artigo 212 / Emenda Constitucional nº 14 de 12/09/96**

DENOMINAÇÃO	LIMITES		
	2019	2020	2021
<b>LIMITE MÍNIMO A SER APLICADO EM EDUCAÇÃO (EXCLUINDO FUNDEB)</b>	<b>16.477.000,00</b>	<b>17.218.465,00</b>	<b>17.993.295,93</b>

**FUNDEB**

DENOMINAÇÃO	VALOR A SER APLICADO		
	2019	2020	2021
<b>TRANSFERÊNCIAS MULTIGOVERNAMENTAIS (IV)</b>	<b>63.000.000,00</b>	<b>65.835.000,00</b>	<b>68.797.575,00</b>
Transferências do FUNDEB	44.390.000,00	46.387.550,00	48.474.989,75
Complementação FUNDEB	18.610.000,00	19.447.450,00	20.322.585,25
<b>LIMITE MÁXIMO (40%*IV)</b>	<b>25.200.000,00</b>	<b>26.334.000,00</b>	<b>27.519.030,00</b>
<b>LIMITE MÍNIMO (60% * IV)</b>	<b>37.800.000,00</b>	<b>39.501.000,00</b>	<b>41.278.545,00</b>

**ORÇAMENTO DA DESPESA**

DENOMINAÇÃO	VALOR ORÇADO		
	2019	2020	2021
Valor Orçado para Educação	94.510.450,00		
Despesas Vinculadas	7.520.000,00	6.306.316,00	6.471.752,95
Valor Líquido Orçado para Educação	86.990.450,00	(6.306.316,00)	(6.471.752,95)
<b>LIMITE MÍNIMO DO REPASSE (25% (I+II)+(IV-III))</b>	<b>79.377.000,00</b>	<b>82.948.965,00</b>	<b>86.681.668,43</b>
<b>ORÇADO MANUTENÇÃO E DESENVOLVIMENTO DO ENSINO - FUNDEB</b>	<b>63.000.000,00</b>	<b>65.835.000,00</b>	<b>68.797.575,00</b>
<b>LIMITE MÁXIMO (40%*IV)</b>	<b>17.094.000,00</b>	<b>19.747.365,00</b>	<b>20.635.996,43</b>
<b>LIMITE MÍNIMO (60% * IV)</b>	<b>45.906.000,00</b>	<b>46.087.635,00</b>	<b>48.161.578,58</b>
<b>ORÇADO MÍNIMO A SER APLICADO EM EDUCAÇÃO (EXCLUINDO FUNDEB)FT-001</b>	<b>21.490.450,00</b>	<b>20.047.071,00</b>	<b>20.949.189,20</b>



PREFEITURA MUNICIPAL DE PAULO AFONSO

**ANEXO XXI: LIMITES CONSTITUCIONAIS - SAÚDE**

PREFEITURA MUNICIPAL DE PAULO AFONSO  
LIMITE DE DESPESAS COM SAÚDE

Emenda Constitucional nº 29/00

**RECEITA**

DENOMINAÇÃO	ESTIMATIVA		
	2019	2020	2021
<b>RECEITA TRIBUTÁRIA (I)</b>	<b>26.215.000,00</b>	<b>27.394.675,00</b>	<b>28.627.435,38</b>
IMPOSTOS	26.215.000,00	27.394.675,00	28.627.435,38
IPTU	2.600.000,00	2.717.000,00	2.839.265,00
IRRF	7.500.000,00	7.837.500,00	8.190.187,50
ITBI	1.600.000,00	1.672.000,00	1.747.240,00
ISS	13.505.000,00	14.112.725,00	14.747.797,63
<b>TRANSFERÊNCIAS CONSTITUCIONAIS (II)</b>	<b>198.465.000,00</b>	<b>207.395.925,00</b>	<b>216.728.741,63</b>
Cota-Parte do FPM	50.350.000,00	52.615.750,00	54.983.458,75
Cota-Parte do ITR	15.000,00	15.675,00	16.380,38
ICMS - LC nº 87/96	280.000,00	292.600,00	305.767,00
Cota-Parte do ICMS	139.000.000,00	145.255.000,00	151.791.475,00
Cota-Parte do IPVA	7.300.000,00	7.628.500,00	7.971.782,50
Cota-Parte do IPI sobre Exportação	1.520.000,00	1.588.400,00	1.659.878,00
<b>Transferência de Recursos do SUS (III)</b>	<b>37.245.000,00</b>	<b>43.310.025,00</b>	<b>45.258.976,13</b>
<b>TOTAL DAS RECEITAS (IV)=(I) + (II)</b>	<b>224.680.000,00</b>	<b>234.790.600,00</b>	<b>245.356.177,00</b>

**DESPESA**

DENOMINAÇÃO	VALOR A SER APLICADO		
	2019	2020	2021
Valor Orçado para SAÚDE (Receita)	95.155.850,00		
(-) REPASSES DO SUS	49.000.000,00	55.594.000,00	60.679.780,00
VALOR LÍQUIDO ORÇADO P/ SAÚDE (Receita)	46.155.850,00	(55.594.000,00)	(60.679.780,00)
LIMITE MÍNIMO DO REPASSE(15%)	33.702.000,00	35.218.590,00	36.803.426,55



PREFEITURA MUNICIPAL DE PAULO AFONSO  
ESTADO DA BAHIA

**ANEXO XXII: LIMITE DA DESPESA COM PESSOAL DO PODER EXECUTIVO**

**PREFEITURA MUNICIPAL DE PAULO AFONSO  
LIMITE DE DESPESAS COM PESSOAL**

*Lei Complementar 101/00*

**DESPESA**

DENOMINAÇÃO	ESTIMATIVA
	2019
<b>TOTAL APLICADO PODER EXECUTIVO</b>	<b>159.390.000,00</b>
<b><u>LIMITE DE APLICAÇÃO</u></b>	169.336.683,00
<b>RECEITA CORRENTE LÍQUIDA</b>	330.091.000,00
<b>% DE DESPESAS COM PESSOAL</b>	<b>48%</b>
<b><u>Limite Prudencial</u></b>	51,3%



PREFEITURA MUNICIPAL DE PAULO AFONSO  
ESTADO DA BAHIA

**ANEXO XXIII: COMPATIBILIDADE DA PROGRAMAÇÃO DA LOA E DO ANEXO DE METAS FISCAIS DA LDO (Art. 5º, Lei 101/00)**

(Art. 4º, § 1º da L.C. 101/00)

**PREFEITURA MUNICIPAL DE PAULO AFONSO  
COMPATIBILIZAÇÃO ENTRE LDO 2019 E LOA 2019**

ESPECIFICAÇÃO	2019		DIFERENÇA
	LDO	ORÇAMENTO	
<b>Receita Total</b>	350.000.000,00	340.000.000,00	10.000.000,00
<b>Receitas Não-Financeiras (I)</b>	347.052.000,00	337.492.000,00	9.560.000,00
<b>Despesa Total</b>	350.000.000,00	340.000.000,00	10.000.000,00
<b>Despesas Não-Financeiras (II)</b>	348.104.750,00	338.497.000,00	9.607.750,00
<b>Resultado Primário (I – II)</b>	(311.450,00)	(1.005.000,00)	693.550,00



# PREFEITURA MUNICIPAL DE PAULO AFONSO



## QUADRO DE DETALHAMENTO DA DESPESA 2019



## Prefeitura Municipal de Paulo Afonso Estado da Bahia

### SUMÁRIO

---

✓ Decreto nº 5570/2018 .....	1
✓ Anexo I: Quadro de Detalhamento de Despesa	
✓ Órgão: 01 - Câmara Municipal.....	4
✓ Órgão: 02 - Gabinete do Prefeito.....	5
✓ Órgão: 03 - Secretaria Municipal de Saúde 03.50- Fundo Municipal Saúde .....	6
✓ Órgão: 04 - Controladoria do Município .....	11
✓ Órgão: 05 - Sec. Municipal de Planejamento.....	12
✓ Órgão: 06 - Sec. Municipal de Administração.....	13
✓ Órgão: 07 - Sec. Municipal de Educação 07.07 - Secretaria de Educação .....	15
07.53- Fundeb .....	18
✓ Órgão: 08 - Sec. Mun. de Infra-Estrutura.....	20
✓ Órgão: 09- Sec. Municipal de Meio Ambiente.....	22
○ Órgão: 10 -Sec. Municipal de Agricultura e Aquicultura.....	23
✓ Órgão: 11 - Secretaria Municipal de Desenvolvimento Social 11.11- Secretaria Municipal de Desenvolvimento Social ..	24
11.51- Fundo Municipal de Assistência Social .....	25
11.52- Fundo Mun. do Direito da Criança e do Adolescente .....	28
11.54 - Fundo Municipal de Habitação e Interesse Social.	29
✓ Órgão: 12 - Administração do BTN.....	30
✓ Órgão: 13 - Secretaria Municipal de Turismo, Ind e Comercio.....	31
✓ Órgão: 14 - Procuradoria Geral do Município.....	32
✓ Órgão: 15 - Secretaria Municipal da Fazenda.....	33



## Prefeitura Municipal de Paulo Afonso Estado da Bahia

- ✓ Órgão: 16 - Secretaria Municipal de Cultura e Esporte.....34
  
- ✓ 88 - Encargos Gerais do Município.....36
  
- ✓ 99 - Reserva de Contingência.....37
  
  
- ✓ ..... Anexo II: Despesa Fixada por Órgão..... 38
  
- ✓ ..... Anexo III: Despesa Fixada por Função.....39



## Prefeitura Municipal de Paulo Afonso Estado da Bahia

### DECRETO Nº 5570/2018, DE 27 DE DEZEMBRO DE 2018.

“Aprova o QUADRO DE DETALHAMENTO DA DESPESA - QDD para o exercício financeiro de 2018 e dá outras providências.”

O PREFEITO MUNICIPAL DE PAULO AFONSO, ESTADO DA BAHIA, no uso de suas atribuições legais e devidamente autorizado pela **Lei Orçamentária n.º 1.399/2018 de 27 de dezembro de 2018** que estima a Receita e fixa a Despesa para o exercício financeiro de 2018,

#### DECRETA:

**Art. 1º** - Fica aprovado, para o exercício financeiro de 2018, o Quadro de Detalhamento da Despesa - QDD do Poder Executivo, correspondente à Programação das Despesas das Secretarias Municipais e dos Órgãos diretamente subordinados ao Prefeito, na forma dos **Anexos I, II e III**, que fazem parte integrante deste decreto.

**Art. 2º** - A execução orçamentária obedecerá ao Quadro de Detalhamento da Despesa - QDD, a Estrutura de Custos de Projetos e Atividades, Segundo a Natureza da Despesa, estabelecida para cada Unidade Orçamentária em consonância com os Programas de Trabalho, fixados na Lei Orçamentária Anual.

**Parágrafo único** - Para efeitos do disposto no art. 2º, deste Decreto, a Execução Orçamentária obedecerá, também, ao Fluxo Bimestral de Receita e o Cronograma de Execução Mensal de Desembolso, aprovados no Decreto de Programação Financeira do município, para o exercício de 2018, em cumprimento ao disposto nos arts. 8º e 13 da Lei Complementar Federal nº. 101, de 04 de maio de 2000 e arts. 47 a 50 da Lei Federal nº. 4320, de 17 de março de 1964.

**Art. 3º**- Para fins do cumprimento às disposições contidas nos arts. 90 e 91 da Lei 4.320/1964, as Notas de Empenho, na forma do art. 61, da mesma Lei, serão emitidas pelo seu valor global, quando se tratar de despesas contratuais de acordo com o definido no art. 55, Inciso V, da Lei 8.666/1993 e suas alterações.

**Parágrafo único** - Entende-se por empenho da despesa o ato emanado de autoridade competente que cria para o Estado obrigação de pagamento pendente ou não de implemento de condição.

**Art. 4º**- Os QDDs poderão ser alterados, mediante Decreto, no decurso do exercício financeiro, para atender às necessidades de execução orçamentária, respeitados, sempre, os valores dos respectivos Grupos de Natureza da Despesa, estabelecidos na Lei Orçamentária ou em créditos adicionais regularmente abertos.



## Prefeitura Municipal de Paulo Afonso Estado da Bahia

**Art. 5º** - Fica a contabilidade municipal encarregada de exercer o efetivo acompanhamento da execução orçamentária, bem como efetuar os registros contábeis decorrentes da mesma.

**Art. 6º** - Este Decreto vigorará de 01 de janeiro a 31 de dezembro de 2019.

**GABINETE DO PREFEITO EM EXERCÍCIO, PREFEITURA MUNICIPAL DE PAULO AFONSO**, em 27 de dezembro de 2018.

Luiz Barbosa de Deus  
*Prefeito Municipal*



Prefeitura Municipal de Paulo Afonso  
Estado da Bahia

**DECRETO Nº 5570/2018, DE 27 DE DEZEMBRO DE 2018. “Aprova o QUADRO DE DETALHAMENTO DA DESPESA - QDD para o exercício financeiro de 2019 e dá outras providências.”**

**ANEXOS**

**Anexo I** - Quadro de Detalhamento de Despesa

**Anexo II** - Despesa Fixada por Órgão

**Anexo III** - Despesa Fixada por Função



**PREFEITURA MUNICIPAL DE PAULO AFONSO**

AV APOLONIO SALES  
CENTRO  
C.N.P.J. : 14.217.327/0001-24

**Orçamento 2019**  
**Quadro de Detalhamento da Despesa**

**ÓRGÃO: 01.01.00 - CAMARA MUNICIPAL**

**UNIDADE: 01.01.01 - CAMARA MUNICIPAL**

**CLASSIFICAÇÃO PROGRAMÁTICA**

**CLASSIFICAÇÃO ECONÔMICA**

**01.031.001.2.101 - Gestão das ações legislativas.**

			ID	GDR	FT	PF	DDR
3.1.90.11.00	Vencimentos e Vantagens Fixas - Pessoal Civil	8.100.000,00	0	1	00	P	000
3.1.90.13.00	Obrigações Patronais	1.800.000,00	0	1	00	P	000
3.3.50.41.00	Contribuições	8.000,00	0	1	00	P	000
3.3.90.14.00	Diárias – Civil	160.000,00	0	1	00	P	000
3.3.90.30.00	Material de Consumo	130.000,00	0	1	00	P	000
3.3.90.33.00	Passagens e Despesas com Locomoção	12.000,00	0	1	00	P	000
3.3.90.34.00	Outras Despesas de Pessoal Decorrentes de Contratos de T	7.000,00	0	1	00	P	000
3.3.90.35.00	Serviços de Consultoria	330.000,00	0	1	00	P	000
3.3.90.36.00	Outros Serviços de Terceiros - Pessoa Física	50.000,00	0	1	00	P	000
3.3.90.39.00	Outros Serviços de Terceiros - Pessoa Jurídica	950.000,00	0	1	00	P	000
3.3.90.40.00	Serviços de Tecnologia da Informação e Comunicação – Pe	40.000,00	0	1	00	P	000
3.3.90.47.00	Obrigações Tributárias e Contributivas	5.000,00	0	1	00	P	000
3.3.90.92.00	Despesas de Exercícios Anteriores	3.000,00	0	1	00	P	000
3.3.90.93.00	Indenizações e Restituições	8.000,00	0	1	00	P	000
4.4.90.52.00	Equipamentos e Material Permanente	460.000,00	0	1	00	P	000
<b>Total R\$ 12.063.000,00</b>							

**01.031.001.5.060 - Reestruturação do Prédio da Câmara Municipal de Paulo Afonso**

			ID	GDR	FT	PF	DDR
3.3.90.39.00	Outros Serviços de Terceiros - Pessoa Jurídica	95.000,00	0	1	00	P	000
4.4.90.51.00	Obras e Instalações	200.000,00	0	1	00	P	000
<b>Total R\$ 295.000,00</b>							

<b>TOTAIS DA UNIDADE</b>			
ATIVIDADES	12.063.000,00	DESPESAS CORRENTES	11.698.000,00
PROJETOS	295.000,00	DESPESAS DE CAPITAL	660.000,00
OPERACOES ESPECIAIS	0,00		
PESSOAL E ENCARGOS	9.900.000,00	TOTAL GERAL	12.358.000,00

<b>TOTAIS DO ÓRGÃO/SECRETARIA</b>			
ATIVIDADES	12.063.000,00	DESPESAS CORRENTES	11.698.000,00
PROJETOS	295.000,00	DESPESAS DE CAPITAL	660.000,00
OPERACOES ESPECIAIS	0,00		
PESSOAL E ENCARGOS	9.900.000,00	TOTAL GERAL	12.358.000,00



**PREFEITURA MUNICIPAL DE PAULO AFONSO**

AV APOLONIO SALES  
CENTRO  
C.N.P.J. : 14.217.327/0001-24

**Orçamento 2019**  
**Quadro de Detalhamento da Despesa**

<b>ÓRGÃO:</b> 03.02.00 - GABINETE DO PREFEITO
<b>UNIDADE:</b> 03.02.02 - GABINETE DO PREFEITO
<b>CLASSIFICAÇÃO PROGRAMÁTICA</b>
<b>CLASSIFICAÇÃO ECONÔMICA</b>

04.122.011.2.104 - Gestão das ações do Gabinete do Prefeito.		ID	GDR	FT	PF	DDR
3.1.90.04.00	Contratação por Tempo Determinado	50.000,00	0	1	00	P 000
3.1.90.11.00	Vencimentos e Vantagens Fixas - Pessoal Civil	3.100.000,00	0	1	00	P 000
3.1.90.13.00	Obrigações Patronais	620.000,00	0	1	00	P 000
3.1.90.94.00	Indenizações e Restituições Trabalhistas	30.000,00	0	1	00	P 000
3.3.90.14.00	Diárias - Civil	70.000,00	0	1	00	P 000
3.3.90.30.00	Material de Consumo	1.000,00	0	1	00	P 000
3.3.90.33.00	Passagens e Despesas com Locomoção	50.000,00	0	1	00	P 000
3.3.90.36.00	Outros Serviços de Terceiros - Pessoa Física	5.000,00	0	1	00	P 000
3.3.90.39.00	Outros Serviços de Terceiros - Pessoa Jurídica	2.043.000,00	0	1	00	P 000
3.3.90.92.00	Despesas de Exercícios Anteriores	1.000,00	0	1	00	P 000
4.4.90.52.00	Equipamentos e Material Permanente	30.000,00	0	1	00	P 000
<b>Total R\$ 6.000.000,00</b>						

TOTAIS DA UNIDADE			
ATIVIDADES	6.000.000,00	DESPESAS CORRENTES	5.970.000,00
PROJETOS	0,00	DESPESAS DE CAPITAL	30.000,00
OPERACOES ESPECIAIS	0,00		
PESSOAL E ENCARGOS	3.800.000,00	TOTAL GERAL	6.000.000,00

TOTAIS DO ÓRGÃO/SECRETARIA			
ATIVIDADES	6.000.000,00	DESPESAS CORRENTES	5.970.000,00
PROJETOS	0,00	DESPESAS DE CAPITAL	30.000,00
OPERACOES ESPECIAIS	0,00		
PESSOAL E ENCARGOS	3.800.000,00	TOTAL GERAL	6.000.000,00



**PREFEITURA MUNICIPAL DE PAULO AFONSO**

AV APOLONIO SALES  
CENTRO  
C.N.P.J. : 14.217.327/0001-24

**Orçamento 2019**  
**Quadro de Detalhamento da Despesa**

**ÓRGÃO: 03.03.00 - SECRETARIA MUNICIPAL DE SAÚDE**

**UNIDADE: 03.03.50 - FUNDO MUNICIPAL DE SAUDE**

**CLASSIFICAÇÃO PROGRAMÁTICA**

**CLASSIFICAÇÃO ECONÔMICA**

<b>10.301.006.1.155 - Construção, Ampliação e reforma de UBS E SMS</b>			<b>ID</b>	<b>GDR</b>	<b>FT</b>	<b>PF</b>	<b>DDR</b>
3.3.90.39.00	Outros Serviços de Terceiros - Pessoa Jurídica	1.000.000,00	6	2	02	P	015
3.3.90.39.00	Outros Serviços de Terceiros - Pessoa Jurídica	285.000,00	9	2	14	P	109
4.4.90.51.00	Obras e Instalações	850.000,00	6	2	02	P	015
4.4.90.51.00	Obras e Instalações	800.000,00	9	2	14	P	109
4.4.90.52.00	Equipamentos e Material Permanente	10.000,00	6	2	02	P	015
4.4.90.52.00	Equipamentos e Material Permanente	200.000,00	9	2	14	P	109
		<b>Total R\$ 3.145.000,00</b>					

<b>10.305.006.2.237 - Gestão do Programa de HIV/AIDS e DST</b>			<b>ID</b>	<b>GDR</b>	<b>FT</b>	<b>PF</b>	<b>DDR</b>
3.3.90.32.00	Material, Bem ou Serviço para Distribuição Gratuita	9.000,00	9	2	14	P	105
3.3.90.36.00	Outros Serviços de Terceiros - Pessoa Física	80.000,00	9	2	14	P	105
3.3.90.39.00	Outros Serviços de Terceiros - Pessoa Jurídica	50.000,00	6	2	02	P	015
3.3.90.39.00	Outros Serviços de Terceiros - Pessoa Jurídica	10.000,00	9	2	14	P	105
4.4.90.52.00	Equipamentos e Material Permanente	1.000,00	9	2	14	P	105
		<b>Total R\$ 150.000,00</b>					

<b>10.304.006.2.245 - Gestão das Ações de Vigilância Sanitária</b>			<b>ID</b>	<b>GDR</b>	<b>FT</b>	<b>PF</b>	<b>DDR</b>
3.1.90.04.00	Contratação por Tempo Determinado	500.000,00	6	2	02	P	015
3.1.90.11.00	Vencimentos e Vantagens Fixas - Pessoal Civil	150.000,00	6	2	02	P	015
3.1.90.13.00	Obrigações Patronais	120.000,00	6	2	02	P	015
3.1.90.94.00	Indenizações e Restituições Trabalhistas	5.000,00	6	2	02	P	015
3.3.90.14.00	Diárias - Civil	5.000,00	6	2	02	P	015
3.3.90.14.00	Diárias - Civil	5.000,00	9	2	14	P	081
3.3.90.30.00	Material de Consumo	5.000,00	6	2	02	P	015
3.3.90.30.00	Material de Consumo	1.000,00	9	2	14	P	081
3.3.90.36.00	Outros Serviços de Terceiros - Pessoa Física	80.000,00	6	2	02	P	015
3.3.90.36.00	Outros Serviços de Terceiros - Pessoa Física	1.000,00	9	2	14	P	081
3.3.90.39.00	Outros Serviços de Terceiros - Pessoa Jurídica	5.000,00	6	2	02	P	015
3.3.90.39.00	Outros Serviços de Terceiros - Pessoa Jurídica	5.000,00	9	2	14	P	081
4.4.90.52.00	Equipamentos e Material Permanente	15.000,00	9	2	14	P	082
		<b>Total R\$ 897.000,00</b>					

<b>10.305.006.2.251 - Gestão das Ações de Vigilância Epidemiológica</b>			<b>ID</b>	<b>GDR</b>	<b>FT</b>	<b>PF</b>	<b>DDR</b>
3.1.90.04.00	Contratação por Tempo Determinado	2.100.000,00	6	2	02	P	015
3.1.90.04.00	Contratação por Tempo Determinado	100.000,00	9	2	14	P	080
3.1.90.11.00	Vencimentos e Vantagens Fixas - Pessoal Civil	20.000,00	6	2	02	P	015
3.1.90.11.00	Vencimentos e Vantagens Fixas - Pessoal Civil	10.000,00	9	2	14	P	054
3.1.90.13.00	Obrigações Patronais	450.000,00	6	2	02	P	015
3.1.90.94.00	Indenizações e Restituições Trabalhistas	10.000,00	6	2	02	P	015
3.1.90.94.00	Indenizações e Restituições Trabalhistas	5.000,00	9	2	14	P	054
3.3.90.14.00	Diárias - Civil	10.000,00	9	2	14	P	054
3.3.90.30.00	Material de Consumo	50.000,00	6	2	02	P	015
3.3.90.30.00	Material de Consumo	130.000,00	9	2	14	P	120
3.3.90.32.00	Material, Bem ou Serviço para Distribuição Gratuita	1.000,00	6	2	02	P	015
3.3.90.32.00	Material, Bem ou Serviço para Distribuição Gratuita	50.000,00	9	2	14	P	001
3.3.90.36.00	Outros Serviços de Terceiros - Pessoa Física	5.000,00	6	2	02	P	015
3.3.90.36.00	Outros Serviços de Terceiros - Pessoa Física	300.000,00	9	2	14	P	054
3.3.90.39.00	Outros Serviços de Terceiros - Pessoa Jurídica	20.000,00	6	2	02	P	001
3.3.90.39.00	Outros Serviços de Terceiros - Pessoa Jurídica	370.000,00	9	2	14	P	054
3.3.90.92.00	Despesas de Exercícios Anteriores	5.000,00	9	2	14	P	001
4.4.90.52.00	Equipamentos e Material Permanente	1.000,00	6	2	02	P	015
4.4.90.52.00	Equipamentos e Material Permanente	50.000,00	9	2	14	P	001
		<b>Total R\$ 3.687.000,00</b>					



**PREFEITURA MUNICIPAL DE PAULO AFONSO**

AV APOLONIO SALES  
CENTRO  
C.N.P.J. : 14.217.327/0001-24

**Orçamento 2019**  
**Quadro de Detalhamento da Despesa**

<b>10.301.006.2.261 - Gestão das Ações do PACS</b>			<b>ID</b>	<b>GDR</b>	<b>FT</b>	<b>PF</b>	<b>DDR</b>
3.1.90.04.00	Contratação por Tempo Determinado	20.000,00	6	2	02	P	015
3.1.90.04.00	Contratação por Tempo Determinado	100.000,00	9	2	14	P	092
3.1.90.11.00	Vencimentos e Vantagens Fixas - Pessoal Civil	850.000,00	6	2	02	P	015
3.1.90.11.00	Vencimentos e Vantagens Fixas - Pessoal Civil	2.399.000,00	9	2	14	P	092
3.1.90.13.00	Obrigações Patronais	850.000,00	6	2	02	P	015
3.1.90.94.00	Indenizações e Restituições Trabalhistas	2.000,00	6	2	02	P	015
3.1.90.94.00	Indenizações e Restituições Trabalhistas	1.000,00	9	2	14	P	092
<b>Total R\$ 4.222.000,00</b>							
<b>10.301.006.2.265 - Gestão do Programa de Saúde Bucal - PSB.</b>			<b>ID</b>	<b>GDR</b>	<b>FT</b>	<b>PF</b>	<b>DDR</b>
3.1.90.04.00	Contratação por Tempo Determinado	1.100.000,00	6	2	02	P	015
3.1.90.04.00	Contratação por Tempo Determinado	610.000,00	9	2	14	P	094
3.1.90.11.00	Vencimentos e Vantagens Fixas - Pessoal Civil	40.000,00	6	2	02	P	015
3.1.90.11.00	Vencimentos e Vantagens Fixas - Pessoal Civil	60.000,00	9	2	14	P	094
3.1.90.13.00	Obrigações Patronais	370.000,00	6	2	02	P	015
3.1.90.94.00	Indenizações e Restituições Trabalhistas	200.000,00	6	2	02	P	015
3.1.90.94.00	Indenizações e Restituições Trabalhistas	30.000,00	9	2	14	P	094
<b>Total R\$ 2.410.000,00</b>							
<b>10.301.006.2.271 - Gestão do Programa PAB - Programa de Atenção Básica</b>			<b>ID</b>	<b>GDR</b>	<b>FT</b>	<b>PF</b>	<b>DDR</b>
3.1.90.04.00	Contratação por Tempo Determinado	5.000.000,00	6	2	02	P	015
3.1.90.04.00	Contratação por Tempo Determinado	2.200.000,00	9	2	14	P	093
3.1.90.11.00	Vencimentos e Vantagens Fixas - Pessoal Civil	130.000,00	6	2	02	P	015
3.1.90.11.00	Vencimentos e Vantagens Fixas - Pessoal Civil	434.000,00	8	2	14	P	091
3.1.90.13.00	Obrigações Patronais	1.650.000,00	6	2	02	P	015
3.1.90.94.00	Indenizações e Restituições Trabalhistas	180.000,00	6	2	02	P	015
3.1.90.94.00	Indenizações e Restituições Trabalhistas	2.000,00	9	2	14	P	076
3.3.90.30.00	Material de Consumo	40.000,00	6	2	02	P	015
3.3.90.30.00	Material de Consumo	300.000,00	9	2	14	P	091
3.3.90.36.00	Outros Serviços de Terceiros - Pessoa Física	1.000,00	6	2	02	P	015
3.3.90.36.00	Outros Serviços de Terceiros - Pessoa Física	550.000,00	9	2	14	P	091
3.3.90.39.00	Outros Serviços de Terceiros - Pessoa Jurídica	70.000,00	6	2	02	P	015
3.3.90.39.00	Outros Serviços de Terceiros - Pessoa Jurídica	800.000,00	9	2	14	P	078
3.3.90.92.00	Despesas de Exercícios Anteriores	40.000,00	9	2	02	P	015
3.3.90.92.00	Despesas de Exercícios Anteriores	2.000,00	9	2	14	P	001
3.3.90.93.00	Indenizações e Restituições	1.000,00	9	2	14	P	091
4.4.90.52.00	Equipamentos e Material Permanente	1.000,00	6	2	02	P	015
4.4.90.52.00	Equipamentos e Material Permanente	15.000,00	9	2	14	P	091
<b>Total R\$ 11.416.000,00</b>							
<b>10.302.006.2.273 - Gestão das Ações do SAMU.</b>			<b>ID</b>	<b>GDR</b>	<b>FT</b>	<b>PF</b>	<b>DDR</b>
3.1.90.04.00	Contratação por Tempo Determinado	800.000,00	6	2	02	P	015
3.1.90.04.00	Contratação por Tempo Determinado	725.000,00	9	2	14	P	096
3.1.90.11.00	Vencimentos e Vantagens Fixas - Pessoal Civil	40.000,00	6	2	02	P	015
3.1.90.11.00	Vencimentos e Vantagens Fixas - Pessoal Civil	120.000,00	8	2	14	P	096
3.1.90.13.00	Obrigações Patronais	400.000,00	6	2	02	P	015
3.1.90.94.00	Indenizações e Restituições Trabalhistas	1.000,00	6	2	02	P	015
3.1.90.94.00	Indenizações e Restituições Trabalhistas	1.000,00	8	2	14	P	096
3.3.90.14.00	Diárias - Civil	1.000,00	8	2	14	P	096
3.3.90.30.00	Material de Consumo	10.000,00	6	2	02	P	015
3.3.90.30.00	Material de Consumo	200.000,00	8	2	14	P	096
3.3.90.36.00	Outros Serviços de Terceiros - Pessoa Física	1.000,00	6	2	02	P	015
3.3.90.36.00	Outros Serviços de Terceiros - Pessoa Física	1.000,00	8	2	14	P	096
3.3.90.39.00	Outros Serviços de Terceiros - Pessoa Jurídica	1.000,00	6	2	02	P	015
3.3.90.39.00	Outros Serviços de Terceiros - Pessoa Jurídica	250.000,00	8	2	14	P	096
3.3.90.92.00	Despesas de Exercícios Anteriores	1.000,00	8	2	14	P	096
3.3.90.93.00	Indenizações e Restituições	1.000,00	8	2	14	P	096
4.4.90.52.00	Equipamentos e Material Permanente	1.000,00	6	2	02	P	015
4.4.90.52.00	Equipamentos e Material Permanente	120.000,00	9	2	14	P	001
<b>Total R\$ 2.674.000,00</b>							



**PREFEITURA MUNICIPAL DE PAULO AFONSO**

AV APOLONIO SALES  
CENTRO  
C.N.P.J. : 14.217.327/0001-24

**Orçamento 2019**  
**Quadro de Detalhamento da Despesa**

**10.303.006.2.275 - Gestão das Ações de Assistência Farmacêutica.**

			ID	GDR	FT	PF	DDR
3.3.90.30.00	Material de Consumo	1.000,00	6	2	02	P	015
3.3.90.30.00	Material de Consumo	260.000,00	9	2	14	P	001
3.3.90.32.00	Material, Bem ou Serviço para Distribuição Gratuita	1.550.000,00	6	2	02	P	015
3.3.90.32.00	Material, Bem ou Serviço para Distribuição Gratuita	1.600.000,00	9	2	14	P	091
3.3.90.36.00	Outros Serviços de Terceiros - Pessoa Física	1.000,00	9	2	14	P	001
3.3.90.92.00	Despesas de Exercícios Anteriores	20.000,00	6	2	02	P	015
4.4.90.52.00	Equipamentos e Material Permanente	1.000,00	6	2	02	P	015
4.4.90.52.00	Equipamentos e Material Permanente	1.000,00	9	2	14	P	001

**Total R\$ 3.434.000,00**

**10.302.006.2.277 - Gestão dos Programas da MAC - Média e Alta Complexidade**

			ID	GDR	FT	PF	DDR
3.1.90.04.00	Contratação por Tempo Determinado	1.100.000,00	6	2	02	P	015
3.1.90.04.00	Contratação por Tempo Determinado	3.940.000,00	9	2	14	P	100
3.1.90.11.00	Vencimentos e Vantagens Fixas - Pessoal Civil	200.000,00	6	2	02	P	015
3.1.90.11.00	Vencimentos e Vantagens Fixas - Pessoal Civil	700.000,00	9	2	14	P	104
3.1.90.13.00	Obrigações Patronais	1.500.000,00	6	2	02	P	015
3.1.90.94.00	Indenizações e Restituições Trabalhistas	100.000,00	6	2	02	P	015
3.1.90.94.00	Indenizações e Restituições Trabalhistas	140.000,00	9	2	14	P	103
3.3.90.14.00	Diárias - Civil	300.000,00	6	2	02	P	015
3.3.90.14.00	Diárias - Civil	30.000,00	9	2	14	P	100
3.3.90.30.00	Material de Consumo	300.000,00	6	2	02	P	015
3.3.90.30.00	Material de Consumo	500.000,00	9	2	14	P	100
3.3.90.32.00	Material, Bem ou Serviço para Distribuição Gratuita	50.000,00	6	2	02	P	015
3.3.90.35.00	Serviços de Consultoria	10.000,00	9	2	14	P	100
3.3.90.36.00	Outros Serviços de Terceiros - Pessoa Física	50.000,00	6	2	02	P	015
3.3.90.36.00	Outros Serviços de Terceiros - Pessoa Física	200.000,00	9	2	14	P	041
3.3.90.39.00	Outros Serviços de Terceiros - Pessoa Jurídica	2.000.000,00	6	2	02	P	015
3.3.90.39.00	Outros Serviços de Terceiros - Pessoa Jurídica	3.000.000,00	9	2	14	P	100
3.3.90.92.00	Despesas de Exercícios Anteriores	5.000,00	6	2	02	P	015
3.3.90.92.00	Despesas de Exercícios Anteriores	5.000,00	9	2	14	P	100
3.3.90.93.00	Indenizações e Restituições	50.000,00	6	2	02	P	015
3.3.90.93.00	Indenizações e Restituições	5.000,00	9	2	14	P	100
4.4.90.51.00	Obras e Instalações	10.000,00	9	2	14	P	001
4.4.90.52.00	Equipamentos e Material Permanente	500.000,00	6	2	02	P	015
4.4.90.52.00	Equipamentos e Material Permanente	225.000,00	9	2	14	P	041

**Total R\$ 14.920.000,00**

**10.301.011.2.290 - Gestão das Ações de Saúde**

			ID	GDR	FT	PF	DDR
3.1.90.04.00	Contratação por Tempo Determinado	4.200.000,00	6	2	02	P	015
3.1.90.04.00	Contratação por Tempo Determinado	1.000,00	9	2	14	P	081
3.1.90.11.00	Vencimentos e Vantagens Fixas - Pessoal Civil	2.800.000,00	6	2	02	P	015
3.1.90.13.00	Obrigações Patronais	1.500.000,00	6	2	02	P	015
3.1.90.94.00	Indenizações e Restituições Trabalhistas	50.000,00	6	2	02	P	015
3.3.90.14.00	Diárias - Civil	80.000,00	6	2	02	P	015
3.3.90.14.00	Diárias - Civil	5.000,00	9	2	14	P	081
3.3.90.30.00	Material de Consumo	150.000,00	6	2	02	P	015
3.3.90.30.00	Material de Consumo	30.000,00	9	2	14	P	081
3.3.90.30.00	Material de Consumo	5.000,00	9	2	23	P	179
3.3.90.32.00	Material, Bem ou Serviço para Distribuição Gratuita	400.000,00	6	2	02	P	015
3.3.90.33.00	Passagens e Despesas com Locomoção	20.000,00	6	2	02	P	015
3.3.90.35.00	Serviços de Consultoria	160.000,00	6	2	02	P	015
3.3.90.36.00	Outros Serviços de Terceiros - Pessoa Física	110.000,00	6	2	02	P	015
3.3.90.36.00	Outros Serviços de Terceiros - Pessoa Física	1.000,00	9	2	14	P	081
3.3.90.36.00	Outros Serviços de Terceiros - Pessoa Física	5.000,00	9	2	23	P	179
3.3.90.39.00	Outros Serviços de Terceiros - Pessoa Jurídica	2.800.000,00	6	2	02	P	015
3.3.90.39.00	Outros Serviços de Terceiros - Pessoa Jurídica	20.000,00	9	2	14	P	120
3.3.90.39.00	Outros Serviços de Terceiros - Pessoa Jurídica	5.000,00	9	2	23	P	179
3.3.90.40.00	Serviços de Tecnologia da Informação e Comunicação - Pe	60.000,00	6	2	02	P	015
3.3.90.48.00	Outros Auxílios Financeiros a Pessoas Físicas	180.000,00	6	2	02	P	015
3.3.90.92.00	Despesas de Exercícios Anteriores	60.000,00	6	2	02	P	015
3.3.90.93.00	Indenizações e Restituições	1.000,00	6	2	02	P	015



**PREFEITURA MUNICIPAL DE PAULO AFONSO**

AV APOLONIO SALES  
CENTRO  
C.N.P.J. : 14.217.327/0001-24

**Orçamento 2019**  
**Quadro de Detalhamento da Despesa**

4.4.90.52.00	Equipamentos e Material Permanente	1.000,00	6	2	02	P	015
4.4.90.52.00	Equipamentos e Material Permanente	841.000,00	9	2	14	P	081
4.4.90.52.00	Equipamentos e Material Permanente	5.000,00	9	2	23	P	179
<b>Total R\$ 13.490.000,00</b>							

**10.301.006.5.071 - Caravana da Cidadania para saúde**

**ID GDR FT PF DDR**

3.3.90.30.00	Material de Consumo	1.000,00	6	2	02	P	015
3.3.90.36.00	Outros Serviços de Terceiros - Pessoa Física	1.000,00	6	2	02	P	015
3.3.90.39.00	Outros Serviços de Terceiros - Pessoa Jurídica	1.000,00	6	2	02	P	015
<b>Total R\$ 3.000,00</b>							

**10.302.006.6.019 - Gestão CEO**

**ID GDR FT PF DDR**

3.1.90.04.00	Contratação por Tempo Determinado	120.000,00	6	2	02	P	015
3.1.90.04.00	Contratação por Tempo Determinado	126.000,00	9	2	14	P	036
3.1.90.13.00	Obrigações Patronais	100.000,00	6	2	02	P	015
3.1.90.94.00	Indenizações e Restituições Trabalhistas	50.000,00	6	2	02	P	015
3.1.90.94.00	Indenizações e Restituições Trabalhistas	1.000,00	9	2	14	P	036
3.3.90.30.00	Material de Consumo	1.000,00	9	2	14	P	036
3.3.90.39.00	Outros Serviços de Terceiros - Pessoa Jurídica	41.000,00	9	2	14	P	036
4.4.90.52.00	Equipamentos e Material Permanente	1.000,00	9	2	14	P	036
<b>Total R\$ 440.000,00</b>							

**10.301.006.6.020 - Gestão das Ações Básicas aos Povos Indígenas**

**ID GDR FT PF DDR**

3.1.90.04.00	Contratação por Tempo Determinado	160.000,00	6	2	02	P	015
3.1.90.04.00	Contratação por Tempo Determinado	1.000,00	9	2	14	P	001
3.1.90.13.00	Obrigações Patronais	40.000,00	6	2	02	P	015
3.1.90.94.00	Indenizações e Restituições Trabalhistas	1.000,00	6	2	02	P	015
3.3.90.30.00	Material de Consumo	1.000,00	6	2	02	P	015
<b>Total R\$ 203.000,00</b>							

**10.301.006.6.021 - Gestão das Ações do NASF**

**ID GDR FT PF DDR**

3.1.90.04.00	Contratação por Tempo Determinado	423.000,00	9	2	14	P	075
3.1.90.13.00	Obrigações Patronais	120.000,00	6	2	02	P	015
3.1.90.94.00	Indenizações e Restituições Trabalhistas	15.000,00	9	2	14	P	075
3.3.90.30.00	Material de Consumo	1.000,00	9	2	14	P	075
3.3.90.39.00	Outros Serviços de Terceiros - Pessoa Jurídica	60.000,00	9	2	14	P	075
4.4.90.52.00	Equipamentos e Material Permanente	1.000,00	9	2	14	P	075
<b>Total R\$ 620.000,00</b>							

**10.301.006.6.022 - Gestão do Programa Rede Cegonha**

**ID GDR FT PF DDR**

3.3.90.39.00	Outros Serviços de Terceiros - Pessoa Jurídica	300.000,00	9	2	14	P	098
<b>Total R\$ 300.000,00</b>							

**10.301.006.8.014 - Manutenção das atividades do Conselho Municipal de Saúde**

**ID GDR FT PF DDR**

3.3.90.14.00	Diárias – Civil	6.850,00	6	2	02	P	015
3.3.90.30.00	Material de Consumo	2.000,00	6	2	02	P	015
3.3.90.33.00	Passagens e Despesas com Locomoção	2.000,00	6	2	02	P	015
3.3.90.36.00	Outros Serviços de Terceiros - Pessoa Física	2.000,00	6	2	02	P	015
3.3.90.39.00	Outros Serviços de Terceiros - Pessoa Jurídica	2.000,00	6	2	02	P	015
4.4.90.52.00	Equipamentos e Material Permanente	2.000,00	6	2	02	P	015
<b>Total R\$ 16.850,00</b>							

**10.302.006.8.016 - Gestão das Ações do PSF ESTADUAL**

**ID GDR FT PF DDR**

3.1.90.04.00	Contratação por Tempo Determinado	785.000,00	9	2	14	P	111
3.1.90.11.00	Vencimentos e Vantagens Fixas - Pessoal Civil	10.000,00	8	2	14	P	111
3.1.90.94.00	Indenizações e Restituições Trabalhistas	5.000,00	8	2	14	P	111
<b>Total R\$ 800.000,00</b>							



**PREFEITURA MUNICIPAL DE PAULO AFONSO**

AV APOLONIO SALES  
CENTRO  
C.N.P.J. : 14.217.327/0001-24

**Orçamento 2019**  
**Quadro de Detalhamento da Despesa**

10.302.006.8.017 - Gestão da MAC - SIA/AIH - ESTADUAL			ID	GDR	FT	PF	DDR
3.3.90.30.00	Material de Consumo	1.050.000,00	8	2	14	P	111
<b>Total R\$ 1.050.000,00</b>							
10.302.006.8.018 - Gestão das Ações do SAMU ESTADUAL			ID	GDR	FT	PF	DDR
3.1.90.04.00	Contratação por Tempo Determinado	840.000,00	8	2	14	P	110
3.1.90.11.00	Vencimentos e Vantagens Fixas - Pessoal Civil	150.000,00	8	2	14	P	110
3.1.90.94.00	Indenizações e Restituições Trabalhistas	10.000,00	8	2	14	P	110
<b>Total R\$ 1.000.000,00</b>							
10.302.006.8.019 - Gestão das Ações do LACEN ESTADUAL			ID	GDR	FT	PF	DDR
3.1.90.04.00	Contratação por Tempo Determinado	485.000,00	9	2	14	P	119
3.1.90.11.00	Vencimentos e Vantagens Fixas - Pessoal Civil	30.000,00	9	2	14	P	119
3.1.90.94.00	Indenizações e Restituições Trabalhistas	5.000,00	8	2	14	P	119
3.3.90.14.00	Diárias – Civil	20.000,00	9	2	14	P	119
3.3.90.30.00	Material de Consumo	30.000,00	9	2	14	P	119
3.3.90.39.00	Outros Serviços de Terceiros - Pessoa Jurídica	225.000,00	9	2	14	P	119
4.4.90.52.00	Equipamentos e Material Permanente	5.000,00	9	2	14	P	119
<b>Total R\$ 800.000,00</b>							
10.302.006.8.020 - Gestão da MAC - HMPA e UTI			ID	GDR	FT	PF	DDR
3.1.90.04.00	Contratação por Tempo Determinado	3.800.000,00	6	2	02	P	015
3.1.90.04.00	Contratação por Tempo Determinado	4.450.000,00	9	2	14	P	100
3.1.90.11.00	Vencimentos e Vantagens Fixas - Pessoal Civil	300.000,00	6	2	02	P	015
3.1.90.11.00	Vencimentos e Vantagens Fixas - Pessoal Civil	350.000,00	9	2	14	P	120
3.1.90.13.00	Obrigações Patronais	1.500.000,00	6	2	02	P	015
3.1.90.94.00	Indenizações e Restituições Trabalhistas	60.000,00	6	2	02	P	015
3.1.90.94.00	Indenizações e Restituições Trabalhistas	10.000,00	9	2	14	P	103
3.3.90.14.00	Diárias – Civil	10.000,00	6	2	02	P	015
3.3.90.30.00	Material de Consumo	500.000,00	6	2	02	P	015
3.3.90.30.00	Material de Consumo	500.000,00	9	2	14	P	100
3.3.90.30.00	Material de Consumo	1.000.000,00	9	2	23	P	179
3.3.90.36.00	Outros Serviços de Terceiros - Pessoa Física	40.000,00	6	2	02	P	015
3.3.90.36.00	Outros Serviços de Terceiros - Pessoa Física	10.000,00	9	2	14	P	100
3.3.90.36.00	Outros Serviços de Terceiros - Pessoa Física	980.000,00	9	2	23	P	179
3.3.90.39.00	Outros Serviços de Terceiros - Pessoa Jurídica	1.010.000,00	6	2	02	P	015
3.3.90.39.00	Outros Serviços de Terceiros - Pessoa Jurídica	1.100.000,00	9	2	14	P	100
3.3.90.39.00	Outros Serviços de Terceiros - Pessoa Jurídica	1.000.000,00	9	2	23	P	179
4.4.90.51.00	Obras e Instalações	818.000,00	9	2	14	P	109
4.4.90.51.00	Obras e Instalações	1.000.000,00	9	2	23	P	179
4.4.90.52.00	Equipamentos e Material Permanente	300.000,00	6	2	02	P	015
4.4.90.52.00	Equipamentos e Material Permanente	1.500.000,00	9	2	14	P	100
4.4.90.52.00	Equipamentos e Material Permanente	1.000.000,00	9	2	23	P	179
<b>Total R\$ 21.238.000,00</b>							
10.302.006.8.022 - Gestão da MAC - SERVIÇOS ESPECIALIZADOS			ID	GDR	FT	PF	DDR
3.3.90.36.00	Outros Serviços de Terceiros - Pessoa Física	100.000,00	8	2	14	P	055
3.3.90.39.00	Outros Serviços de Terceiros - Pessoa Jurídica	7.100.000,00	8	2	14	P	055
<b>Total R\$ 7.200.000,00</b>							
10.302.006.8.023 - Atenção à Saúde nos Serviços de Média e Alta Complexidade pelas Policlínicas			ID	GDR	FT	PF	DDR
3.1.71.70.00	Rateio pela Participação em Consórcio Público	240.000,00	6	2	02	P	015
3.1.71.70.00	Rateio pela Participação em Consórcio Público	250.000,00	9	2	14	P	100
3.3.71.70.00	Rateio pela Participação em Consórcio Público	240.000,00	6	2	02	P	015
3.3.71.70.00	Rateio pela Participação em Consórcio Público	250.000,00	9	2	14	P	100
4.4.71.70.00	Rateio pela Participação em Consórcio Público	10.000,00	6	2	02	P	015
4.4.71.70.00	Rateio pela Participação em Consórcio Público	50.000,00	9	2	14	P	100
<b>Total R\$ 1.040.000,00</b>							



**PREFEITURA MUNICIPAL DE PAULO AFONSO**

AV APOLONIO SALES  
CENTRO  
C.N.P.J. : 14.217.327/0001-24

**Orçamento 2019**  
**Quadro de Detalhamento da Despesa**

<b>TOTAIS DA UNIDADE</b>			
ATIVIDADES	92.007.850,00	DESPESAS CORRENTES	86.820.850,00
PROJETOS	3.148.000,00	DESPESAS DE CAPITAL	8.335.000,00
OPERACOES ESPECIAIS	0,00		
PESSOAL E ENCARGOS	52.453.000,00	TOTAL GERAL	95.155.850,00

<b>TOTAIS DO ÓRGÃO/SECRETARIA</b>			
ATIVIDADES	92.007.850,00	DESPESAS CORRENTES	86.820.850,00
PROJETOS	3.148.000,00	DESPESAS DE CAPITAL	8.335.000,00
OPERACOES ESPECIAIS	0,00		
PESSOAL E ENCARGOS	52.453.000,00	TOTAL GERAL	95.155.850,00



**PREFEITURA MUNICIPAL DE PAULO AFONSO**

AV APOLONIO SALES  
CENTRO  
C.N.P.J. : 14.217.327/0001-24

**Orçamento 2019**  
**Quadro de Detalhamento da Despesa**

<b>ÓRGÃO: 03.04.00 - CONTROLADORIA DO MUNICÍPIO</b>
<b>UNIDADE: 03.04.04 - CONTROLADORIA DO MUNICÍPIO</b>
<b>CLASSIFICAÇÃO PROGRAMÁTICA</b>
<b>CLASSIFICAÇÃO ECONÔMICA</b>

<b>04.122.011.2.219 - Gestão das ativ. de direção na impl. de prog. de auditoria perma./CONTRO.</b>		<b>ID</b>	<b>GDR</b>	<b>FT</b>	<b>PF</b>	<b>DDR</b>
3.1.90.04.00	Contratação por Tempo Determinado	1.000,00	0	1	00	P 000
3.1.90.11.00	Vencimentos e Vantagens Fixas - Pessoal Civil	454.000,00	0	1	00	P 000
3.1.90.13.00	Obrigações Patronais	120.000,00	0	1	00	P 000
3.1.90.94.00	Indenizações e Restituições Trabalhistas	5.000,00	0	1	00	P 000
3.3.90.14.00	Diárias - Civil	80.000,00	0	1	00	P 000
3.3.90.30.00	Material de Consumo	20.000,00	0	1	00	P 000
3.3.90.33.00	Passagens e Despesas com Locomoção	15.000,00	0	1	00	P 000
3.3.90.35.00	Serviços de Consultoria	5.000,00	0	1	00	P 001
3.3.90.36.00	Outros Serviços de Terceiros - Pessoa Física	9.000,00	0	1	00	P 000
3.3.90.39.00	Outros Serviços de Terceiros - Pessoa Jurídica	80.000,00	0	1	00	P 001
3.3.90.92.00	Despesas de Exercícios Anteriores	1.000,00	0	1	00	P 000
4.4.90.52.00	Equipamentos e Material Permanente	10.000,00	0	1	00	P 000
<b>Total R\$ 800.000,00</b>						

<b>TOTAIS DA UNIDADE</b>			
ATIVIDADES	800.000,00	DESPESAS CORRENTES	790.000,00
PROJETOS	0,00	DESPESAS DE CAPITAL	10.000,00
OPERACOES ESPECIAIS	0,00		
PESSOAL E ENCARGOS	580.000,00	TOTAL GERAL	800.000,00

<b>TOTAIS DO ÓRGÃO/SECRETARIA</b>			
ATIVIDADES	800.000,00	DESPESAS CORRENTES	790.000,00
PROJETOS	0,00	DESPESAS DE CAPITAL	10.000,00
OPERACOES ESPECIAIS	0,00		
PESSOAL E ENCARGOS	580.000,00	TOTAL GERAL	800.000,00



**PREFEITURA MUNICIPAL DE PAULO AFONSO**

AV APOLONIO SALES  
CENTRO  
C.N.P.J. : 14.217.327/0001-24

**Orçamento 2019**  
**Quadro de Detalhamento da Despesa**

**ÓRGÃO: 03.05.00 - SEC. MUNICIPAL DE PLANEJAMENTO**

**UNIDADE: 03.05.05 - SEC. MUNICIPAL DE PLANEJAMENTO**

**CLASSIFICAÇÃO PROGRAMÁTICA**  
**CLASSIFICAÇÃO ECONÔMICA**

**04.121.011.2.225 - Gestão das Ações de Planejamento.**

			ID	GDR	FT	PF	DDR
3.1.90.04.00	Contratação por Tempo Determinado	5.000,00	0	1	00	P	000
3.1.90.11.00	Vencimentos e Vantagens Fixas - Pessoal Civil	668.000,00	0	1	00	P	000
3.1.90.13.00	Obrigações Patronais	130.000,00	0	1	00	P	000
3.1.90.94.00	Indenizações e Restituições Trabalhistas	5.000,00	0	1	00	P	000
3.3.90.14.00	Diárias - Civil	16.000,00	0	1	00	P	000
3.3.90.30.00	Material de Consumo	15.000,00	0	1	00	P	000
3.3.90.35.00	Serviços de Consultoria	60.000,00	0	1	00	P	000
3.3.90.39.00	Outros Serviços de Terceiros - Pessoa Jurídica	80.000,00	0	1	00	P	000
3.3.90.92.00	Despesas de Exercícios Anteriores	1.000,00	0	1	00	P	000
4.4.90.51.00	Obras e Instalações	15.000,00	0	1	00	P	000
4.4.90.52.00	Equipamentos e Material Permanente	5.000,00	0	1	00	P	000

**Total R\$ 1.000.000,00**

<b>TOTAIS DA UNIDADE</b>			
ATIVIDADES	1.000.000,00	DESPESAS CORRENTES	980.000,00
PROJETOS	0,00	DESPESAS DE CAPITAL	20.000,00
OPERACOES ESPECIAIS	0,00		
PESSOAL E ENCARGOS	808.000,00	TOTAL GERAL	1.000.000,00

<b>TOTAIS DO ÓRGÃO/SECRETARIA</b>			
ATIVIDADES	1.000.000,00	DESPESAS CORRENTES	980.000,00
PROJETOS	0,00	DESPESAS DE CAPITAL	20.000,00
OPERACOES ESPECIAIS	0,00		
PESSOAL E ENCARGOS	808.000,00	TOTAL GERAL	1.000.000,00



**PREFEITURA MUNICIPAL DE PAULO AFONSO**

AV APOLONIO SALES  
CENTRO  
C.N.P.J. : 14.217.327/0001-24

**Orçamento 2019**  
**Quadro de Detalhamento da Despesa**

**ÓRGÃO: 03.06.00 - SEC. MUNICIPAL DE ADMINISTRAÇÃO**

**UNIDADE: 03.06.06 - SEC. MUNICIPAL DE ADMINISTRAÇÃO**

**CLASSIFICAÇÃO PROGRAMÁTICA**

**CLASSIFICAÇÃO ECONÔMICA**

<b>04.122.011.2.115 - Gestão das ações da Sec de Administração</b>			<b>ID</b>	<b>GDR</b>	<b>FT</b>	<b>PF</b>	<b>DDR</b>
3.1.90.01.00	Aposentadorias, Reserva Remunerada e Reformas	400.000,00	0	1	00	P	000
3.1.90.03.00	Pensões do RPPS e do militar	150.000,00	0	1	00	P	000
3.1.90.04.00	Contratação por Tempo Determinado	1.600.000,00	0	1	00	P	000
3.1.90.11.00	Vencimentos e Vantagens Fixas - Pessoal Civil	4.600.000,00	0	1	00	P	000
3.1.90.13.00	Obrigações Patronais	1.350.000,00	0	1	00	P	000
3.1.90.94.00	Indenizações e Restituições Trabalhistas	50.000,00	0	1	00	P	000
3.3.71.41.00	Contribuições	1.000,00	0	1	00	P	000
3.3.71.70.00	Rateio pela Participação em Consórcio Público	5.000,00	0	1	00	P	000
3.3.90.14.00	Diárias - Civil	80.000,00	0	1	00	P	000
3.3.90.30.00	Material de Consumo	450.000,00	0	1	00	P	000
3.3.90.30.00	Material de Consumo	1.000,00	0	2	42	P	027
3.3.90.33.00	Passagens e Despesas com Locomoção	30.000,00	0	1	00	P	000
3.3.90.35.00	Serviços de Consultoria	1.000,00	0	1	00	P	000
3.3.90.36.00	Outros Serviços de Terceiros - Pessoa Física	88.000,00	0	1	00	P	000
3.3.90.39.00	Outros Serviços de Terceiros - Pessoa Jurídica	1.830.000,00	0	1	00	P	000
3.3.90.39.00	Outros Serviços de Terceiros - Pessoa Jurídica	1.000,00	0	2	42	P	027
3.3.90.40.00	Serviços de Tecnologia da Informação e Comunicação - Pe	400.000,00	0	2	00	P	000
3.3.90.47.00	Obrigações Tributárias e Contributivas	5.000,00	0	1	00	P	000
3.3.90.47.00	Obrigações Tributárias e Contributivas	38.000,00	0	2	42	P	027
3.3.90.92.00	Despesas de Exercícios Anteriores	20.000,00	0	1	00	P	000
3.3.90.92.00	Despesas de Exercícios Anteriores	1.000,00	0	2	42	P	027
3.3.90.93.00	Indenizações e Restituições	1.000,00	0	1	00	P	000
4.4.90.52.00	Equipamentos e Material Permanente	150.000,00	0	1	00	P	000
4.4.90.52.00	Equipamentos e Material Permanente	10.000,00	0	2	92	P	001
4.5.90.61.00	Aquisição de Imóveis	1.000,00	0	1	00	P	000
<b>Total R\$ 11.263.000,00</b>							

<b>04.181.002.2.116 - Manutenção das Ações do COMSETRAN</b>			<b>ID</b>	<b>GDR</b>	<b>FT</b>	<b>PF</b>	<b>DDR</b>
3.3.90.30.00	Material de Consumo	50.000,00	0	1	00	P	000
3.3.90.36.00	Outros Serviços de Terceiros - Pessoa Física	5.000,00	0	1	00	P	000
3.3.90.36.00	Outros Serviços de Terceiros - Pessoa Física	3.000,00	0	1	42	P	027
3.3.90.39.00	Outros Serviços de Terceiros - Pessoa Jurídica	800.000,00	0	1	00	P	000
3.3.90.39.00	Outros Serviços de Terceiros - Pessoa Jurídica	1.000,00	0	2	42	P	027
4.4.90.52.00	Equipamentos e Material Permanente	20.000,00	0	1	00	P	000
4.4.90.52.00	Equipamentos e Material Permanente	3.000,00	0	2	42	P	027
<b>Total R\$ 882.000,00</b>							

<b>26.122.002.2.117 - Gestão das ações de transportes.</b>			<b>ID</b>	<b>GDR</b>	<b>FT</b>	<b>PF</b>	<b>DDR</b>
3.3.90.30.00	Material de Consumo	800.000,00	0	1	00	P	000
3.3.90.30.00	Material de Consumo	1.000,00	0	2	42	P	027
3.3.90.36.00	Outros Serviços de Terceiros - Pessoa Física	1.000,00	0	1	00	P	000
3.3.90.39.00	Outros Serviços de Terceiros - Pessoa Jurídica	50.000,00	0	1	00	P	000
3.3.90.39.00	Outros Serviços de Terceiros - Pessoa Jurídica	1.000,00	0	2	42	P	027
3.3.90.92.00	Despesas de Exercícios Anteriores	1.000,00	0	1	00	P	000
4.4.90.52.00	Equipamentos e Material Permanente	1.000,00	0	1	00	P	000
<b>Total R\$ 855.000,00</b>							

<b>TOTAIS DA UNIDADE</b>			
ATIVIDADES	13.000.000,00	DESPESAS CORRENTES	12.815.000,00
PROJETOS	0,00	DESPESAS DE CAPITAL	185.000,00
OPERACOES ESPECIAIS	0,00		
PESSOAL E ENCARGOS	8.150.000,00	TOTAL GERAL	13.000.000,00



**PREFEITURA MUNICIPAL DE PAULO AFONSO**

AV APOLONIO SALES  
CENTRO  
C.N.P.J. : 14.217.327/0001-24

**Orçamento 2019**  
**Quadro de Detalhamento da Despesa**

<b>TOTAIS DO ÓRGÃO/SECRETARIA</b>			
ATIVIDADES	13.000.000,00	DESPESAS CORRENTES	12.815.000,00
PROJETOS	0,00	DESPESAS DE CAPITAL	185.000,00
OPERACOES ESPECIAIS	0,00		
PESSOAL E ENCARGOS	8.150.000,00	TOTAL GERAL	13.000.000,00



**PREFEITURA MUNICIPAL DE PAULO AFONSO**

AV APOLONIO SALES  
CENTRO  
C.N.P.J. : 14.217.327/0001-24

**Orçamento 2019**  
**Quadro de Detalhamento da Despesa**

**ÓRGÃO: 03.07.00 - SEC. MUNICIPAL DE EDUCAÇÃO**

**UNIDADE: 03.07.07 - SECRETARIA DE EDUCAÇÃO**

**CLASSIFICAÇÃO PROGRAMÁTICA**

**CLASSIFICAÇÃO ECONÔMICA**

**12.122.007.2.158 - Manutenção da Casa dos Estudantes.**

			ID	GDR	FT	PF	DDR
3.3.90.30.00	Material de Consumo	1.000,00	0	1	00	P	000
3.3.90.36.00	Outros Serviços de Terceiros - Pessoa Física	1.000,00	0	1	00	P	000
3.3.90.39.00	Outros Serviços de Terceiros - Pessoa Jurídica	30.000,00	0	1	00	P	000
3.3.90.40.00	Serviços de Tecnologia da Informação e Comunicação – Pe	1.000,00	0	1	00	P	000
3.3.90.93.00	Indenizações e Restituições	1.000,00	0	1	00	P	000
4.4.90.51.00	Obras e Instalações	1.000,00	0	1	00	P	000
4.4.90.52.00	Equipamentos e Material Permanente	1.000,00	0	1	00	P	000
		<b>Total R\$ 36.000,00</b>					

**12.361.007.2.189 - Gestão das Ações da Merenda Esc./PNAE/AEE/PNAP/PNAEJA/PNAC /PNAEM**

			ID	GDR	FT	PF	DDR
3.3.90.30.00	Material de Consumo	180.000,00	0	1	00	P	000
3.3.90.30.00	Material de Consumo	1.000.000,00	9	2	15	P	143
3.3.90.36.00	Outros Serviços de Terceiros - Pessoa Física	21.000,00	9	2	15	P	146
3.3.90.39.00	Outros Serviços de Terceiros - Pessoa Jurídica	25.000,00	9	2	15	P	142
		<b>Total R\$ 1.226.000,00</b>					

**12.361.011.2.295 - Gestão das ações da Secretaria de Educação**

			ID	GDR	FT	PF	DDR
3.1.90.04.00	Contratação por Tempo Determinado	100.000,00	0	1	00	P	000
3.1.90.04.00	Contratação por Tempo Determinado	950.000,00	7	2	01	P	025
3.1.90.11.00	Vencimentos e Vantagens Fixas - Pessoal Civil	400.000,00	0	1	00	P	000
3.1.90.11.00	Vencimentos e Vantagens Fixas - Pessoal Civil	6.480.000,00	7	2	01	P	025
3.1.90.13.00	Obrigações Patronais	90.000,00	0	1	00	P	000
3.1.90.13.00	Obrigações Patronais	2.000.000,00	7	2	01	P	025
3.1.90.94.00	Indenizações e Restituições Trabalhistas	6.000,00	0	1	00	P	000
3.1.90.94.00	Indenizações e Restituições Trabalhistas	50.000,00	7	2	01	P	025
3.3.20.93.00	Indenizações e Restituições	306.000,00	7	2	15	P	144
3.3.20.93.00	Indenizações e Restituições	1.000,00	7	2	22	P	001
3.3.90.14.00	Diárias – Civil	100.000,00	7	2	01	P	025
3.3.90.30.00	Material de Consumo	1.000,00	0	1	00	P	000
3.3.90.30.00	Material de Consumo	2.000.000,00	7	2	01	P	025
3.3.90.30.00	Material de Consumo	180.000,00	9	2	15	P	145
3.3.90.30.00	Material de Consumo	60.000,00	7	2	01	P	025
3.3.90.33.00	Passagens e Despesas com Locomoção	170.000,00	0	1	00	P	000
3.3.90.35.00	Serviços de Consultoria	5.000,00	7	2	01	P	025
3.3.90.35.00	Serviços de Consultoria	1.000,00	0	1	00	P	000
3.3.90.36.00	Outros Serviços de Terceiros - Pessoa Física	180.000,00	7	2	01	P	025
3.3.90.36.00	Outros Serviços de Terceiros - Pessoa Física	52.000,00	9	2	15	P	148
3.3.90.36.00	Outros Serviços de Terceiros - Pessoa Física	5.000,00	7	2	01	P	025
3.3.90.37.00	Locação de Mão-de-Obra	300.000,00	0	1	00	P	000
3.3.90.39.00	Outros Serviços de Terceiros - Pessoa Jurídica	6.210.450,00	7	2	01	P	025
3.3.90.39.00	Outros Serviços de Terceiros - Pessoa Jurídica	90.000,00	9	2	15	P	001
3.3.90.40.00	Serviços de Tecnologia da Informação e Comunicação – Pe	1.000,00	0	1	00	P	000
3.3.90.40.00	Serviços de Tecnologia da Informação e Comunicação – Pe	60.000,00	7	2	01	P	025
3.3.90.47.00	Obrigações Tributárias e Contributivas	100.000,00	7	2	01	P	001
3.3.90.92.00	Despesas de Exercícios Anteriores	1.000,00	0	1	00	P	000
3.3.90.92.00	Despesas de Exercícios Anteriores	5.000,00	7	2	01	P	025
3.3.90.92.00	Despesas de Exercícios Anteriores	20.000,00	9	2	15	P	147
3.3.90.93.00	Indenizações e Restituições	5.000,00	0	1	00	P	000
4.4.90.51.00	Obras e Instalações	1.000,00	9	2	22	P	001
4.4.90.52.00	Equipamentos e Material Permanente	1.000,00	0	1	00	P	000
4.4.90.52.00	Equipamentos e Material Permanente	1.000.000,00	7	2	01	P	025
4.4.90.52.00	Equipamentos e Material Permanente	1.500.000,00	9	2	15	P	153
4.4.90.52.00	Equipamentos e Material Permanente	1.000,00	9	2	22	P	001
		<b>Total R\$ 22.432.450,00</b>					



**PREFEITURA MUNICIPAL DE PAULO AFONSO**

AV APOLONIO SALES  
CENTRO  
C.N.P.J. : 14.217.327/0001-24

**Orçamento 2019**  
**Quadro de Detalhamento da Despesa**

<b>12.361.007.2.296 - Gestão das ações do Programa Dinheiro Direto na Escola - PDDE</b>			ID	GDR	FT	PF	DDR
3.3.90.30.00	Material de Consumo	10.000,00	9	2	15	P	141
4.4.90.52.00	Equipamentos e Material Permanente	10.000,00	9	2	15	P	141
		<b>Total R\$ 20.000,00</b>					

<b>12.361.007.2.297 - Gestão das Ações de Transp. Escolar Educ. Basica - PNAT E PETE ESTADUAL</b>			ID	GDR	FT	PF	DDR
3.3.90.30.00	Material de Consumo	115.000,00	9	2	15	P	154
3.3.90.36.00	Outros Serviços de Terceiros - Pessoa Física	100.000,00	9	2	04	P	001
3.3.90.36.00	Outros Serviços de Terceiros - Pessoa Física	24.000,00	9	2	15	P	152
3.3.90.39.00	Outros Serviços de Terceiros - Pessoa Jurídica	1.203.000,00	0	1	00	P	000
3.3.90.39.00	Outros Serviços de Terceiros - Pessoa Jurídica	1.100.000,00	7	2	01	P	025
3.3.90.39.00	Outros Serviços de Terceiros - Pessoa Jurídica	100.000,00	9	2	04	P	001
3.3.90.39.00	Outros Serviços de Terceiros - Pessoa Jurídica	216.000,00	9	2	15	P	151
3.3.90.39.00	Outros Serviços de Terceiros - Pessoa Jurídica	4.000,00	8	2	22	P	001
3.3.90.93.00	Indenizações e Restituições	1.000,00	8	2	22	P	001
		<b>Total R\$ 2.863.000,00</b>					

<b>12.361.007.2.309 - Gestão das Ações do Programa Segundo Tempo</b>			ID	GDR	FT	PF	DDR
3.3.90.30.00	Material de Consumo	5.000,00	7	2	01	P	025
3.3.90.36.00	Outros Serviços de Terceiros - Pessoa Física	5.000,00	7	2	01	P	025
3.3.90.36.00	Outros Serviços de Terceiros - Pessoa Física	2.000,00	9	2	15	P	169
3.3.90.36.00	Outros Serviços de Terceiros - Pessoa Física	1.000,00	9	2	22	P	178
3.3.90.39.00	Outros Serviços de Terceiros - Pessoa Jurídica	1.000,00	0	1	00	P	000
3.3.90.39.00	Outros Serviços de Terceiros - Pessoa Jurídica	5.000,00	7	2	01	P	025
3.3.90.39.00	Outros Serviços de Terceiros - Pessoa Jurídica	2.000,00	9	2	15	P	169
3.3.90.39.00	Outros Serviços de Terceiros - Pessoa Jurídica	1.000,00	9	2	22	P	001
3.3.90.48.00	Outros Auxílios Financeiros a Pessoas Físicas	1.000,00	9	2	22	P	001
3.3.90.92.00	Despesas de Exercícios Anteriores	1.000,00	9	2	22	P	178
		<b>Total R\$ 24.000,00</b>					

<b>12.128.007.6.005 - Formação de Professores de Educação Especial</b>			ID	GDR	FT	PF	DDR
3.3.90.30.00	Material de Consumo	1.000,00	9	2	22	P	178
3.3.90.33.00	Passagens e Despesas com Locomoção	1.000,00	9	2	22	P	178
3.3.90.36.00	Outros Serviços de Terceiros - Pessoa Física	1.000,00	9	2	22	P	178
3.3.90.39.00	Outros Serviços de Terceiros - Pessoa Jurídica	20.000,00	7	2	01	P	025
3.3.90.39.00	Outros Serviços de Terceiros - Pessoa Jurídica	20.000,00	9	2	15	P	159
3.3.90.39.00	Outros Serviços de Terceiros - Pessoa Jurídica	1.000,00	9	2	22	P	178
3.3.90.93.00	Indenizações e Restituições	1.000,00	0	1	00	P	000
		<b>Total R\$ 45.000,00</b>					

<b>12.361.007.6.017 - Gestão das Ações das Cotas do Salário Educação</b>			ID	GDR	FT	PF	DDR
3.3.90.30.00	Material de Consumo	1.802.000,00	9	2	04	P	014
3.3.90.36.00	Outros Serviços de Terceiros - Pessoa Física	1.000,00	9	2	04	P	014
3.3.90.39.00	Outros Serviços de Terceiros - Pessoa Jurídica	1.000,00	9	2	04	P	014
4.4.90.51.00	Obras e Instalações	1.000,00	9	2	04	P	014
4.4.90.52.00	Equipamentos e Material Permanente	1.000,00	9	2	04	P	014
		<b>Total R\$ 1.806.000,00</b>					

<b>12.365.007.6.024 - Constr., Ampl. e Refor. das Escolas, Equip. Esportivos e Prédios da Edu</b>			ID	GDR	FT	PF	DDR
3.3.20.93.00	Indenizações e Restituições	10.000,00	9	2	15	P	162
3.3.90.30.00	Material de Consumo	220.000,00	9	2	15	P	162
3.3.90.36.00	Outros Serviços de Terceiros - Pessoa Física	1.000,00	9	2	22	P	178
3.3.90.39.00	Outros Serviços de Terceiros - Pessoa Jurídica	1.000,00	0	1	00	P	000
3.3.90.39.00	Outros Serviços de Terceiros - Pessoa Jurídica	10.000,00	7	2	01	P	025
3.3.90.39.00	Outros Serviços de Terceiros - Pessoa Jurídica	1.000,00	9	2	04	P	014
3.3.90.39.00	Outros Serviços de Terceiros - Pessoa Jurídica	377.000,00	9	2	15	P	167
3.3.90.39.00	Outros Serviços de Terceiros - Pessoa Jurídica	1.000,00	9	2	22	P	178
3.3.90.92.00	Despesas de Exercícios Anteriores	20.000,00	7	2	01	P	025
4.4.90.51.00	Obras e Instalações	1.000,00	0	1	00	P	000



## PREFEITURA MUNICIPAL DE PAULO AFONSO

AV APOLONIO SALES

CENTRO

C.N.P.J. : 14.217.327/0001-24

### Orçamento 2019 Quadro de Detalhamento da Despesa

4.4.90.51.00	Obras e Instalações	1.100.000,00	7	2	01	P	025
4.4.90.51.00	Obras e Instalações	492.000,00	9	2	04	P	014
4.4.90.51.00	Obras e Instalações	500.000,00	9	2	15	P	165
4.4.90.51.00	Obras e Instalações	1.000,00	9	2	22	P	178
4.4.90.52.00	Equipamentos e Material Permanente	1.000,00	0	1	00	P	000
4.4.90.52.00	Equipamentos e Material Permanente	10.000,00	7	2	01	P	025
4.4.90.52.00	Equipamentos e Material Permanente	1.000,00	9	2	04	P	014
4.4.90.52.00	Equipamentos e Material Permanente	300.000,00	9	2	15	P	166
4.4.90.52.00	Equipamentos e Material Permanente	1.000,00	9	2	22	P	178
4.4.90.61.00	Aquisição de Imóveis	10.000,00	7	2	01	P	025

**Total R\$ 3.058.000,00**

TOTAIS DA UNIDADE			
ATIVIDADES	31.510.450,00	DESPESAS CORRENTES	26.576.450,00
PROJETOS	0,00	DESPESAS DE CAPITAL	4.934.000,00
OPERACOES ESPECIAIS	0,00		
PESSOAL E ENCARGOS	10.076.000,00	TOTAL GERAL	31.510.450,00



**PREFEITURA MUNICIPAL DE PAULO AFONSO**

AV APOLONIO SALES  
CENTRO  
C.N.P.J. : 14.217.327/0001-24

**Orçamento 2019**  
**Quadro de Detalhamento da Despesa**

UNIDADE: 03.07.53 - FUNDEB

CLASSIFICAÇÃO PROGRAMÁTICA  
CLASSIFICAÇÃO ECONÔMICA

**12.122.007.2.201 - Manutenção dos Conselhos Municipais de Educação-Fundeb 40%** ID GDR FT PF DDR

3.3.90.14.00	Diárias – Civil	5.000,00	9	2	19	P	019
3.3.90.30.00	Material de Consumo	1.000,00	9	2	19	P	019
3.3.90.33.00	Passagens e Despesas com Locomoção	5.000,00	9	2	19	P	019
3.3.90.39.00	Outros Serviços de Terceiros - Pessoa Jurídica	1.000,00	9	2	19	P	019
4.4.90.52.00	Equipamentos e Material Permanente	5.000,00	9	2	19	P	019

**Total R\$ 17.000,00**

**12.365.007.2.291 - Cons., Ampl. e Ref. das Escolas, Equip. Esport. e Prédios da Edu. - FUNDEB 40%** ID GDR FT PF DDR

3.3.90.39.00	Outros Serviços de Terceiros - Pessoa Jurídica	1.000,00	9	2	19	P	019
4.4.90.51.00	Obras e Instalações	1.000,00	9	2	19	P	019
4.4.90.52.00	Equipamentos e Material Permanente	1.000,00	9	2	19	P	019
4.4.90.61.00	Aquisição de Imóveis	1.000,00	9	2	19	P	019

**Total R\$ 4.000,00**

**12.361.007.2.308 - Promoção de capacitação para profiss. da Edu. Básica - FUNDEB - 40%** ID GDR FT PF DDR

3.3.90.39.00	Outros Serviços de Terceiros - Pessoa Jurídica	10.000,00	9	2	19	P	019
--------------	--	-----------	---	---	----	---	-----

**Total R\$ 10.000,00**

**12.361.007.6.002 - Gestão das ações do Fundeb - 60%** ID GDR FT PF DDR

3.1.90.04.00	Contratação por Tempo Determinado	5.516.000,00	9	2	18	P	018
3.1.90.11.00	Vencimentos e Vantagens Fixas - Pessoal Civil	32.000.000,00	9	2	18	P	018
3.1.90.13.00	Obrigações Patronais	8.000.000,00	9	2	18	P	018
3.1.90.94.00	Indenizações e Restituições Trabalhistas	317.000,00	9	2	18	P	018
3.3.90.10.00	Outros Benefícios de Natureza Social	73.000,00	9	2	18	P	001

**Total R\$ 45.906.000,00**

**12.361.007.6.003 - Gestão das ações do Fundeb - 40%** ID GDR FT PF DDR

3.1.90.04.00	Contratação por Tempo Determinado	5.300.000,00	9	2	19	P	019
3.1.90.11.00	Vencimentos e Vantagens Fixas - Pessoal Civil	5.800.000,00	9	2	19	P	019
3.1.90.13.00	Obrigações Patronais	2.000.000,00	9	2	19	P	019
3.1.90.94.00	Indenizações e Restituições Trabalhistas	35.000,00	9	2	19	P	019
3.3.90.14.00	Diárias – Civil	2.000,00	9	2	19	P	001
3.3.90.30.00	Material de Consumo	150.000,00	9	2	19	P	019
3.3.90.33.00	Passagens e Despesas com Locomoção	1.000,00	9	2	19	P	019
3.3.90.39.00	Outros Serviços de Terceiros - Pessoa Jurídica	2.000.000,00	9	2	19	P	019
3.3.90.40.00	Serviços de Tecnologia da Informação e Comunicação – Pe	50.000,00	9	2	19	P	019
4.4.90.52.00	Equipamentos e Material Permanente	25.000,00	9	2	19	P	001

**Total R\$ 15.363.000,00**

**12.361.007.6.028 - Gestão das ações de Transp. Escolar da Edu. Básica - PNATE FUNDEB 40%** ID GDR FT PF DDR

3.3.90.39.00	Outros Serviços de Terceiros - Pessoa Jurídica	1.700.000,00	9	2	19	P	019
--------------	--	--------------	---	---	----	---	-----

**Total R\$ 1.700.000,00**

TOTAIS DA UNIDADE			
ATIVIDADES	63.000.000,00	DESPESAS CORRENTES	62.967.000,00
PROJETOS	0,00	DESPESAS DE CAPITAL	33.000,00
OPERACOES ESPECIAIS	0,00		
PESSOAL E ENCARGOS	58.968.000,00	TOTAL GERAL	63.000.000,00

TOTAIS DO ÓRGÃO/SECRETARIA			
ATIVIDADES	94.510.450,00	DESPESAS CORRENTES	89.543.450,00
PROJETOS	0,00	DESPESAS DE CAPITAL	4.967.000,00
OPERACOES ESPECIAIS	0,00		
PESSOAL E ENCARGOS	69.044.000,00	TOTAL GERAL	94.510.450,00



**PREFEITURA MUNICIPAL DE PAULO AFONSO**

AV APOLONIO SALES  
CENTRO  
C.N.P.J. : 14.217.327/0001-24

**Orçamento 2019**  
**Quadro de Detalhamento da Despesa**

**ÓRGÃO: 03.08.00 - SEC. MUN. DE INFRA-ESTRUTURA**

**UNIDADE: 03.08.08 - SEC. MUN. DE INFRA-ESTRUTURA**

**CLASSIFICAÇÃO PROGRAMÁTICA**

**CLASSIFICAÇÃO ECONÔMICA**

**17.512.003.1.107 - Construção, ampliação e manutenção da rede de esgoto.** **ID GDR FT PF DDR**

3.3.90.30.00	Material de Consumo	1.000,00	0	1	00	P	000
3.3.90.30.00	Material de Consumo	1.000,00	0	2	42	P	027
3.3.90.39.00	Outros Serviços de Terceiros - Pessoa Jurídica	901.000,00	0	1	00	P	000
3.3.90.39.00	Outros Serviços de Terceiros - Pessoa Jurídica	80.000,00	0	2	42	P	001
4.4.90.51.00	Obras e Instalações	1.000,00	0	1	00	P	000
4.4.90.51.00	Obras e Instalações	1.000,00	0	2	42	P	027

**Total R\$ 985.000,00**

**15.451.003.1.126 - Constr., manut. e reforma de edificações, equip. e espaços públ.** **ID GDR FT PF DDR**

3.3.90.30.00	Material de Consumo	1.000,00	0	1	00	P	000
3.3.90.30.00	Material de Consumo	1.000,00	0	2	42	P	027
3.3.90.39.00	Outros Serviços de Terceiros - Pessoa Jurídica	410.000,00	0	1	00	P	000
3.3.90.39.00	Outros Serviços de Terceiros - Pessoa Jurídica	5.000,00	8	2	16	P	001
4.4.90.51.00	Obras e Instalações	3.800.000,00	0	1	00	P	000
4.4.90.51.00	Obras e Instalações	174.000,00	9	2	24	P	001
4.4.90.51.00	Obras e Instalações	1.000,00	0	2	42	P	027
4.4.90.52.00	Equipamentos e Material Permanente	50.000,00	9	2	24	P	188

**Total R\$ 4.442.000,00**

**15.451.003.1.127 - Pavimentação e recuperação de vias** **ID GDR FT PF DDR**

3.3.90.39.00	Outros Serviços de Terceiros - Pessoa Jurídica	510.000,00	0	1	00	P	000
3.3.90.39.00	Outros Serviços de Terceiros - Pessoa Jurídica	175.000,00	8	2	16	P	016
3.3.90.39.00	Outros Serviços de Terceiros - Pessoa Jurídica	100.000,00	9	2	24	P	188
3.3.90.39.00	Outros Serviços de Terceiros - Pessoa Jurídica	30.000,00	0	2	42	P	027
4.4.90.51.00	Obras e Instalações	9.238.000,00	0	1	00	P	000
4.4.90.51.00	Obras e Instalações	5.000,00	8	2	16	P	016
4.4.90.51.00	Obras e Instalações	1.410.000,00	9	2	24	P	188
4.4.90.51.00	Obras e Instalações	1.940.000,00	0	2	42	P	027
4.4.90.51.00	Obras e Instalações	16.000,00	0	2	92	P	001

**Total R\$ 13.424.000,00**

**15.451.003.1.128 - Const., reforma, ampl. e manut. do sistema de iluminação pública.** **ID GDR FT PF DDR**

3.3.90.30.00	Material de Consumo	1.000,00	0	1	00	P	000
3.3.90.30.00	Material de Consumo	1.000,00	0	2	42	P	027
3.3.90.39.00	Outros Serviços de Terceiros - Pessoa Jurídica	6.245.000,00	0	1	00	P	000
3.3.90.39.00	Outros Serviços de Terceiros - Pessoa Jurídica	370.000,00	0	2	42	P	027
4.4.90.51.00	Obras e Instalações	1.000,00	0	2	42	P	027

**Total R\$ 6.618.000,00**

**15.451.003.1.142 - Construção Ciclovía.** **ID GDR FT PF DDR**

4.4.90.51.00	Obras e Instalações	1.000.000,00	0	1	00	P	000
4.4.90.51.00	Obras e Instalações	1.010.000,00	9	2	24	P	188
4.4.90.51.00	Obras e Instalações	100.000,00	0	2	42	P	027
4.4.90.52.00	Equipamentos e Material Permanente	50.000,00	0	1	00	P	000

**Total R\$ 2.160.000,00**

**04.122.011.2.232 - Gestão das Ações de Infra Estrutura** **ID GDR FT PF DDR**

3.1.90.04.00	Contratação por Tempo Determinado	1.050.000,00	0	1	00	P	000
3.1.90.11.00	Vencimentos e Vantagens Fixas - Pessoal Civil	1.600.000,00	0	1	00	P	000
3.1.90.13.00	Obrigações Patronais	550.000,00	0	1	00	P	000
3.1.90.94.00	Indenizações e Restituições Trabalhistas	10.000,00	0	1	00	P	000
3.3.90.14.00	Diárias - Civil	30.000,00	0	1	00	P	000
3.3.90.30.00	Material de Consumo	950.000,00	0	1	00	P	000



**PREFEITURA MUNICIPAL DE PAULO AFONSO**

AV APOLONIO SALES  
CENTRO  
C.N.P.J. : 14.217.327/0001-24

**Orçamento 2019**  
**Quadro de Detalhamento da Despesa**

3.3.90.30.00	Material de Consumo	1.000,00	0	2	42	P	027
3.3.90.36.00	Outros Serviços de Terceiros - Pessoa Física	510.000,00	0	1	00	P	000
3.3.90.36.00	Outros Serviços de Terceiros - Pessoa Física	1.000,00	0	2	42	P	027
3.3.90.39.00	Outros Serviços de Terceiros - Pessoa Jurídica	1.350.000,00	0	1	00	P	000
3.3.90.39.00	Outros Serviços de Terceiros - Pessoa Jurídica	50.000,00	8	2	16	P	016
3.3.90.39.00	Outros Serviços de Terceiros - Pessoa Jurídica	10.000,00	9	2	24	P	188
3.3.90.39.00	Outros Serviços de Terceiros - Pessoa Jurídica	50.000,00	0	2	42	P	027
3.3.90.40.00	Serviços de Tecnologia da Informação e Comunicação – Pe	5.000,00	0	1	00	P	000
3.3.90.47.00	Obrigações Tributárias e Contributivas	5.000,00	8	2	16	P	001
3.3.90.92.00	Despesas de Exercícios Anteriores	2.000,00	0	1	00	P	000
3.3.90.92.00	Despesas de Exercícios Anteriores	1.000,00	0	2	42	P	027
4.4.90.51.00	Obras e Instalações	50.000,00	0	1	00	P	000
4.4.90.51.00	Obras e Instalações	1.000,00	0	2	42	P	027
4.4.90.51.00	Obras e Instalações	2.000,00	0	1	92	P	001
4.4.90.52.00	Equipamentos e Material Permanente	5.000,00	0	1	00	P	000
4.4.90.52.00	Equipamentos e Material Permanente	1.000,00	0	2	42	P	027
4.4.90.52.00	Equipamentos e Material Permanente	2.000,00	0	1	92	P	001
4.5.90.61.00	Aquisição de Imóveis	20.000,00	0	1	00	P	000
		<b>Total R\$ 6.256.000,00</b>					

**15.451.003.5.074 - Constr. e/ou Ampl. e Ref. da Ponte de Acesso a Ilha de Paulo Afonso**

		ID	GDR	FT	PF	DDR
3.3.90.39.00	Outros Serviços de Terceiros - Pessoa Jurídica	1.000,00	0	1	00	P 000
4.4.90.51.00	Obras e Instalações	10.000,00	9	2	24	P 188
4.4.90.51.00	Obras e Instalações	1.000,00	0	2	42	P 027
		<b>Total R\$ 12.000,00</b>				

TOTAIS DA UNIDADE			
ATIVIDADES	6.256.000,00	DESPESAS CORRENTES	15.008.000,00
PROJETOS	27.641.000,00	DESPESAS DE CAPITAL	18.889.000,00
OPERACOES ESPECIAIS	0,00		
PESSOAL E ENCARGOS	3.210.000,00	TOTAL GERAL	33.897.000,00

TOTAIS DO ÓRGÃO/SECRETARIA			
ATIVIDADES	6.256.000,00	DESPESAS CORRENTES	15.008.000,00
PROJETOS	27.641.000,00	DESPESAS DE CAPITAL	18.889.000,00
OPERACOES ESPECIAIS	0,00		
PESSOAL E ENCARGOS	3.210.000,00	TOTAL GERAL	33.897.000,00



**PREFEITURA MUNICIPAL DE PAULO AFONSO**

AV APOLONIO SALES  
CENTRO  
C.N.P.J. : 14.217.327/0001-24

**Orçamento 2019**  
**Quadro de Detalhamento da Despesa**

**ÓRGÃO: 03.09.00 - SEC. MUNICIPAL DE MEIO AMBIENTE**

**UNIDADE: 03.09.09 - SEC. MUNICIPAL DE MEIO AMBIENTE**

**CLASSIFICAÇÃO PROGRAMÁTICA**

**CLASSIFICAÇÃO ECONÔMICA**

<b>18.122.011.2.105 - Gestão das Ações da Secretaria de Meio Ambiente</b>			<b>ID</b>	<b>GDR</b>	<b>FT</b>	<b>PF</b>	<b>DDR</b>
3.1.90.04.00	Contratação por Tempo Determinado	1.240.000,00	0	1	00	P	000
3.1.90.11.00	Vencimentos e Vantagens Fixas - Pessoal Civil	800.000,00	0	1	00	P	000
3.1.90.13.00	Obrigações Patronais	420.000,00	0	1	00	P	000
3.1.90.94.00	Indenizações e Restituições Trabalhistas	25.000,00	0	1	00	P	000
3.3.90.14.00	Diárias - Civil	20.000,00	0	1	00	P	000
3.3.90.30.00	Material de Consumo	530.000,00	0	1	00	P	000
3.3.90.35.00	Serviços de Consultoria	230.000,00	0	1	00	P	000
3.3.90.35.00	Serviços de Consultoria	1.000,00	0	1	42	P	027
3.3.90.36.00	Outros Serviços de Terceiros - Pessoa Física	5.000,00	0	1	00	P	000
3.3.90.39.00	Outros Serviços de Terceiros - Pessoa Jurídica	180.000,00	0	1	00	P	000
3.3.90.39.00	Outros Serviços de Terceiros - Pessoa Jurídica	1.000,00	0	2	42	P	027
3.3.90.92.00	Despesas de Exercícios Anteriores	5.000,00	0	1	00	P	000
3.3.90.92.00	Despesas de Exercícios Anteriores	1.000,00	0	2	42	P	027
4.4.90.52.00	Equipamentos e Material Permanente	3.000,00	0	1	00	P	000
4.4.90.52.00	Equipamentos e Material Permanente	1.000,00	0	2	42	P	027
<b>Total R\$ 3.462.000,00</b>							

<b>15.452.004.2.112 - Serviços de Limpeza de lixo,Logradouro publicos e patios de feira</b>			<b>ID</b>	<b>GDR</b>	<b>FT</b>	<b>PF</b>	<b>DDR</b>
3.3.90.30.00	Material de Consumo	690.000,00	0	1	00	P	000
3.3.90.30.00	Material de Consumo	1.000,00	0	2	42	P	027
3.3.90.36.00	Outros Serviços de Terceiros - Pessoa Física	3.000,00	0	1	00	P	000
3.3.90.39.00	Outros Serviços de Terceiros - Pessoa Jurídica	8.918.000,00	0	1	00	P	000
3.3.90.39.00	Outros Serviços de Terceiros - Pessoa Jurídica	5.838.000,00	0	2	42	P	027
3.3.90.39.00	Outros Serviços de Terceiros - Pessoa Jurídica	30.000,00	0	2	92	P	254
3.3.90.92.00	Despesas de Exercícios Anteriores	5.000,00	0	2	42	P	027
4.4.90.51.00	Obras e Instalações	20.000,00	0	2	92	P	254
4.4.90.52.00	Equipamentos e Material Permanente	1.600.000,00	0	1	00	P	000
4.4.90.52.00	Equipamentos e Material Permanente	50.000,00	0	2	42	P	027
4.4.90.52.00	Equipamentos e Material Permanente	20.000,00	0	2	92	P	254
<b>Total R\$ 17.175.000,00</b>							

<b>18.541.004.6.034 - Manutenção do Aterro Sanitario</b>			<b>ID</b>	<b>GDR</b>	<b>FT</b>	<b>PF</b>	<b>DDR</b>
3.3.90.30.00	Material de Consumo	1.000,00	0	1	00	P	000
3.3.90.39.00	Outros Serviços de Terceiros - Pessoa Jurídica	150.000,00	0	1	00	P	000
3.3.90.39.00	Outros Serviços de Terceiros - Pessoa Jurídica	1.000,00	0	2	42	P	027
4.4.90.51.00	Obras e Instalações	200.000,00	0	1	00	P	000
4.4.90.52.00	Equipamentos e Material Permanente	255.000,00	9	2	24	P	188
4.4.90.52.00	Equipamentos e Material Permanente	1.000,00	0	2	42	P	027
<b>Total R\$ 608.000,00</b>							

<b>TOTAIS DA UNIDADE</b>			
ATIVIDADES	21.245.000,00	DESPESAS CORRENTES	19.095.000,00
PROJETOS	0,00	DESPESAS DE CAPITAL	2.150.000,00
OPERACOES ESPECIAIS	0,00		
PESSOAL E ENCARGOS	2.485.000,00	TOTAL GERAL	21.245.000,00

<b>TOTAIS DO ÓRGÃO/SECRETARIA</b>			
ATIVIDADES	21.245.000,00	DESPESAS CORRENTES	19.095.000,00
PROJETOS	0,00	DESPESAS DE CAPITAL	2.150.000,00
OPERACOES ESPECIAIS	0,00		
PESSOAL E ENCARGOS	2.485.000,00	TOTAL GERAL	21.245.000,00



**PREFEITURA MUNICIPAL DE PAULO AFONSO**

AV APOLONIO SALES  
CENTRO  
C.N.P.J. : 14.217.327/0001-24

**Orçamento 2019**  
**Quadro de Detalhamento da Despesa**

**ÓRGÃO: 03.10.00 - SEC. MUNICIPAL DE AGRICULTURA E AQUICULTURA**

**UNIDADE: 03.10.10 - SEC. MUNICIPAL DE AGRICULTURA E AQUICULTURA**

**CLASSIFICAÇÃO PROGRAMÁTICA**

**CLASSIFICAÇÃO ECONÔMICA**

<b>20.122.011.2.120 - Gestão das ações da Secretaria de Agricultura e Aquicultura</b>			<b>ID</b>	<b>GDR</b>	<b>FT</b>	<b>PF</b>	<b>DDR</b>
3.1.90.04.00	Contratação por Tempo Determinado	1.100.000,00	0	1	00	P	000
3.1.90.11.00	Vencimentos e Vantagens Fixas - Pessoal Civil	1.400.000,00	0	1	00	P	000
3.1.90.13.00	Obrigações Patronais	500.000,00	0	1	00	P	000
3.1.90.94.00	Indenizações e Restituições Trabalhistas	20.000,00	0	1	00	P	000
3.3.50.43.00	Subvenções Sociais	20.000,00	0	1	00	P	000
3.3.90.14.00	Diárias - Civil	40.000,00	0	1	00	P	000
3.3.90.30.00	Material de Consumo	950.000,00	0	1	00	P	000
3.3.90.30.00	Material de Consumo	4.500,00	9	2	24	P	188
3.3.90.31.00	Premiações Culturais, Artísticas, Científicas, Desportivas e	1.000,00	0	1	00	P	000
3.3.90.35.00	Serviços de Consultoria	10.000,00	0	1	00	P	000
3.3.90.36.00	Outros Serviços de Terceiros - Pessoa Física	120.000,00	0	1	00	P	000
3.3.90.39.00	Outros Serviços de Terceiros - Pessoa Jurídica	1.860.000,00	0	1	00	P	000
3.3.90.39.00	Outros Serviços de Terceiros - Pessoa Jurídica	5.000,00	0	2	42	P	027
3.3.90.48.00	Outros Auxílios Financeiros a Pessoas Físicas	1.000,00	0	1	00	P	000
3.3.90.92.00	Despesas de Exercícios Anteriores	9.000,00	0	1	00	P	000
4.4.90.52.00	Equipamentos e Material Permanente	1.000.000,00	0	1	00	P	000
<b>Total R\$ 7.040.500,00</b>							

<b>20.605.005.6.030 - Programa de Abastecimento de Água no Município</b>			<b>ID</b>	<b>GDR</b>	<b>FT</b>	<b>PF</b>	<b>DDR</b>
3.3.90.36.00	Outros Serviços de Terceiros - Pessoa Física	10.000,00	0	1	00	P	000
3.3.90.39.00	Outros Serviços de Terceiros - Pessoa Jurídica	2.400.000,00	0	1	00	P	000
3.3.90.39.00	Outros Serviços de Terceiros - Pessoa Jurídica	4.500,00	9	2	24	P	188
3.3.90.39.00	Outros Serviços de Terceiros - Pessoa Jurídica	45.000,00	0	2	42	P	027
<b>Total R\$ 2.459.500,00</b>							

<b>TOTAIS DA UNIDADE</b>			
ATIVIDADES	9.500.000,00	DESPESAS CORRENTES	8.500.000,00
PROJETOS	0,00	DESPESAS DE CAPITAL	1.000.000,00
OPERACOES ESPECIAIS	0,00		
PESSOAL E ENCARGOS	3.020.000,00	TOTAL GERAL	9.500.000,00

<b>TOTAIS DO ÓRGÃO/SECRETARIA</b>			
ATIVIDADES	9.500.000,00	DESPESAS CORRENTES	8.500.000,00
PROJETOS	0,00	DESPESAS DE CAPITAL	1.000.000,00
OPERACOES ESPECIAIS	0,00		
PESSOAL E ENCARGOS	3.020.000,00	TOTAL GERAL	9.500.000,00



**PREFEITURA MUNICIPAL DE PAULO AFONSO**

AV APOLONIO SALES  
CENTRO  
C.N.P.J. : 14.217.327/0001-24

**Orçamento 2019**  
**Quadro de Detalhamento da Despesa**

**ÓRGÃO: 03.11.00 - SECRETARIA MUNICIPAL DE DESENVOLVIMENTO SOCIAL**

**UNIDADE: 03.11.11 - SECRETARIA MUNICIPAL DE DESENVOLVIMENTO SOCIAL**

**CLASSIFICAÇÃO PROGRAMÁTICA**

**CLASSIFICAÇÃO ECONÔMICA**

<b>08.122.011.2.142 - Gestão das Ações da Assistência Social</b>			<b>ID</b>	<b>GDR</b>	<b>FT</b>	<b>PF</b>	<b>DDR</b>
3.1.90.04.00	Contratação por Tempo Determinado	2.800.000,00	0	1	00	P	000
3.1.90.11.00	Vencimentos e Vantagens Fixas - Pessoal Civil	2.200.000,00	0	1	00	P	000
3.1.90.11.00	Vencimentos e Vantagens Fixas - Pessoal Civil	100.000,00	9	2	29	P	237
3.1.90.13.00	Obrigações Patronais	1.500.000,00	0	1	00	P	000
3.1.90.94.00	Indenizações e Restituições Trabalhistas	100.000,00	0	1	00	P	000
3.3.20.93.00	Indenizações e Restituições	238.800,00	9	2	24	P	184
3.3.50.41.00	Contribuições	2.000,00	0	1	00	P	000
3.3.90.14.00	Diárias - Civil	70.000,00	0	1	00	P	000
3.3.90.30.00	Material de Consumo	350.000,00	0	1	00	P	000
3.3.90.32.00	Material, Bem ou Serviço para Distribuição Gratuita	100.000,00	0	1	00	P	000
3.3.90.32.00	Material, Bem ou Serviço para Distribuição Gratuita	5.000,00	8	2	30	P	001
3.3.90.33.00	Passagens e Despesas com Locomoção	200.000,00	0	1	00	P	000
3.3.90.35.00	Serviços de Consultoria	210.000,00	0	1	00	P	000
3.3.90.36.00	Outros Serviços de Terceiros - Pessoa Física	250.000,00	0	1	00	P	000
3.3.90.36.00	Outros Serviços de Terceiros - Pessoa Física	1.000,00	9	2	24	P	001
3.3.90.39.00	Outros Serviços de Terceiros - Pessoa Jurídica	1.447.000,00	0	1	00	P	000
3.3.90.39.00	Outros Serviços de Terceiros - Pessoa Jurídica	32.200,00	9	2	24	P	188
3.3.90.39.00	Outros Serviços de Terceiros - Pessoa Jurídica	40.000,00	8	2	28	P	001
3.3.90.39.00	Outros Serviços de Terceiros - Pessoa Jurídica	5.000,00	8	2	30	P	026
3.3.90.39.00	Outros Serviços de Terceiros - Pessoa Jurídica	10.000,00	0	2	42	P	027
3.3.90.92.00	Despesas de Exercícios Anteriores	10.000,00	0	1	00	P	000
4.4.90.51.00	Obras e Instalações	1.000,00	0	1	00	P	000
4.4.90.52.00	Equipamentos e Material Permanente	90.000,00	0	1	00	P	000
		<b>Total R\$ 9.762.000,00</b>					

<b>08.244.008.2.182 - Manutenção das Ações de Segurança Alimentar e Nutricional</b>			<b>ID</b>	<b>GDR</b>	<b>FT</b>	<b>PF</b>	<b>DDR</b>
3.1.90.04.00	Contratação por Tempo Determinado	100.000,00	0	1	00	P	000
3.1.90.11.00	Vencimentos e Vantagens Fixas - Pessoal Civil	80.000,00	0	1	00	P	000
3.3.90.30.00	Material de Consumo	5.000,00	0	1	00	P	000
3.3.90.39.00	Outros Serviços de Terceiros - Pessoa Jurídica	800.000,00	0	1	00	P	000
3.3.90.39.00	Outros Serviços de Terceiros - Pessoa Jurídica	1.648.000,00	0	2	42	P	027
		<b>Total R\$ 2.633.000,00</b>					

<b>TOTAIS DA UNIDADE</b>			
ATIVIDADES	12.395.000,00	DESPESAS CORRENTES	12.304.000,00
PROJETOS	0,00	DESPESAS DE CAPITAL	91.000,00
OPERACOES ESPECIAIS	0,00		
PESSOAL E ENCARGOS	6.880.000,00	TOTAL GERAL	12.395.000,00



**PREFEITURA MUNICIPAL DE PAULO AFONSO**

AV APOLONIO SALES  
CENTRO  
C.N.P.J. : 14.217.327/0001-24

**Orçamento 2019**  
**Quadro de Detalhamento da Despesa**

**UNIDADE: 03.11.51 - FUNDO MUNICIPAL DE ASSISTÊNCIA SOCIAL**

**CLASSIFICAÇÃO PROGRAMÁTICA**  
**CLASSIFICAÇÃO ECONÔMICA**

<b>08.244.008.2.143 - Manut. dos Benef. Event. e Benef. assistenciais (BPC E BPC NA ESCOLA)</b>			ID	GDR	FT	PF	DDR
3.3.90.32.00	Material, Bem ou Serviço para Distribuição Gratuita	10.000,00	0	1	00	P	000
3.3.90.32.00	Material, Bem ou Serviço para Distribuição Gratuita	10.000,00	8	2	28	P	201
3.3.90.39.00	Outros Serviços de Terceiros - Pessoa Jurídica	1.000,00	9	2	28	P	201
3.3.90.39.00	Outros Serviços de Terceiros - Pessoa Jurídica	2.000,00	9	2	29	P	229
<b>Total R\$ 23.000,00</b>							

<b>08.244.008.2.155 - Manutenção das Ações do Programa Bolsa Família (IGD).</b>			ID	GDR	FT	PF	DDR
3.3.90.14.00	Diárias – Civil	20.000,00	9	2	29	P	218
3.3.90.30.00	Material de Consumo	40.000,00	9	2	29	P	218
3.3.90.36.00	Outros Serviços de Terceiros - Pessoa Física	50.000,00	9	2	29	P	218
3.3.90.39.00	Outros Serviços de Terceiros - Pessoa Jurídica	520.000,00	9	2	29	P	218
4.4.90.52.00	Equipamentos e Material Permanente	100.000,00	9	2	29	P	184
<b>Total R\$ 730.000,00</b>							

<b>08.244.008.3.000 - Promoção e Integração ao Mundo do Trabalho (ACESSUAS)</b>			ID	GDR	FT	PF	DDR
3.1.90.04.00	Contratação por Tempo Determinado	10.000,00	0	1	00	P	000
3.3.90.30.00	Material de Consumo	10.000,00	9	2	29	P	231
3.3.90.36.00	Outros Serviços de Terceiros - Pessoa Física	10.000,00	9	2	29	P	231
3.3.90.39.00	Outros Serviços de Terceiros - Pessoa Jurídica	40.000,00	9	2	29	P	231
<b>Total R\$ 70.000,00</b>							

<b>08.244.008.6.026 - Manutenção do Programa de Transferencia de Rendas - Paulo Afonso Cidadania</b>			ID	GDR	FT	PF	DDR
3.3.90.48.00	Outros Auxílios Financeiros a Pessoas Físicas	3.000.000,00	0	1	00	P	000
<b>Total R\$ 3.000.000,00</b>							

<b>08.244.008.6.032 - APRIMORAMENTO DA GESTÃO DO SUAS</b>			ID	GDR	FT	PF	DDR
3.3.90.14.00	Diárias – Civil	40.000,00	9	2	29	P	230
3.3.90.30.00	Material de Consumo	10.000,00	9	2	29	P	230
3.3.90.36.00	Outros Serviços de Terceiros - Pessoa Física	17.000,00	9	2	29	P	230
3.3.90.39.00	Outros Serviços de Terceiros - Pessoa Jurídica	60.000,00	9	2	29	P	230
<b>Total R\$ 127.000,00</b>							

<b>08.244.008.8.002 - Manutenção da Proteção Social Básica</b>			ID	GDR	FT	PF	DDR
3.1.90.04.00	Contratação por Tempo Determinado	500.000,00	0	1	00	P	000
3.1.90.11.00	Vencimentos e Vantagens Fixas - Pessoal Civil	150.000,00	0	1	00	P	000
3.3.90.30.00	Material de Consumo	50.000,00	8	2	28	P	203
3.3.90.30.00	Material de Consumo	390.000,00	9	2	29	P	220
3.3.90.36.00	Outros Serviços de Terceiros - Pessoa Física	10.000,00	8	2	28	P	203
3.3.90.36.00	Outros Serviços de Terceiros - Pessoa Física	210.000,00	9	2	29	P	220
3.3.90.39.00	Outros Serviços de Terceiros - Pessoa Jurídica	40.000,00	8	2	28	P	203
3.3.90.39.00	Outros Serviços de Terceiros - Pessoa Jurídica	500.000,00	9	2	29	P	222
4.4.90.52.00	Equipamentos e Material Permanente	100.000,00	9	2	29	P	222
<b>Total R\$ 1.950.000,00</b>							

<b>08.244.008.8.003 - Manutenção da Proteção Social Especial de Média Complexidade</b>			ID	GDR	FT	PF	DDR
3.1.90.04.00	Contratação por Tempo Determinado	250.000,00	0	1	00	P	000
3.1.90.04.00	Contratação por Tempo Determinado	18.000,00	9	2	29	P	231
3.1.90.11.00	Vencimentos e Vantagens Fixas - Pessoal Civil	50.000,00	0	1	00	P	000
3.3.50.41.00	Contribuições	43.000,00	8	2	28	P	205
3.3.50.41.00	Contribuições	10.000,00	9	2	29	P	231
3.3.90.30.00	Material de Consumo	30.000,00	8	2	28	P	204
3.3.90.30.00	Material de Consumo	70.000,00	9	2	29	P	231
3.3.90.36.00	Outros Serviços de Terceiros - Pessoa Física	41.000,00	8	2	28	P	204
3.3.90.36.00	Outros Serviços de Terceiros - Pessoa Física	100.000,00	9	2	29	P	231



**PREFEITURA MUNICIPAL DE PAULO AFONSO**

AV APOLONIO SALES  
CENTRO  
C.N.P.J. : 14.217.327/0001-24

**Orçamento 2019**  
**Quadro de Detalhamento da Despesa**

3.3.90.39.00	Outros Serviços de Terceiros - Pessoa Jurídica	90.000,00	8	2	28	P	204
3.3.90.39.00	Outros Serviços de Terceiros - Pessoa Jurídica	142.000,00	9	2	29	P	231
4.4.90.52.00	Equipamentos e Material Permanente	5.000,00	9	2	29	P	227
		<b>Total R\$ 849.000,00</b>					

**08.244.008.8.004 - Manutenção da Proteção Social Especial de Alta Complexidade**

**ID GDR FT PF DDR**

3.3.50.41.00	Contribuições	40.000,00	8	2	28	P	210
3.3.50.41.00	Contribuições	50.000,00	9	2	29	P	226
3.3.90.14.00	Diárias – Civil	5.000,00	9	2	29	P	225
3.3.90.30.00	Material de Consumo	5.000,00	0	1	00	P	000
3.3.90.30.00	Material de Consumo	5.000,00	8	2	28	P	209
3.3.90.30.00	Material de Consumo	95.000,00	9	2	29	P	225
3.3.90.36.00	Outros Serviços de Terceiros - Pessoa Física	35.000,00	8	2	28	P	195
3.3.90.36.00	Outros Serviços de Terceiros - Pessoa Física	10.000,00	9	2	29	P	226
3.3.90.39.00	Outros Serviços de Terceiros - Pessoa Jurídica	65.000,00	8	2	28	P	195
3.3.90.39.00	Outros Serviços de Terceiros - Pessoa Jurídica	15.000,00	9	2	29	P	226
4.4.90.52.00	Equipamentos e Material Permanente	3.000,00	9	2	29	P	226
		<b>Total R\$ 328.000,00</b>					

**08.244.008.8.006 - Manutenção de outras ações de Proteção Social**

**ID GDR FT PF DDR**

3.3.50.41.00	Contribuições	50.000,00	0	1	00	P	000
3.3.90.14.00	Diárias – Civil	5.000,00	0	1	00	P	000
3.3.90.14.00	Diárias – Civil	10.000,00	9	2	29	P	237
3.3.90.30.00	Material de Consumo	15.000,00	9	2	29	P	237
3.3.90.36.00	Outros Serviços de Terceiros - Pessoa Física	8.000,00	9	2	29	P	237
3.3.90.39.00	Outros Serviços de Terceiros - Pessoa Jurídica	75.000,00	9	2	29	P	237
		<b>Total R\$ 163.000,00</b>					

**08.241.008.8.021 - Apoio as ações de Promoção, Proteção e Defesa dos Direitos do Idoso**

**ID GDR FT PF DDR**

3.1.90.04.00	Contratação por Tempo Determinado	10.000,00	0	1	00	P	000
3.1.90.11.00	Vencimentos e Vantagens Fixas - Pessoal Civil	10.000,00	0	1	00	P	000
3.3.50.41.00	Contribuições	10.000,00	0	1	00	P	000
3.3.90.14.00	Diárias – Civil	10.000,00	0	1	00	P	000
3.3.90.30.00	Material de Consumo	10.000,00	0	1	00	P	000
3.3.90.35.00	Serviços de Consultoria	10.000,00	0	1	00	P	000
3.3.90.36.00	Outros Serviços de Terceiros - Pessoa Física	10.000,00	0	1	00	P	000
3.3.90.39.00	Outros Serviços de Terceiros - Pessoa Jurídica	10.000,00	0	1	00	P	000
4.4.90.52.00	Equipamentos e Material Permanente	20.000,00	0	1	00	P	000
		<b>Total R\$ 100.000,00</b>					

TOTAIS DA UNIDADE			
ATIVIDADES	7.270.000,00	DESPESAS CORRENTES	7.112.000,00
PROJETOS	70.000,00	DESPESAS DE CAPITAL	228.000,00
OPERACOES ESPECIAIS	0,00		
PESSOAL E ENCARGOS	998.000,00	TOTAL GERAL	7.340.000,00



**PREFEITURA MUNICIPAL DE PAULO AFONSO**

AV APOLONIO SALES  
CENTRO  
C.N.P.J. : 14.217.327/0001-24

**Orçamento 2019**  
**Quadro de Detalhamento da Despesa**

**UNIDADE: 03.11.52 - FUNDO MUN. DO DIREITO DA CRIANÇA E DO ADOLESCENTE**

**CLASSIFICAÇÃO PROGRAMÁTICA**

**CLASSIFICAÇÃO ECONÔMICA**

<b>08.243.008.2.147 - Apoio as ações de Promoção dos direitos da Criança e do Adolescente</b>		<b>ID</b>	<b>GDR</b>	<b>FT</b>	<b>PF</b>	<b>DDR</b>
3.1.90.04.00	Contratação por Tempo Determinado	50.000,00	0	1	00	P 000
3.1.90.11.00	Vencimentos e Vantagens Fixas - Pessoal Civil	10.000,00	0	1	00	P 000
3.3.50.41.00	Contribuições	350.000,00	0	1	00	P 000
3.3.90.14.00	Diárias – Civil	50.000,00	0	1	00	P 000
3.3.90.33.00	Passagens e Despesas com Locomoção	10.000,00	0	1	00	P 000
3.3.90.35.00	Serviços de Consultoria	5.000,00	0	1	00	P 000
3.3.90.36.00	Outros Serviços de Terceiros - Pessoa Física	30.000,00	0	1	00	P 000
3.3.90.39.00	Outros Serviços de Terceiros - Pessoa Jurídica	200.000,00	0	1	00	P 000
3.3.90.93.00	Indenizações e Restituições	10.000,00	0	1	00	P 000
<b>Total R\$ 715.000,00</b>						

<b>TOTAIS DA UNIDADE</b>			
ATIVIDADES	715.000,00	DESPESAS CORRENTES	715.000,00
PROJETOS	0,00	DESPESAS DE CAPITAL	0,00
OPERACOES ESPECIAIS	0,00		
PESSOAL E ENCARGOS	60.000,00	TOTAL GERAL	715.000,00



**PREFEITURA MUNICIPAL DE PAULO AFONSO**

AV APOLONIO SALES  
CENTRO  
C.N.P.J. : 14.217.327/0001-24

**Orçamento 2019**  
**Quadro de Detalhamento da Despesa**

**UNIDADE: 03.11.54 - FUNDO MUNICIPAL DE HABITAÇÃO E INTERESSE SOCIAL**

**CLASSIFICAÇÃO PROGRAMÁTICA**

**CLASSIFICAÇÃO ECONÔMICA**

**08.244.008.5.024 - Melhorando a Habitação e a Habitabilidade**

			ID	GDR	FT	PF	DDR
3.3.90.32.00	Material, Bem ou Serviço para Distribuição Gratuita	700.000,00	0	1	00	P	000
3.3.90.39.00	Outros Serviços de Terceiros - Pessoa Jurídica	5.000,00	0	1	00	P	000
3.3.90.39.00	Outros Serviços de Terceiros - Pessoa Jurídica	200.000,00	9	2	24	P	188
4.4.90.51.00	Obras e Instalações	25.000,00	0	1	00	P	000
4.4.90.51.00	Obras e Instalações	10.000,00	9	2	24	P	192
4.4.90.51.00	Obras e Instalações	610.000,00	0	2	42	P	027

**Total R\$ 1.550.000,00**

<b>TOTAIS DA UNIDADE</b>			
ATIVIDADES	0,00	DESPESAS CORRENTES	905.000,00
PROJETOS	1.550.000,00	DESPESAS DE CAPITAL	645.000,00
OPERACOES ESPECIAIS	0,00		
PESSOAL E ENCARGOS	0,00	TOTAL GERAL	1.550.000,00

<b>TOTAIS DO ÓRGÃO/SECRETARIA</b>			
ATIVIDADES	20.380.000,00	DESPESAS CORRENTES	21.036.000,00
PROJETOS	1.620.000,00	DESPESAS DE CAPITAL	964.000,00
OPERACOES ESPECIAIS	0,00		
PESSOAL E ENCARGOS	7.938.000,00	TOTAL GERAL	22.000.000,00



**PREFEITURA MUNICIPAL DE PAULO AFONSO**

AV APOLONIO SALES  
CENTRO  
C.N.P.J. : 14.217.327/0001-24

**Orçamento 2019**  
**Quadro de Detalhamento da Despesa**

<b>ÓRGÃO: 03.12.00 - ADMINISTRAÇÃO DO BTN</b>
<b>UNIDADE: 03.12.12 - ADMINISTRAÇÃO DO BTN</b>
<b>CLASSIFICAÇÃO PROGRAMÁTICA</b>
<b>CLASSIFICAÇÃO ECONÔMICA</b>

<b>04.122.011.6.006 - Gestão das ações do BTN</b>		<b>ID GDR FT PF DDR</b>					
3.1.90.04.00	Contratação por Tempo Determinado	500.000,00	0	1	00	P	000
3.1.90.11.00	Vencimentos e Vantagens Fixas - Pessoal Civil	650.000,00	0	1	00	P	000
3.1.90.13.00	Obrigações Patronais	250.000,00	0	1	00	P	000
3.1.90.94.00	Indenizações e Restituições Trabalhistas	20.000,00	0	1	00	P	000
3.1.90.96.00	Ressarcimento de Despesas de Pessoal Requisitado	500.000,00	0	1	00	P	000
3.3.90.14.00	Diárias – Civil	10.000,00	0	1	00	P	000
3.3.90.30.00	Material de Consumo	70.000,00	0	1	00	P	000
3.3.90.36.00	Outros Serviços de Terceiros - Pessoa Física	80.000,00	0	1	00	P	000
3.3.90.39.00	Outros Serviços de Terceiros - Pessoa Jurídica	450.000,00	0	1	00	P	000
3.3.90.92.00	Despesas de Exercícios Anteriores	5.000,00	0	1	00	P	000
4.4.90.51.00	Obras e Instalações	3.415.000,00	0	1	00	P	000
4.4.90.52.00	Equipamentos e Material Permanente	50.000,00	0	1	00	P	000
		<b>Total R\$ 6.000.000,00</b>					

<b>TOTAIS DA UNIDADE</b>			
ATIVIDADES	6.000.000,00	DESPESAS CORRENTES	2.535.000,00
PROJETOS	0,00	DESPESAS DE CAPITAL	3.465.000,00
OPERACOES ESPECIAIS	0,00		
PESSOAL E ENCARGOS	1.920.000,00	TOTAL GERAL	6.000.000,00

<b>TOTAIS DO ÓRGÃO/SECRETARIA</b>			
ATIVIDADES	6.000.000,00	DESPESAS CORRENTES	2.535.000,00
PROJETOS	0,00	DESPESAS DE CAPITAL	3.465.000,00
OPERACOES ESPECIAIS	0,00		
PESSOAL E ENCARGOS	1.920.000,00	TOTAL GERAL	6.000.000,00



**PREFEITURA MUNICIPAL DE PAULO AFONSO**

AV APOLONIO SALES  
CENTRO  
C.N.P.J. : 14.217.327/0001-24

**Orçamento 2019**  
**Quadro de Detalhamento da Despesa**

**ÓRGÃO: 03.13.00 - SECRETARIA MUNICIPAL DE TURISMO, IND E COMERCIO**

**UNIDADE: 03.13.13 - SECRETARIA MUNICIPAL DE TURISMO, IND E COMERCIO**

**CLASSIFICAÇÃO PROGRAMÁTICA**

**CLASSIFICAÇÃO ECONÔMICA**

<b>22.122.011.8.010 - Manutenção das ações da Sec. Mun. de Turismo, Industria e Comercio</b>		<b>ID</b>	<b>GDR</b>	<b>FT</b>	<b>PF</b>	<b>DDR</b>
3.1.90.04.00	Contratação por Tempo Determinado	750.000,00	0	1	00	P 000
3.1.90.11.00	Vencimentos e Vantagens Fixas - Pessoal Civil	1.400.000,00	0	1	00	P 000
3.1.90.13.00	Obrigações Patronais	400.000,00	0	1	00	P 000
3.1.90.94.00	Indenizações e Restituições Trabalhistas	20.000,00	0	1	00	P 000
3.3.50.43.00	Subvenções Sociais	20.000,00	0	2	00	P 000
3.3.90.14.00	Diárias – Civil	10.000,00	0	1	00	P 000
3.3.90.30.00	Material de Consumo	20.000,00	0	1	00	P 000
3.3.90.33.00	Passagens e Despesas com Locomoção	5.000,00	0	1	00	P 000
3.3.90.35.00	Serviços de Consultoria	5.000,00	0	1	00	P 000
3.3.90.36.00	Outros Serviços de Terceiros - Pessoa Física	200.000,00	0	1	00	P 000
3.3.90.39.00	Outros Serviços de Terceiros - Pessoa Jurídica	500.000,00	0	1	00	P 000
3.3.90.92.00	Despesas de Exercícios Anteriores	50.000,00	0	1	00	P 000
4.4.90.51.00	Obras e Instalações	2.570.000,00	0	1	00	P 000
4.4.90.52.00	Equipamentos e Material Permanente	50.000,00	0	1	00	P 000
<b>Total R\$ 6.000.000,00</b>						

<b>TOTAIS DA UNIDADE</b>			
ATIVIDADES	6.000.000,00	DESPESAS CORRENTES	3.380.000,00
PROJETOS	0,00	DESPESAS DE CAPITAL	2.620.000,00
OPERACOES ESPECIAIS	0,00		
PESSOAL E ENCARGOS	2.570.000,00	TOTAL GERAL	6.000.000,00

<b>TOTAIS DO ÓRGÃO/SECRETARIA</b>			
ATIVIDADES	6.000.000,00	DESPESAS CORRENTES	3.380.000,00
PROJETOS	0,00	DESPESAS DE CAPITAL	2.620.000,00
OPERACOES ESPECIAIS	0,00		
PESSOAL E ENCARGOS	2.570.000,00	TOTAL GERAL	6.000.000,00



**PREFEITURA MUNICIPAL DE PAULO AFONSO**

AV APOLONIO SALES  
CENTRO  
C.N.P.J. : 14.217.327/0001-24

**Orçamento 2019**  
**Quadro de Detalhamento da Despesa**

**ÓRGÃO: 03.14.00 - PROCURADORIA GERAL DO MUNICÍPIO**

**UNIDADE: 03.14.14 - PROCURADORIA GERAL DO MUNICÍPIO**

**CLASSIFICAÇÃO PROGRAMÁTICA**

**CLASSIFICAÇÃO ECONÔMICA**

**04.122.011.4.218 - Gestão de serviços da procuradoria geral do município.**

			ID	GDR	FT	PF	DDR
3.1.90.04.00	Contratação por Tempo Determinado	100.000,00	0	1	00	P	000
3.1.90.11.00	Vencimentos e Vantagens Fixas - Pessoal Civil	300.000,00	0	1	00	P	000
3.1.90.13.00	Obrigações Patronais	100.000,00	0	1	00	P	000
3.1.90.94.00	Indenizações e Restituições Trabalhistas	20.000,00	0	1	00	P	000
3.3.90.14.00	Diárias - Civil	50.000,00	0	1	00	P	000
3.3.90.30.00	Material de Consumo	5.000,00	0	1	00	P	000
3.3.90.35.00	Serviços de Consultoria	603.000,00	0	1	00	P	000
3.3.90.36.00	Outros Serviços de Terceiros - Pessoa Física	1.000,00	0	1	00	P	000
3.3.90.39.00	Outros Serviços de Terceiros - Pessoa Jurídica	250.000,00	0	1	00	P	000
3.3.90.40.00	Serviços de Tecnologia da Informação e Comunicação - Pe	50.000,00	0	1	00	P	000
3.3.90.92.00	Despesas de Exercícios Anteriores	1.000,00	0	1	00	P	000
4.4.90.52.00	Equipamentos e Material Permanente	20.000,00	0	1	00	P	000
<b>Total R\$ 1.500.000,00</b>							

<b>TOTAIS DA UNIDADE</b>			
ATIVIDADES	1.500.000,00	DESPESAS CORRENTES	1.480.000,00
PROJETOS	0,00	DESPESAS DE CAPITAL	20.000,00
OPERACOES ESPECIAIS	0,00		
PESSOAL E ENCARGOS	520.000,00	TOTAL GERAL	1.500.000,00

<b>TOTAIS DO ÓRGÃO/SECRETARIA</b>			
ATIVIDADES	1.500.000,00	DESPESAS CORRENTES	1.480.000,00
PROJETOS	0,00	DESPESAS DE CAPITAL	20.000,00
OPERACOES ESPECIAIS	0,00		
PESSOAL E ENCARGOS	520.000,00	TOTAL GERAL	1.500.000,00



**PREFEITURA MUNICIPAL DE PAULO AFONSO**

AV APOLONIO SALES  
CENTRO  
C.N.P.J. : 14.217.327/0001-24

**Orçamento 2019**  
**Quadro de Detalhamento da Despesa**

**ÓRGÃO: 03.15.00 - SECRETARIA MUNICIPAL DA FAZENDA**

**UNIDADE: 03.15.15 - SECRETARIA MUNICIPAL DA FAZENDA**

**CLASSIFICAÇÃO PROGRAMÁTICA**

**CLASSIFICAÇÃO ECONÔMICA**

<b>04.122.010.1.106 - Implantação e coordenação do Prog. de modern. Tributária</b>			<b>ID</b>	<b>GDR</b>	<b>FT</b>	<b>PF</b>	<b>DDR</b>
3.3.90.36.00	Outros Serviços de Terceiros - Pessoa Física	1.000,00	0	1	00	P	000
3.3.90.39.00	Outros Serviços de Terceiros - Pessoa Jurídica	200.000,00	0	1	00	P	000
3.3.90.39.00	Outros Serviços de Terceiros - Pessoa Jurídica	1.000,00	0	2	42	P	027
3.3.90.40.00	Serviços de Tecnologia da Informação e Comunicação – Pe	1.000,00	0	1	00	P	000
3.3.90.92.00	Despesas de Exercícios Anteriores	1.000,00	0	1	00	P	000
		<b>Total R\$ 204.000,00</b>					

<b>04.123.011.8.015 - Gestão das ações da Fazenda</b>			<b>ID</b>	<b>GDR</b>	<b>FT</b>	<b>PF</b>	<b>DDR</b>
3.1.90.04.00	Contratação por Tempo Determinado	280.000,00	0	1	00	P	000
3.1.90.11.00	Vencimentos e Vantagens Fixas - Pessoal Civil	1.073.000,00	0	1	00	P	000
3.1.90.13.00	Obrigações Patronais	510.000,00	0	1	00	P	000
3.1.90.94.00	Indenizações e Restituições Trabalhistas	15.000,00	0	1	00	P	000
3.3.90.14.00	Diárias – Civil	55.000,00	0	1	00	P	000
3.3.90.30.00	Material de Consumo	10.000,00	0	1	00	P	001
3.3.90.30.00	Material de Consumo	1.000,00	0	2	42	P	027
3.3.90.33.00	Passagens e Despesas com Locomoção	10.000,00	0	1	00	P	000
3.3.90.35.00	Serviços de Consultoria	810.000,00	0	1	00	P	000
3.3.90.36.00	Outros Serviços de Terceiros - Pessoa Física	30.000,00	0	1	00	P	001
3.3.90.39.00	Outros Serviços de Terceiros - Pessoa Jurídica	350.000,00	0	1	00	P	000
3.3.90.39.00	Outros Serviços de Terceiros - Pessoa Jurídica	1.000,00	0	2	42	P	027
3.3.90.39.00	Outros Serviços de Terceiros - Pessoa Jurídica	900.000,00	0	1	92	P	254
3.3.90.47.00	Obrigações Tributárias e Contributivas	2.619.000,00	0	1	00	P	000
3.3.90.47.00	Obrigações Tributárias e Contributivas	97.000,00	0	2	42	P	027
3.3.90.93.00	Indenizações e Restituições	5.000,00	0	1	00	P	000
4.4.90.52.00	Equipamentos e Material Permanente	30.000,00	0	1	00	P	000
		<b>Total R\$ 6.796.000,00</b>					

<b>TOTAIS DA UNIDADE</b>			
ATIVIDADES	6.796.000,00	DESPESAS CORRENTES	6.970.000,00
PROJETOS	204.000,00	DESPESAS DE CAPITAL	30.000,00
OPERACOES ESPECIAIS	0,00		
PESSOAL E ENCARGOS	1.878.000,00	TOTAL GERAL	7.000.000,00

<b>TOTAIS DO ÓRGÃO/SECRETARIA</b>			
ATIVIDADES	6.796.000,00	DESPESAS CORRENTES	6.970.000,00
PROJETOS	204.000,00	DESPESAS DE CAPITAL	30.000,00
OPERACOES ESPECIAIS	0,00		
PESSOAL E ENCARGOS	1.878.000,00	TOTAL GERAL	7.000.000,00



**PREFEITURA MUNICIPAL DE PAULO AFONSO**

AV APOLONIO SALES  
CENTRO  
C.N.P.J. : 14.217.327/0001-24

**Orçamento 2019**  
**Quadro de Detalhamento da Despesa**

**ÓRGÃO: 03.16.00 - SEC. MUNICIPAL DE CULTURA E ESPORTE**

**UNIDADE: 03.16.16 - SEC. MUNICIPAL DE CULTURA E ESPORTE**

**CLASSIFICAÇÃO PROGRAMÁTICA**

**CLASSIFICAÇÃO ECONÔMICA**

<b>13.392.009.8.011 - Gestão do Calendário de Eventos Comemorativos, Culturais e Esportivos</b>		ID	GDR	FT	PF	DDR
3.3.90.39.00	Outros Serviços de Terceiros - Pessoa Jurídica	3.759.000,00	8	2	00	P 000
3.3.90.39.00	Outros Serviços de Terceiros - Pessoa Jurídica	297.000,00	8	2	10	P 010
<b>Total R\$ 4.056.000,00</b>						

<b>04.122.011.8.012 - Gestão das ações da Secretaria de Cultura e Esporte</b>		ID	GDR	FT	PF	DDR
3.1.90.04.00	Contratação por Tempo Determinado	180.000,00	0	1	00	P 000
3.1.90.11.00	Vencimentos e Vantagens Fixas - Pessoal Civil	650.000,00	0	1	00	P 000
3.1.90.13.00	Obrigações Patronais	180.000,00	0	1	00	P 000
3.1.90.94.00	Indenizações e Restituições Trabalhistas	2.000,00	0	1	00	P 000
3.3.50.43.00	Subvenções Sociais	1.000,00	0	1	00	P 000
3.3.90.10.00	Outros Benefícios de Natureza Social	1.000,00	0	1	00	P 000
3.3.90.14.00	Diárias - Civil	5.000,00	0	1	00	P 000
3.3.90.30.00	Material de Consumo	10.000,00	0	1	00	P 000
3.3.90.33.00	Passagens e Despesas com Locomoção	100.000,00	0	1	00	P 000
3.3.90.36.00	Outros Serviços de Terceiros - Pessoa Física	1.000,00	0	1	00	P 000
3.3.90.39.00	Outros Serviços de Terceiros - Pessoa Jurídica	350.000,00	0	1	00	P 000
3.3.90.39.00	Outros Serviços de Terceiros - Pessoa Jurídica	3.000,00	8	2	10	P 001
3.3.90.39.00	Outros Serviços de Terceiros - Pessoa Jurídica	200.000,00	9	2	24	P 188
3.3.90.39.00	Outros Serviços de Terceiros - Pessoa Jurídica	50.000,00	0	2	42	P 027
3.3.90.92.00	Despesas de Exercícios Anteriores	10.000,00	0	1	00	P 000
3.3.90.93.00	Indenizações e Restituições	1.000,00	0	1	00	P 000
4.4.90.52.00	Equipamentos e Material Permanente	200.000,00	0	1	00	P 000
<b>Total R\$ 1.944.000,00</b>						

<b>TOTAIS DA UNIDADE</b>			
ATIVIDADES	6.000.000,00	DESPESAS CORRENTES	5.800.000,00
PROJETOS	0,00	DESPESAS DE CAPITAL	200.000,00
OPERACOES ESPECIAIS	0,00		
PESSOAL E ENCARGOS	1.012.000,00	TOTAL GERAL	6.000.000,00

<b>TOTAIS DO ÓRGÃO/SECRETARIA</b>			
ATIVIDADES	6.000.000,00	DESPESAS CORRENTES	5.800.000,00
PROJETOS	0,00	DESPESAS DE CAPITAL	200.000,00
OPERACOES ESPECIAIS	0,00		
PESSOAL E ENCARGOS	1.012.000,00	TOTAL GERAL	6.000.000,00



**PREFEITURA MUNICIPAL DE PAULO AFONSO**

AV APOLONIO SALES  
CENTRO  
C.N.P.J. : 14.217.327/0001-24

**Orçamento 2019**  
**Quadro de Detalhamento da Despesa**

**ÓRGÃO: 03.88.00 - ENCARGOS GERAIS DO MUNICÍPIO**

**UNIDADE: 03.88.88 - ENCARGOS GERAIS DO MUNICÍPIO**

**CLASSIFICAÇÃO PROGRAMÁTICA**

**CLASSIFICAÇÃO ECONÔMICA**

**28.846.888.8.888 - ENCARGOS GERAIS DO MUNICÍPIO**

			ID	GDR	FT	PF	DDR
3.1.90.91.00	Sentenças Judiciais	1.000,00	0	1	00	P	000
3.1.90.94.00	Indenizações e Restituições Trabalhistas	1.000,00	0	1	00	P	000
3.2.90.21.00	Juros sobre a Dívida por Contrato	1.000,00	0	1	00	P	000
3.2.90.22.00	Outros Encargos sobre a Dívida por Contrato	1.000,00	0	1	00	P	000
3.3.20.93.00	Indenizações e Restituições	288.000,00	0	1	24	P	188
3.3.30.93.00	Indenizações e Restituições	1.000,00	0	1	24	P	188
3.3.90.39.00	Outros Serviços de Terceiros - Pessoa Jurídica	1.000,00	9	2	24	P	188
3.3.90.47.00	Obrigações Tributárias e Contributivas	1.000,00	0	1	00	P	000
3.3.90.91.00	Sentenças Judiciais	1.185.700,00	0	1	00	P	000
3.3.90.92.00	Despesas de Exercícios Anteriores	1.000,00	0	1	00	P	000
3.3.90.93.00	Indenizações e Restituições	50.000,00	0	1	00	P	001
4.4.90.93.00	Indenizações e Restituições	1.000,00	0	1	00	P	000
4.6.90.71.00	Principal da Dívida Contratual Resgatado	1.500.000,00	0	1	00	P	000
4.6.90.91.00	Sentenças Judiciais	1.000,00	0	1	00	P	000

**Total R\$ 3.033.700,00**

<b>TOTAIS DA UNIDADE</b>			
ATIVIDADES	3.033.700,00	DESPESAS CORRENTES	1.531.700,00
PROJETOS	0,00	DESPESAS DE CAPITAL	1.502.000,00
OPERACOES ESPECIAIS	0,00		
PESSOAL E ENCARGOS	2.000,00	TOTAL GERAL	3.033.700,00

<b>TOTAIS DO ÓRGÃO/SECRETARIA</b>			
ATIVIDADES	3.033.700,00	DESPESAS CORRENTES	1.531.700,00
PROJETOS	0,00	DESPESAS DE CAPITAL	1.502.000,00
OPERACOES ESPECIAIS	0,00		
PESSOAL E ENCARGOS	2.000,00	TOTAL GERAL	3.033.700,00



**PREFEITURA MUNICIPAL DE PAULO AFONSO**

AV APOLONIO SALES  
CENTRO  
C.N.P.J. : 14.217.327/0001-24

**Orçamento 2019**  
**Quadro de Detalhamento da Despesa**

<b>ÓRGÃO: 03.99.00 - RESERVA DE CONTINGÊNCIA</b>
<b>UNIDADE: 03.99.99 - RESERVA DE CONTINGÊNCIA</b>
<b>CLASSIFICAÇÃO PROGRAMÁTICA</b>
<b>CLASSIFICAÇÃO ECONÔMICA</b>

**99.999.999.9.999 - RESERVA DE CONTINGENCIA** **ID GDR FT PF DDR**  
 9.9.99.99.99 Reserva de Contingência 1.000.000,00 0 1 00 P 000  
**Total R\$ 1.000.000,00**

<b>TOTAIS DA UNIDADE</b>			
ATIVIDADES	0,00	DESPESAS CORRENTES	0,00
PROJETOS	1.000.000,00	DESPESAS DE CAPITAL	0,00
OPERACOES ESPECIAIS	0,00		
PESSOAL E ENCARGOS	0,00	<b>TOTAL GERAL</b>	<b>1.000.000,00</b>

<b>TOTAIS DO ÓRGÃO/SECRETARIA</b>			
ATIVIDADES	0,00	DESPESAS CORRENTES	0,00
PROJETOS	1.000.000,00	DESPESAS DE CAPITAL	0,00
OPERACOES ESPECIAIS	0,00		
PESSOAL E ENCARGOS	0,00	<b>TOTAL GERAL</b>	<b>1.000.000,00</b>

<b>TOTAIS DO ORÇAMENTO</b>			
ATIVIDADES	306.092.000,00	DESPESAS CORRENTES	293.953.000,00
PROJETOS	33.908.000,00	DESPESAS DE CAPITAL	45.047.000,00
OPERACOES ESPECIAIS	0,00		
PESSOAL E ENCARGOS	169.290.000,00	<b>TOTAL GERAL</b>	<b>340.000.000,00</b>



## Prefeitura Municipal de Paulo Afonso Estado da Bahia

### ANEXO II – DESPESA FIXADA POR ÓRGÃO

DISCRIMINAÇÃO	FISCAL	SEGURIDADE	TOTAL
CAMARA MUNICIPAL	12.358.000,00		12.358.000,00
GABINETE DO PREFEITO	6.000.000,00		6.000.000,00
SECRETARIA MUNICIPAL DE SAÚDE		95.155.850,00	95.155.850,00
CONTROLADORIA DO MUNICÍPIO	800.000,00		800.000,00
SEC. MUNICIPAL DE PLANEJAMENTO	1.000.000,00		1.000.000,00
SEC. MUNICIPAL DE ADMINISTRAÇÃO	13.000.000,00		13.000.000,00
SEC. MUNICIPAL DE EDUCAÇÃO	94.510.450,00		94.510.450,00
SEC. MUN. DE INFRA-ESTRUTURA	33.897.000,00		33.897.000,00
SEC. MUNICIPAL DE MEIO AMBIENTE	21.245.000,00		21.245.000,00
SEC. MUNICIPAL DE AGRICULTURA E AQUICULTURA	9.500.000,00		9.500.000,00
SECRETARIA MUNICIPAL DE DESENVOLVIMENTO SOCIAL		22.000.000,00	22.000.000,00
ADMINISTRAÇÃO DO BTN	6.000.000,00		6.000.000,00
SECRETARIA MUNICIPAL DE TURISMO, IND E COMERCIO	6.000.000,00		6.000.000,00
PROCURADORIA GERAL DO MUNICÍPIO	1.500.000,00		1.500.000,00
SECRETARIA MUNICIPAL DA FAZENDA	7.000.000,00		7.000.000,00
SEC. MUNICIPAL DE CULTURA E ESPORTE	6.000.000,00		6.000.000,00
<b>SUBTOTAL (1)</b>	<b>218.810.450,00</b>	<b>117.155.850,00</b>	<b>335.966.300,00</b>
ENCARGOS GERAIS DO MUNICÍPIO	3.033.700,00		3.033.700,00
RESERVA DE CONTINGÊNCIA	1.000.000,00		1.000.000,00
<b>SUBTOTAL 2</b>	<b>4.033.700,00</b>	<b>0</b>	<b>4.033.700,00</b>
<b>TOTAL GERAL</b>	<b>222.844.150,00</b>	<b>117.155.850,00</b>	<b>340.000.000,00</b>



Prefeitura Municipal de Paulo Afonso  
Estado da Bahia

**ANEXO III – DESPESA FIXADA POR FUNÇÃO**

<b>DISCRIMINAÇÃO</b>	<b>FISCAL</b>	<b>SEGURIDADE</b>	<b>TOTAL</b>
LEGISLATIVA	12.358.000,00		12.358.000,00
ADMINISTRAÇÃO	42.645.000,00		42.645.000,00
ASSISTÊNCIA SOCIAL		22.000.000,00	22.000.000,00
SAÚDE		95.155.850,00	95.155.850,00
EDUCAÇÃO	94.510.450,00		94.510.450,00
CULTURA	4.056.000,00		4.056.000,00
URBANISMO	43.831.000,00		43.831.000,00
SANEAMENTO	985.000,00		985.000,00
GESTÃO AMBIENTAL	4.070.000,00		4.070.000,00
AGRICULTURA	9.500.000,00		9.500.000,00
INDÚSTRIA	6.000.000,00		6.000.000,00
TRANSPORTE	855.000,00		855.000,00
<b>SUBTOTAL 1</b>	<b>218.810.450,00</b>	<b>117.155.850,00</b>	<b>335.966.300,00</b>
ENCARGOS ESPECIAIS	3.033.700,00		3.033.700,00
RESERVA DE CONTINGÊNCIA	1.000.000,00		1.000.000,00
<b>SUBTOTAL 2</b>	<b>4.033.700,00</b>	<b>0</b>	<b>4.033.700,00</b>
<b>TOTAL GERAL</b>	<b>222.844.150,00</b>	<b>117.155.850,00</b>	<b>340.000.000,00</b>

GABINETE DO PREFEITO EM EXERCÍCIO, PREFEITURA MUNICIPAL DE PAULO AFONSO, em 27 de dezembro de 2018.

Luiz Barbosa de Deus  
*Prefeito Municipal*



**PREFEITURA MUNICIPAL DE PAULO AFONSO**

Estado da Bahia

Pág.:1

**DECRETO N.º 2712 de 27 de Dezembro de 2018**

**"Dispõe sobre a abertura de Crédito  
Suplementar autorizado pela Lei 1375".**

O Prefeito Municipal de PAULO AFONSO, no uso das atribuições que lhe são conferidas por Lei,

**DECRETA**

**ARTIGO 1.º:** Fica aberto no Orçamento do Município um Crédito Adicional Suplementar no valor de R\$ 10.000,00 (dez mil reais), destinado a atender as seguintes despesas:

<b>Órgão</b>	- 030700 - SECRETARIA DE EDUCACAO		
Unidade	- 030707 - SECRETARIA DE EDUCAÇÃO		
Func.Programatica	- 12.361.011.2295	Ficha : 33	
Natureza Despesa	- 33903900 - Outros Serviços de Terceiros - Pessoa Jurídica	R\$:	10.000,00
Fonte	- 001 - Receita de Impostos e Transf. de Impostos - EDUCAÇÃO 25%		
<b>TOTAL DAS SUPLEMENTAÇÕES.</b>			<b>10.000,00</b>

**ARTIGO 2.º:** Para dar cobertura ao Crédito Autorizado no artigo anterior, serão anuladas em igual importância as seguintes dotações:

<b>Órgão</b>	- 030700 - SECRETARIA DE EDUCACAO		
Unidade	- 030707 - SECRETARIA DE EDUCAÇÃO		
Func.Programatica	- 12.361.011.2295	Ficha : 23	
Natureza Despesa	- 33903000 - Material de Consumo	R\$:	10.000,00
Fonte	- 001 - Receita de Impostos e Transf. de Impostos - EDUCAÇÃO 25%		
<b>TOTAL DAS ANULAÇÕES.</b>			<b>10.000,00</b>

**ARTIGO 3.º:** Este Decreto entrará em vigor na data de sua publicação, revogadas as disposições em contrário.

**PAULO AFONSO-BA, 27 de Dezembro de 2018**

**LUIZ BARBOSA DE DEUS**  
Prefeito Municipal



PREFEITURA MUNICIPAL DE PAULO AFONSO  
ESTADO DA BAHIA

GABINETE DO PREFEITO

**PORTARIA Nº 859/2018**

O PREFEITO DO MUNICÍPIO DE PAULO AFONSO, Estado da Bahia, no uso das atribuições que lhes são conferidas pela Lei Orgânica do Município e Lei Municipal nº 1.364/2017, art. 6º:

**R E S O L V E:**

Art.1º - Conceder a partir do dia **02 de janeiro de 2019**, nos termos do que dispõe o Estatuto do Servidor Público, a Servidora **ADRIANA BRAZ DE SIQUEIRA, AUXILIAR DE SERVIÇOS GERAIS**, Matrícula 003066/1, portadora do CPF **827.992.025-00**, lotada na **SECRETARIA MUNICIPAL DE EDUCAÇÃO, LICENÇA PRÊMIO** de **03 (três) meses**, conforme Processo Nº 6028/2018.

Art.2º - Esta Portaria entra em vigor na data de sua assinatura.

Art.3º - Revogam-se as disposições em contrário.

Registre-se

Publique-se

Gabinete do Prefeito, 20 de dezembro de 2018.

LUIZ BARBOSA DE DEUS  
Prefeito

CINTIA ROSENA SANTANA DE DEUS  
Secretária Chefe de Gabinete

/MCCSM

Publicado Nesta data mediante  
afixação de cópia na portaria  
desta PREFEITURA  
20/12/18  
Gabinete do Prefeito  
*Concedido*



PREFEITURA MUNICIPAL DE PAULO AFONSO  
ESTADO DA BAHIA

GABINETE DO PREFEITO

**PORTARIA Nº 860/2018**

O PREFEITO DO MUNICÍPIO DE PAULO AFONSO, Estado da Bahia, no uso das atribuições que lhes são conferidas pela Lei Orgânica do Município e pela Lei Municipal nº 1364/2017:

**R E S O L V E:**

Art.1º - Conceder a partir do dia **02 de janeiro de 2019**, nos termos do que dispõe o Estatuto do Servidor Público, a Servidora **MARIA DE FÁTIMA DOS SANTOS, AGENTE ADMINISTRATIVO**, CPF 510.725.995-20, Matrícula 001972/1, lotada na **SECRETARIA MUNICIPAL DE ADMINISTRAÇÃO**, **LICENÇA PRÊMIO** de **03(três) meses**, conforme Processo Nº 6729/2018.

Art.2º - Esta Portaria entra em vigor na data de sua assinatura.

Art.3º - Revogam-se as disposições em contrário.

Registre-se


Publique-se

Gabinete do Prefeito, 20 de dezembro 2018.

  
LUIZ BARBOSA DE DEUS  
Prefeito

  
CINTIA ROSENA SANTANA DE DEUS  
Secretária Chefe de Gabinete

/MCCSM

Publicado Nesta data mediante  
afixação de cópia na portaria  
desta PREFEITURA  
20/12/18  
Gabinete do Prefeito  


**PREFEITURA MUNICIPAL DE PAULO AFONSO/BA**

**CNPJ 14.217.327/0001-24**

**AVISO DE LICITAÇÃO**

**PP n. 084/18** - Objeto: Aquisição de Materiais a serem utilizados na implantação do curso profissionalizante de Marcenaria Básica - Data: 11/01/19 – às 11:00 hs.

**Os interessados poderão obter informações no Setor de Licitações de segunda a sexta das 07:00 às 13:00 horas ou pelo site endereço eletrônico: [www.pauloafonso.ba.gov.br](http://www.pauloafonso.ba.gov.br).**

**Informações complementares poderão ser obtidas pelos interessados no Setor de Licitações ou pelo Fone (75) 3281-3011 (Ramais 211/270/224/238). Ítalo Davi Aragão Barbosa - (Pregoeiro).**

**PREFEITURA MUNICIPAL DE PAULO AFONSO/BA**

**CNPJ 14.217.327/0001-24**

**AVISO DE LICITAÇÃO**

**PP n. 0273/18** - Objeto: Aquisição de Medicamentos (Oxigênio Medicinal e Ar Comprimido Medicinal) - Data: 14/01/19 – às 08:00 hs.

**Os interessados poderão obter informações no Setor de Licitações de segunda a sexta das 07:00 às 13:00 horas ou pelo site endereço eletrônico: [www.pauloafonso.ba.gov.br](http://www.pauloafonso.ba.gov.br).**

**Informações complementares poderão ser obtidas pelos interessados no Setor de Licitações ou pelo Fone (75) 3281-3011 (Ramais 211/270/224/238). Ítalo Davi Aragão Barbosa - (Pregoeiro).**

**PREFEITURA MUNICIPAL DE PAULO AFONSO/BA**

**CNPJ 14.217.327/0001-24**

**RETIFICAÇÃO**

**Referente Diário Oficial nº 2783 do dia 26/12/2018 – RESULTADO PREGÃO PRESENCIAL  
PP N.250/18 - REABERTURA: onde se lê: Ricelli Catuscia Barbosa de Oliveira  
Pereira 04478962537 leia-se: R Catuscia Barbosa de Oliveira.**

**PREFEITURA MUNICIPAL DE PAULO AFONSO  
ESTADO DA BAHIA**

**ATO DE DECLARAÇÃO DE INEXIGIBILIDADE DE LICITAÇÃO**

**Inexigibilidade de Licitação - nº 155/2018  
Processo Administrativo – nº 3896/2018**

Declaro, nos termos do Art. 25, inciso II, da Lei nº 8.666/93 e suas alterações, a **INEXIGIBILIDADE DE LICITAÇÃO** considerando a orientação exposta no Parecer Jurídico pertencente aos autos.

OBJETO:	CONTRATAÇÃO DE PROFISSIONAL PARA SEMINÁRIO E ELABORAÇÃO DE PMJA.
EMPRESA:	GEORGE LUIS BONIFACIO DE SOUSA
CNPJ / CPF:	596.495.774-91
VALOR (R\$):	5.864,00
ELEMENTO DA DESPESA:	33903600
FONTE DE RECURSO:	000

Face ao disposto no art. 26, da Lei 8.666/93, submeto o Ato à autoridade superior para **RATIFICAÇÃO** e devida publicidade.

Paulo Afonso, 14 de Dezembro de 2018.

  
ANA CLARA MOREIRA DA SILVA  
Secretario Municipal de Desenvolvimento Social

**RATIFICAÇÃO DO ATO DE DECLARAÇÃO DE INEXIGIBILIDADE DE LICITAÇÃO**

Ratifico, nos termos do Art. 26, da Lei 8.666 de 21 de junho de 1993 com suas alterações, o Ato de Declaração de Inexigibilidade proferido pelo Sr (a). ANA CLARA MOREIRA DA SILVA, **Secretária Municipal de Desenvolvimento Social**, nos autos do Processo de Inexigibilidade de Licitação nº 155/2018 e Processo Administrativo nº 3896/2018, fundamentado no art. 25 inciso II da Lei 8666/93 e suas alterações

Paulo Afonso, 14 de Dezembro de 2018.

  
LUIZ BARBOSA DE DEUS  
Prefeito Municipal



Prefeitura de Paulo Afonso

## RENOVAÇÃO DE LICENÇA AMBIENTAL DE OPERAÇÃO

Secretaria  
Municipal  
Meio Ambiente

CONSELHO MUNICIPAL DE MEIO AMBIENTE  
RESOLUÇÃO CMMA nº 01/2018 - D.O.M.: 01/03/2018  
LICENÇA AMBIENTAL Nº 01/2018

SUPERINTENDÊNCIA DE MEIO AMBIENTE  
VALIDADE: 01 DE MARÇO DE 2023  
PROCESSO PMPA Nº 1609/2016

### Empreendedor

Razão Social: NETUNO INTERNACIONAL S/A

Atividade Principal: Fabricação de conservas de peixes, crustáceos e moluscos.

Endereço: Lago da PA-IV, s/nº, Bairro Tancredo Neves I, CEP: 48.609-999, Município de Paulo Afonso/BA

CNPJ nº: 05.513.384/0013-01


### Empreendimento


Objeto da Licença Ambiental: Beneficiamento de carnes.

Endereço: Lago da PA-IV, s/nº, Bairro Tancredo Neves I, CEP: 48.609-999, Município de Paulo Afonso/BA

Capacidade: 30 toneladas de produto/dia.


  
Igor Matos Montalvão  
Procuradoria Geral do Município

  
Manoel Souza dos Santos  
Secretaria de Meio Ambiente

  
Joselando Lacerda Rosa  
Superintendência de Meio Ambiente

Paulo Afonso, 01 de Março de 2018

Pag. 01/02

  
Luiz Barbosa de Deus  
Prefeito Municipal



Prefeitura de Paulo Afonso

## RENOVAÇÃO DE LICENÇA AMBIENTAL DE OPERAÇÃO

Secretaria  
Municipal  
Meio Ambiente

Conselho Municipal de Meio Ambiente

RESOLUÇÃO CMMA nº 01/2018 - D.O.M.: 01/03/2018

Superintendência de Meio Ambiente

VALIDADE: 01 de Março de 2023

Processo PMPA nº 1609/2016

### Condicionantes:

- I. Realizar e/ou apoiar SEMESTRALMENTE ações, campanhas ou projetos de Educação Ambiental com a participação da comunidade que circunda o empreendimento, bem como com os seus colaboradores, conforme Lei Federal no 9.795/1999, Resolução CONAMA nº 307/2002 e nº 422/2010. As ações deverão ser informadas a Secretaria Municipal de Meio Ambiente – SEMA e ao Conselho Municipal de Meio Ambiente - CMMA, com antecedência de 30 dias da realização do evento, bem como comprovar a execução por meio de registros fotográficos;
- II. ENCAMINHAR A SMA E AO CMMA, A CADA 90 (NOVENTA) DIAS, O RELATÓRIO DO VOLUME DE RESÍDUOS SÓLIDOS GERADOS NA OPERAÇÃO DO EMPREENDIMENTO, acompanhado da devida Anotação de Responsabilidade Técnica – ART. O documento deverá discriminar o tipo do resíduo gerado, classificação, acondicionamento, armazenamento, transporte e destinação final, COMPROVANDO-O, tomando como base legal a Lei Federal nº 12.305/2010 e a Resolução CONAMA nº 307/2002, devendo ser assinado pelo órgão receptor do resíduo, com a partir da publicação desta;
- III. APRESENTAR A SMA E AO CMMA, A CADA 90 DIAS, AS ANÁLISES FÍSICAS, QUÍMICA E BIOLÓGICA DOS EFLUENTES dos seguintes pontos, conforme Resolução CONAMA nº 430 de 13 de maio de 2011 que Dispõe sobre as condições e padrões de lançamento de efluentes complementam e alteram a Resolução nº 357, de 17 de março de 2005, do Conselho Nacional do Meio Ambiente: Na captação da água - Demanda Bioquímica de Oxigênio – DBO e Demanda Química de Oxigênio – DQO, pH, Temperatura, oxigênio dissolvido – OD; Na entrada da Estação de Tratamento de Efluente - Demanda Bioquímica de Oxigênio – DBO e Demanda Química de Oxigênio – DQO, Oleo&Graxas, Nitrogênio, Fósforo, sólidos suspensos totais, sólidos sedimentáveis, pH, Temperatura, oxigênio dissolvido - OD, coliformes fecais, coliformes totais; Na Saída do Tratamento do Efluente - Demanda Bioquímica de Oxigênio – DBO e Demanda Química de Oxigênio – DQO, Oleo&Graxas, Nitrogênio, Fósforo, sólidos suspensos totais, sólidos sedimentáveis, pH, Temperatura, oxigênio dissolvido - OD, coliformes fecais, coliformes totais; Na zona após mistura do efluente tratado com o corpo receptor, com os seguintes parâmetros: Demanda Bioquímica de Oxigênio – DBO e Demanda Química de Oxigênio – DQO, Oleo&Graxas, Nitrogênio, Fósforo, sólidos suspensos totais, sólidos suspensos, pH, Temperatura, oxigênio dissolvido - OD, coliformes fecais, coliformes totais;
- IV. APRESENTAR A SMA E AO CMMA, A CADA 90 DIAS, a comprovação do consumo de lenha no processo produtivo da Caldeira;
- V. Recomendação: Requerer a Renovação de Licença Ambiental de Operação, no prazo de 120 (cento e vinte) dias antes da Data de Validade desta Licença.

Paulo Afonso, 01 de Março de 2018

Paq. 02/02

**PREFEITURA MUNICIPAL DE PAULO AFONSO/BA**

**CNPJ 14.217.327/0001-24**

**RESULTADO DE JULGAMENTO - CP Nº 011/2018**

A COMISSÃO PERMANENTE DE LICITAÇÃO COMUNICA AOS INTERESSADOS QUE, APÓS PARECER TÉCNICO DO SETOR DE ENGENHARIA, DECIDIU ADJUDICAR OS SERVIÇOS CP Nº 011/2018, REFERENTE À CONTRATAÇÃO DE EMPRESA ESPECIALIZADA EM CONSTRUÇÃO CIVIL PARA EXECUTAR SERVIÇO DE CONSTRUÇÃO DE 01 (UMA) CRECHE, MODELO FNDE – PROINFÂNCIA – TIPO 1, OPÇÃO 220V, COM SAPATAS, NO MUNICÍPIO DE PAULO AFONSO-BA, À EMPRESA FS CONSTRUÇÕES E ENGENHARIA LTDA – R\$ 1.869.795,98 (UM MILHÃO, OITOCENTOS E SESENTA E NOVE MIL, SETECENTOS E NOVENTA E CINCO REAIS E NOVENTA E OITO CENTAVOS). FACE AO EXPOSTO, FICA ABERTO O PRAZO DE RECURSO DE 05 (CINCO) DIAS ÚTEIS A PARTIR DESTA DATA. PAULO REZENDE MERGULHÃO - (PRESIDENTE DA COMISSÃO).

**PREFEITURA MUNICIPAL DE PAULO AFONSO/BA**

**CNPJ 14.217.327/0001-24**

**EXTRATO DE CONTRATO**

**CT. n. 0715/18** - Proc. Adm.n. 2462/2018 – Pregão Presencial n. 0247/18 – Objeto: aquisição de materiais de expediente e a contratação de empresa especializada para execução de serviços gráficos (confecção de blocos e envelopes) – Contratada: Comercial Moura Ferragens Ltda - ME – Valor Global : R\$ 14.969,50 - Prazo de entrega: 06 (seis) meses - Data: 03/12/18 – (SESAU).

**PREFEITURA MUNICIPAL DE PAULO AFONSO/BA**

**CNPJ 14.217.327/0001-24**

**EXTRATO DE CONTRATO**

**CT. n. 0719/18** - Proc. Adm.n. 2967/2018 – Pregão Presencial n. 0245/18 – Objeto: aquisição de Equipamentos de Proteção Individual para Equipe de Operação e Manutenção da Perfuratriz que Atende a Secretaria de Agricultura e Aquicultura no uso de suas atribuições – Contratada: Maria José Amorim Batista-ME – Valor Global : R\$ 15.032,00 - O prazo de entrega de entrega do(s) material(s) será imediato - Data: 03/12/18 – (SEAA).

**PREFEITURA MUNICIPAL DE PAULO AFONSO/BA**

**CNPJ 14.217.327/0001-24**

**EXTRATO DE CONTRATO**

**CT. n. 0728/18** - Proc. Adm.n. 3150/2018 – Pregão Presencial n. 0253/18 – Objeto: aquisição de peças especificadas na planilha anexa, no que se refere á manutenção preventiva e corretiva, para atender a máquina Retroescadeira RK 406-B RANDON – Contratada: Pedro Guipson Ferreira de Lima - ME – Valor Global : R\$ 33.226,00 - Prazo de entrega: 12 (doze) meses - Data: 07/12/18 – (SEMA).

**PREFEITURA MUNICIPAL DE PAULO AFONSO/BA**

**CNPJ 14.217.327/0001-24**

**EXTRATO DE CONTRATO**

**CT. n. 0738/18** - Proc. Adm.n. 3896/2018 – Inexigibilidade n. 0155/18 – Objeto: profissional especializado na área das Políticas Públicas do Sistema de Garantia de Direitos Humanos de Criança e Adolescente, para ministrar palestra no Seminário com exposição do Tema Políticas da Criança e do Adolescente – Desafios e Planejamento Estratégico, como também assessoria técnica na elaboração do Plano Municipal dos Direitos da Infância e do Adolescente – PMIA – Contratado: George Luis Bonifacio de Sousa – Preço Global : R\$ 5.864,00 - Vigência: 02 (dois) meses - Data: 14/12/18 – (SEDES).